

Erledigt

Bleibt hängen beim Applelogo

Beitrag von „ottto123“ vom 31. Dezember 2012, 17:12

Hey,

Ich wollte Mac OS X Snow Leopard installieren jetzt hängt das ganze immer beim Applelogo. Der Kreis dreht sich zwar noch aber es passiert nichts. Ich warte nun schon seit 8 Minuten.

MfG,
Chris

Beitrag von „“ vom 31. Dezember 2012, 17:13

Ok und womit hast du installiert.....?

Beitrag von „ottto123“ vom 31. Dezember 2012, 17:18

Bis jetzt habe ich noch nichts installiert. Ich habe SL einfach per iBoot gestartet um es zu installieren.

Beitrag von „“ vom 31. Dezember 2012, 17:20

OK dann versuche es doch mal mit EmpireEfi Boot CD,

Beitrag von „DoeJohn“ vom 31. Dezember 2012, 17:33

Nachdem du von der Boot-CD auf die Snow Leopard DVD gewechselt hast, gebe mal -v (Verbose Mode) ein, dann kannst du sehen, wo er stehen bleibt und kannst uns das Bild hier reinstellen!

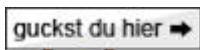
Beitrag von „otto123“ vom 31. Dezember 2012, 17:53

EmpireEfi Bootloader funktioniert leider nicht, da kommt nur ein schwarzes Bild.

Das hier erscheint wenn ich -v mache:

Beitrag von „Frankylan“ vom 31. Dezember 2012, 17:57

Probier mal diese Boot CD



[Asus Sabertooth P67 Rev. 3](#)

ist auch ein Asus Board und hat bei mir auch funktioniert.

Beitrag von „otto123“ vom 1. Januar 2013, 12:45

Ich habe es jetzt mit diesem Bootloader probiert aber passiert das gleiche wie bei den anderen.

Beitrag von „Goron“ vom 1. Januar 2013, 12:53

Frohes Neues!

... und wenn du jetzt nochmal mit -v bootest, wette ich, dass da steht: Still waiting for root device 😊

Platten als AHCI eingestellt? Mit -f -v versucht? Dem fehlt der Treiber für deinen Controller ...

Goron

Beitrag von „otto123“ vom 1. Januar 2013, 13:06


Danke, wünsch ich dir auch

AHCI ist im Bios eingestellt und wenn ich -f -v in die Konsole eingebe kommt wieder das:

Beitrag von „DoeJohn“ vom 1. Januar 2013, 13:28

Welche SATA-Anschlüsse auf deinem Board nutzt du? Die 2 grauen oder welche von den 4 blauen? Die 2 grauen sind die SATA 6Gb/s Ports! Die Festplatte und das DVD Laufwerk gehören an die blauen Ports!

Beitrag von „otto123“ vom 1. Januar 2013, 16:35

Ein Wunder ist geschehen!
Es hat endlich geklappt 

Beitrag von „“ vom 1. Januar 2013, 16:37

Schön dann kläre uns mal auf.


Beitrag von „otto123“ vom 1. Januar 2013, 16:45

Ich habe einfach die Snow Leopard CD auf einen USB Stick gepackt.
Das wars schon ...

Beitrag von „Dr. Ukeman“ vom 1. Januar 2013, 16:46

Wie hast du das gemacht?

Beitrag von „Goron“ vom 1. Januar 2013, 16:51

??? Nuja, dann würde ich dir Folgendes empfehlen:
<http://www.wissenswertes.at/index.php?id=volkshochschule-edv> 

Nee, im Ernst:

Bei einer USB Tastatur könntest du mal versuchen, Chamäleon den USBBusFix unter zu jubeln (USBBusFix=Yes).

Ich hatte mit dem Sabertooth ein ähnliches Phänomen:

KEINERLEI USB Funktion nach Update auf Lion 10.7.4 und .5. Ich habe nicht den Hauch einer Ahnung, was das Verursacht hat, es hat sich quasi "in Luft aufgelöst": ich musste das System einfach mehrfach (5-7 mal) neu starten mit "-f", irgendwann hat es einfach funktioniert seitdem keine Probleme mehr

Goron