

Ghostbuster Symbol nach Update aud Ventura

Beitrag von „GameBoy“ vom 18. November 2022, 12:00

Als ich ds Update machen wollte ging alles so wie ich es kannte und dann plötzlich kamm das Ghostbusters Logo

Anbei habe ich noch meine EFI hinterlegt

Beitrag von „Bob-Schmu“ vom 18. November 2022, 12:10

Erst mal musst du OC aktualisieren.

Beitrag von „GameBoy“ vom 18. November 2022, 12:11

Wei meinst du OC aktualisieren. Habe seit langem nicht mehr an dem Hackintosh gemacht

Beitrag von „Nightflyer“ vom 18. November 2022, 12:16

Open Core auf den neuesten Stand bringen. Aktuell ist OC 0.8.6

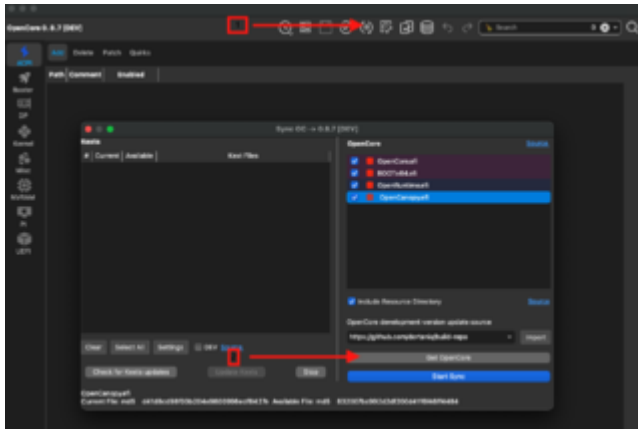
Geht am einfachsten mit OCAT <https://github.com/ic005k/OCAuxiliaryTools>

Beitrag von „GameBoy“ vom 18. November 2022, 12:38

Habe es heraus gefunden aber bei mir zeigt es nur die 0.7.8 an

Beitrag von „Nightflyer“ vom 18. November 2022, 12:58

Schau mal hier

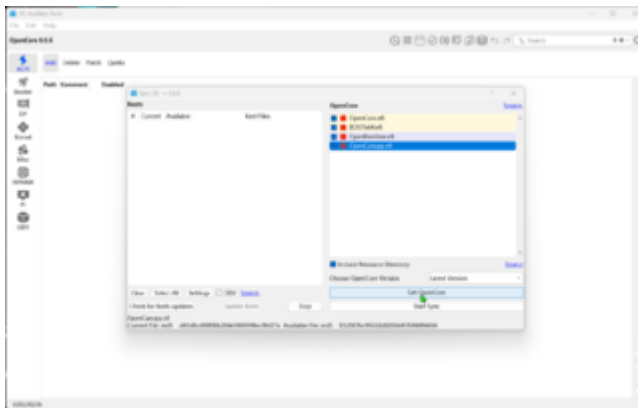
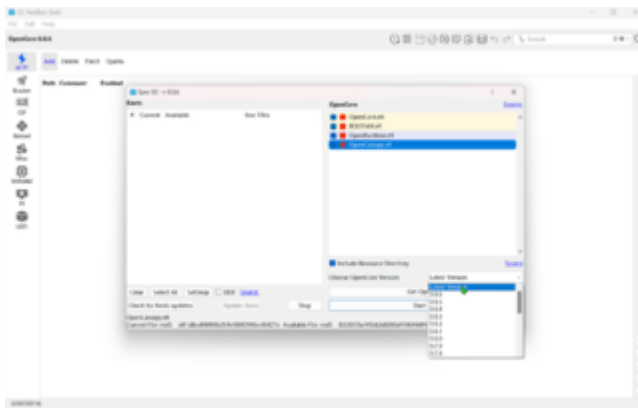


Beitrag von „GameBoy“ vom 18. November 2022, 13:48

es steh immer noch nur 0.7.8

Beitrag von „Bob-Schmu“ vom 18. November 2022, 13:50

Das



musst du machen, sonst wird das nichts mit der aktuellen Version.

Beitrag von „GameBoy“ vom 18. November 2022, 13:51

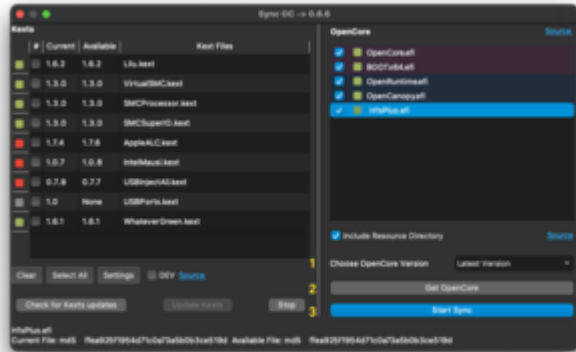
Okey und jetzt?

Beitrag von „OSX-Einsteiger“ vom 18. November 2022, 13:53

[GameBoy](#)

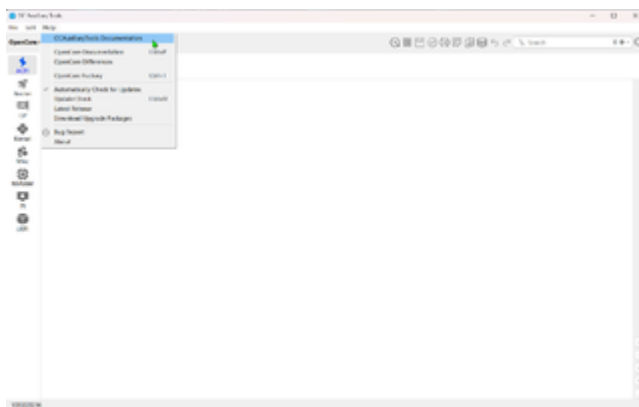
doch das funktioniert 😊

Von 1 bis 3 durch führen , denn nächsten Dialog mit OK bestätigen und zuletzt **Speichern** **Save** nicht vergessen .



Beitrag von „Bob-Schmu“ vom 18. November 2022, 13:54

Da



einlesen, dann anfangen, mit dem Tool zu arbeiten.

Beitrag von „GameBoy“ vom 18. November 2022, 13:55

Okey Ich habe gesehen das ich noch 1 error habe ist das schlimm:

NOTE: This version of ocvalidate is only compatible with OpenCore version 0.8.6!

Misc->Boot->PickerAudioAssist is enabled, but UEFI->Audio->AudioSupport is not enabled altogether!

CheckMisc returns 1 error!

Completed validating /Volumes/EFI/EFI/OC/config.plist in 1 ms. Found 1 issue requiring attention.

Beitrag von „Arkturus“ vom 18. November 2022, 13:57

Da steht doch, was zu tun ist. [GameBoy](#)

Beitrag von „GameBoy“ vom 18. November 2022, 13:58

So hab den Fehler behoben. Soll ich es mit dem Update nochmals probieren?

Beitrag von „OSX-Einsteiger“ vom 18. November 2022, 14:16

Erst per USB Stick testen ob Monterey Bootet 

Beitrag von „GameBoy“ vom 18. November 2022, 14:18

Ja monterey bootet und ich mache das alles direkt auf der SSD Da ich die möglichkeit habe trotz update in Monterey zu booten

Beitrag von „OSX-Einsteiger“ vom 18. November 2022, 14:19

Besser wer es wen du einen neuen APFS Container erstellst für Ventura.

Beitrag von „GameBoy“ vom 18. November 2022, 14:20

Wie meinst du das?

Beitrag von „OSX-Einsteiger“ vom 18. November 2022, 14:22

So meine ich das.



Beitrag von „GameBoy“ vom 18. November 2022, 14:23

Darf ich fragen warum?

Beitrag von „OSX-Einsteiger“ vom 18. November 2022, 14:25

Zecks Sicherheit was wenn das update schief geht ? Dann hättest wenigstens noch Monterey



Beitrag von „GameBoy“ vom 18. November 2022, 14:26

Okey und das mache ich dann mit den Daten?

Beitrag von „Nightflyer“ vom 18. November 2022, 14:31

Dafür gib's den Migrationsassistenten

Beitrag von „GameBoy“ vom 18. November 2022, 14:31

okey ich habe der partition jetzt 50gb gegeben ist das zu wenig?

Beitrag von „Nightflyer“ vom 18. November 2022, 14:36

Kommt drauf an. Wenn du die Daten von Monterey migrieren willst, muss genug Platz da sein

Beitrag von „GameBoy“ vom 18. November 2022, 14:37

Okey kann ich das auch im nachhinein machen?

Beitrag von „Nightflyer“ vom 18. November 2022, 14:40

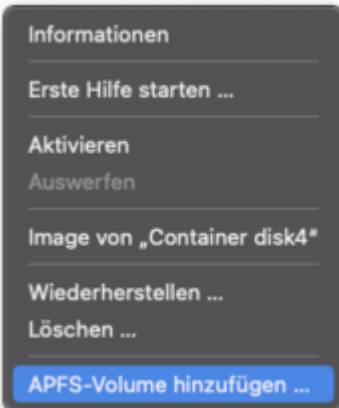
Ich hätte auch nicht partitioniert, sondern ein neues APFS Volume erzeugt.

Beitrag von „GameBoy“ vom 18. November 2022, 14:41

Wie meinst du ein neues APFS Volumen erzeugt?

Beitrag von „OSX-Einsteiger“ vom 18. November 2022, 14:48

Rechts Klick machen .



Beitrag von „GameBoy“ vom 18. November 2022, 22:21

Und was mache ich wenn alles installiert ist. Kann ich das eifach das alte Volumen löschen?

Alles funktionirt jetzt aber mein Bluetooth sitck wird nicht mehr erkannt.

Beitrag von „OSX-Einsteiger“ vom 18. November 2022, 23:01

Was ist das für eine Wifi karte ?

Beitrag von „GameBoy“ vom 18. November 2022, 23:16

Es ist keine Wifi Karte ein TP Link Bluetooth USB

Beitrag von „GameBoy“ vom 21. November 2022, 15:24

Kann ich die MacOS Monterey Volumen löschen?