

Rytentosh: VirtualBox mit SnowLeo klappt nicht. (Original DVD vorhanden)

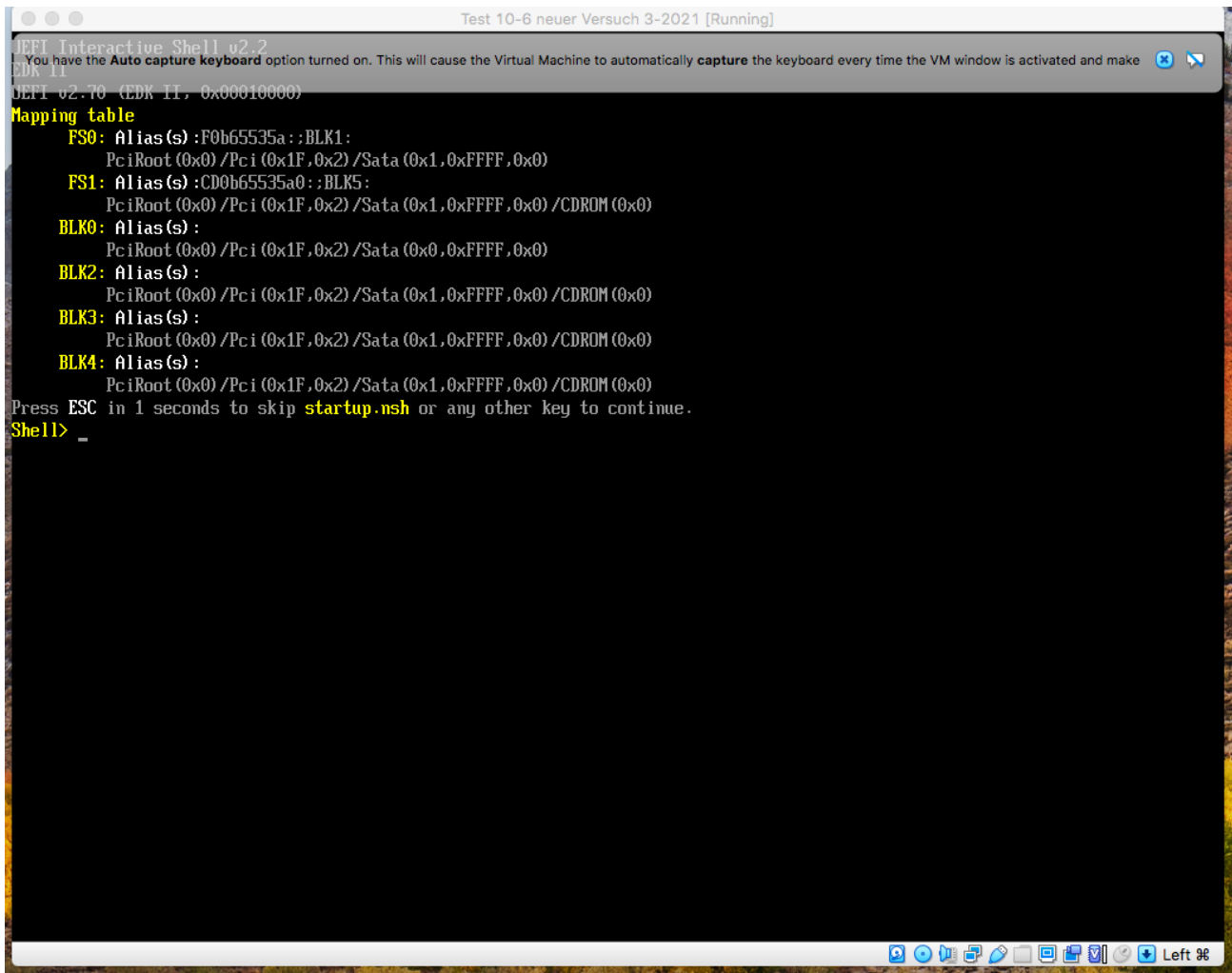
Beitrag von „Norderstedter“ vom 27. Februar 2021, 14:54

Moin!

Ich schon wieder. Ich möchte noch einmal (m)ein kleines Problem angehen, das ich ein Mac OS 10.6 oder (bis) 10.11 benötige, da es für mich bisher noch keine gleichwertige Software zu MPEGStreamclip und MacSoup gibt. Nein, Usenapp taugt nichts, wenn man 30 Jahre MacSoup benutzt hat. Und ich habe noch SO VIELE Videos (Fernsehaufzeichnungen) auf den Server liegen.

Bisher versucht: Neuste Version von VirtualBox plus Extension Pack gezogen und installiert. Eine VM als Mac OS 10.6 definiert (16 GB RAM, 2 CPU, 128 MB Bildschirmspeicher). Ein virtuelles, dynamisch wachsendes Laufwerk angelegt. Als optisches Laufwerk das physikalisch vorhandene DVD-LW eingebunden, drin liegt "Mac OS X Install DVD" (OS 10.6). Nach dem Start der VM wird die DVD angesprochen (vom Host abgemeldet), dann kommt sehr schnell eine Fehlermeldung mit der ich nichts anfangen kann.

Die Suche hier im Forum war wenig hilfreich, auch wenn SEHR VIELE Treffer angezeigt werden, aber ich habe nichts passendes zu meiner Fehlermeldung gefunden. Vielleicht habe ich bei der Suche nicht den richtigen Suchbegriff gefunden.



Beitrag von „maxt2007“ vom 27. Februar 2021, 15:14

[Norderstedter](#) Du kannst in Virtualbox den EFI Boot deaktivieren, aber das steht auch in der Anleitung

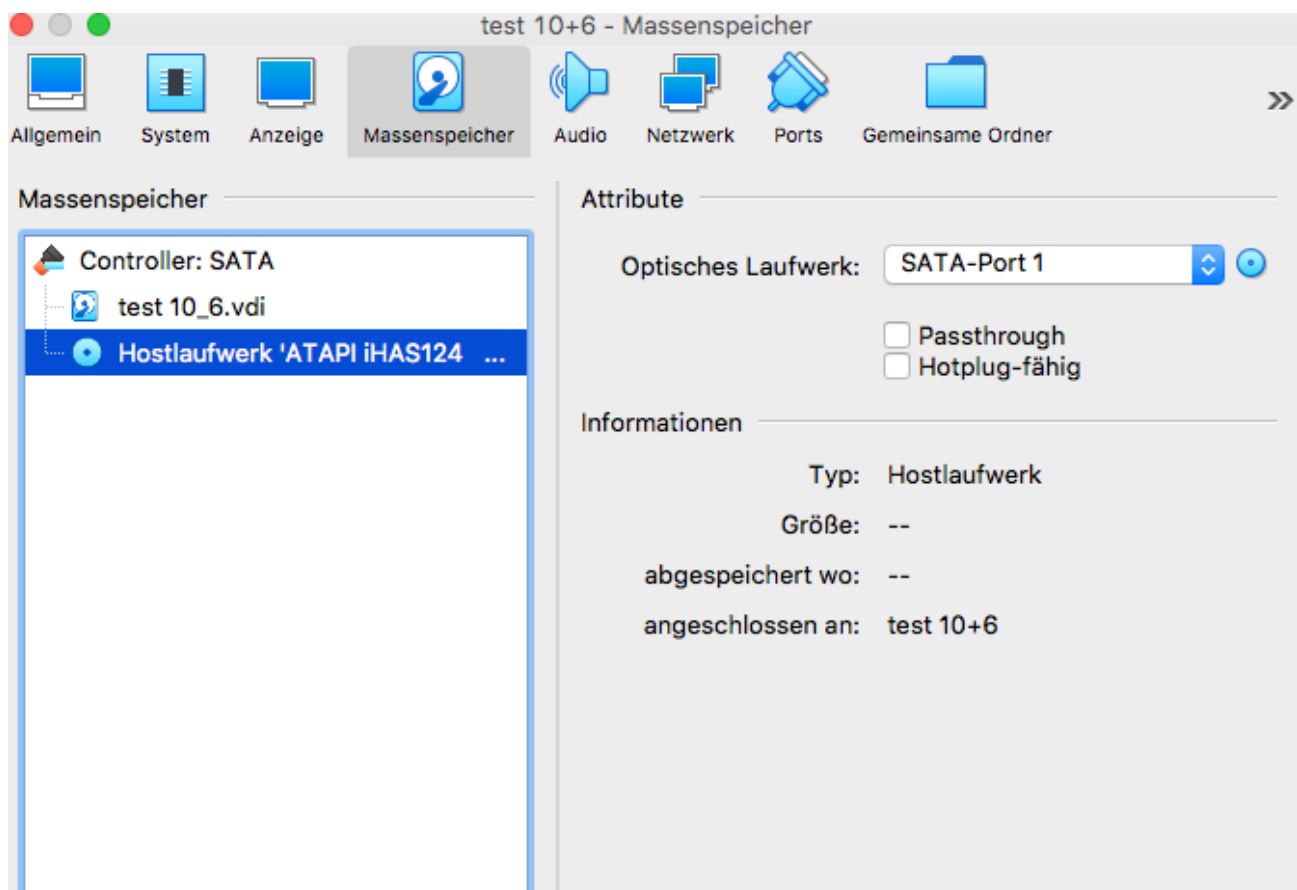
Beitrag von „Norderstedter“ vom 27. Februar 2021, 16:01

Oh, irgendwie nicht mitbekommen. Aber trotzdem komme ich nur ein kleines Stück weiter:

Es erscheint ein Fenster "Virtual Box Reklame", dann die Aufforderung F12 zu drücken um ein Bootmedium auszuwählen. Drücke ich c) für optisches Laufwerk dann lärmt das LW sehr kurz auf und dann bekomme ich

FATAL Could not read from the boot medium! System halted.

Ist da noch ein Fehler drin?



Beitrag von „karacho“ vom 27. Februar 2021, 16:07

Der Fehler ist der, dass sich 10.6 nur in der Serverversion installieren lässt. Die "normale

Desktopversion" zu installieren ist Appleseitig verboten worden und nur mit tricksereien zu installieren, da die VM's der Softwareentwickler die Version abfragen.

Beitrag von „Norderstedter“ vom 27. Februar 2021, 16:18

Gut, wenn auch blöd (für mich).

Also dann habe ich noch ein El Capitan als DMG rumliegen. Die Virtual Box mag DMG, aber nach einbinden dieser Datei als optisches Laufwerk komme ich wieder nur bis:

Es erscheint ein Fenster "Virtual Box Reklame", dann die Aufforderung F12 zu drücken um ein Bootmedium auszuwählen. Drücke ich c) für optisches Laufwerk dann bekomme ich

FATAL Could not read from the boot medium! System halted.

Beitrag von „theCurseOfHackintosh“ vom 27. Februar 2021, 16:19

Woher stammt das DMG?

Beitrag von „Norderstedter“ vom 27. Februar 2021, 16:20

Vom meinem Server.

Beitrag von „theCurseOfHackintosh“ vom 27. Februar 2021, 16:22

Ist es ein dmg offiziell von Apple? Mit offizieller App als Ursprung?

Beitrag von „Norderstedter“ vom 27. Februar 2021, 16:23

Kann ich heute nicht mehr sagen, aber wegen Änderungsdatum 6.01.2020 nehme ich das an.

Beitrag von „theCurseOfHackintosh“ vom 27. Februar 2021, 16:24

Wie heißt die dmg denn? Wenn's eine [distro](#) ist gibt's keinen Support.

Mit BDU kannst du auch El Capitan herunterladen, [Recovery Stick](#).

Beitrag von „Norderstedter“ vom 27. Februar 2021, 16:58

Der aktuelle Name ist von mir: 10.11 El Capitan InstallMacOSX.dmg

Ich lese jetzt mal den [Recovery Stick](#)-Link durch.

Das wird benötigt

- Ein Windows PC
Windows hab ich nicht - lohnt das weiterlesen?
- ++++++

Es lädt jetzt gerade eine [OS X El Capitan 10.11](#) von Apple runter auf meinen Rechner.

Quelle: <https://support.apple.com/de-de/HT211683>.

Soll noch 10 Minuten dauern...

+++++

So, auch mit der frisch von Apple gezogenen El Capitan-Version bekomme ich den gleichen fatalen Fehler - also wird wohl in meinen Einstellungen was nicht stimmen. Aber Was?

Beitrag von „theCurseOfHackintosh“ vom 27. Februar 2021, 17:20

Die DMG von apple ist nicht bootbar...

Die kann man nur in einer älteren macOS Version ausführen...

Beitrag von „bluebyte“ vom 28. Februar 2021, 12:44

[Norderstedter](#) du hast eine PN

Beitrag von „bluebyte“ vom 2. März 2021, 19:39

Wo ist das Problem mit Fusion Player für Mac OS?

Habe mich noch einmal privat registriert. Nur um dir zu beweisen, dass alles mit rechten

Dingen zugeht.

Nach der problemlosen Registrierung habe ich eine kostenlose Lizenz für den privaten Gebrauch für den Player erhalten. Ich konnte ohne Probleme das Programm laden.

Da steht nicht von 200€ auf dem Bildschirm.

Die 163,99€ werden erst fällig, wenn man den Fusion-Player kommerziell nutzen möchte.

Das ist völlig legitim.

Mich deswegen im Privat-Chat als unglaublich abzustempeln ist schon eine Hausnummer.

<https://blogs.vmware.com/teamfusion-12-now-available.html>

Beitrag von „HackBook Pro“ vom 3. März 2021, 09:17

Fusion läuft laut Dortania nicht mit AMD, nur Virtualbox läuft auf AMD (zumindest laut Dortania).

Beitrag von „Norderstedter“ vom 3. März 2021, 09:28

Moin!

Ich habe versucht, mich unter Mac OS X 13.6 und unter Android dort zu registrieren. Beides hat NICHT geklappt, wie man es erwartet, sondern erst nachdem ich das Captcha-Bild neu geladen habe. Und dann sogar ohne das Captcha einzugeben. Das beweist mir, dass die Registrierungsseite defekt ist - möglicherweise ist sie ja "Windows-optimiert".

Weiterhin habe ich versucht, nach Registrierung und dann Anmeldung die kostenlose Version

zu laden. Das hat trotz mehrfacher Versuche NICHT geklappt, ich bekomme nach Anmeldung eine Weiterleitung (redirect) die nur eine total leere (weisse) Seite zeigt. Ein Download ist also nicht möglich.

Dann habe ich den Support angeschrieben. Die ignorieren das Problem mit der Anmeldung, haben mir aber immerhin mitgeteilt, das Fusion Player 12 nicht mein Problem löst, weil das Programm erst ab Mac OS 10.15 läuft. Ich könne ja die kommerzielle Version kaufen und dann ein Downgrade machen. Zum testen einer privaten Anwendung ist das eindeutig zu teuer. Und 163 ist fast 200, denn ich schrieb "fast" weil auch die Preisangaben zwischen 163 und über 190 € schwanken, je nachdem welche Seite bzw. von welcher Seite ich die vorgebliche Downloadseite aufgerufen habe.

Und das auf einer Seite einer Firma unterschiedliche * **widersprechende** * Angaben (30 Tage frei, 60 Tage frei, nur gegen Bezahlung) für den selben Zweck (private Nutzung) stehen halte ich immer noch für unseriös.

Wenn du mir die Probleme mit deren Seite nicht glaubst, dann gibt es 2 Möglichkeiten: Du hast ein OS 10.13 und probierst es damit oder wir beide verabreden uns zu einer TeamViewer-Sitzung und testen das zusammen aus.

Die 163,99€ werden erst fällig, wenn man den Fusion-Player kommerziell nutzen möchte.

Wenn auf der Downloadseite (ohne angemeldet zu sein) steht das Produkt kostet Geld, dann muß ich davon ausgehen das ein Download ohne Bezahlung gar nicht erst geht. Da stand ja nicht "erst downloaden, und erst bei kommerzieller Nutzung zahlen".

Du solltest folgendes sehen: Ich bin durchaus bereit, mir Alternativen zu VirtualBox anzusehen, wie diesen Player, den Du mir so sehr nahegelegt hast. Aber wenn die Installation eben nicht einfach ist, sondern so viele Hindernisse hat um dranzukommen, dann ist deine Ausführung

Die Einrichtung mit VMWare Fusion ist zudem einfacher als mit Virtualbox. ... Der Rest ist trivial und geht fast von selbst.

- sehr vorsichtig formuliert - einfach nicht richtig.

Immerhin sind wir beide jetzt den vierten Tag mit der Geschichte beschäftigt - und der Player ist immer noch nicht auf meinem Rechner (zum testen habe ich auch ein 10.15, das würde ich dann auch ausprobieren) gelandet.

Zu deinem Bild oben: Soweit komme ich ja gar nicht, weil die Anmeldung (Registerierung hat geklappt) eben nicht funktioniert.

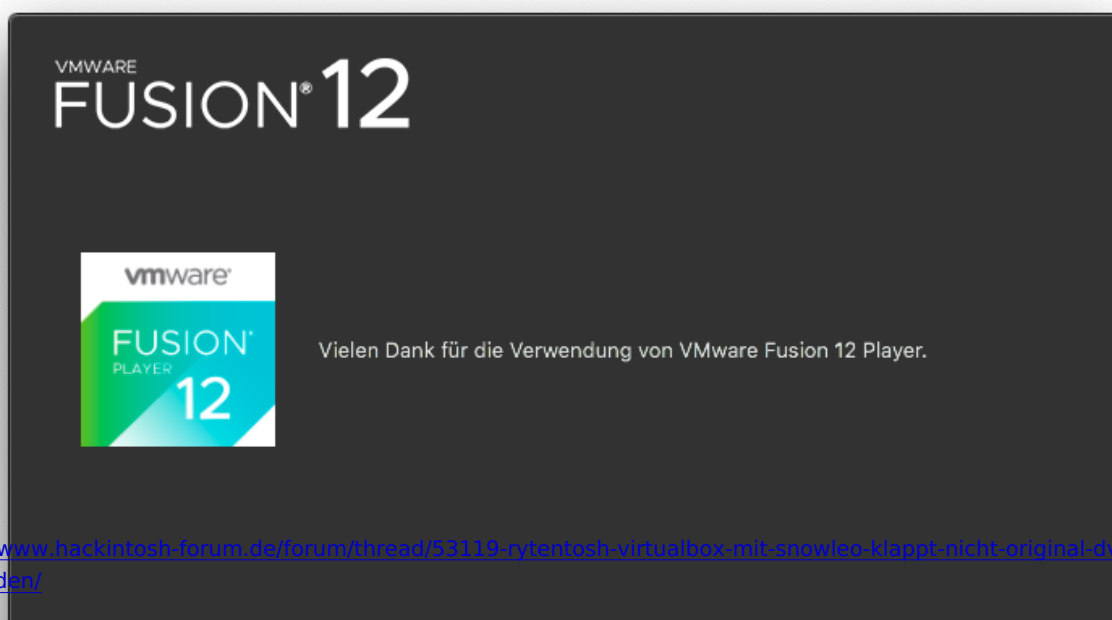
Wenn es der Sache nützt schicke ich dir hier oder privat den Link, wo ich nur eine weisse Seite bekomme.

Schönen Tag noch, ich geh erstmal Frühstücken

Norderstedter

Beitrag von „5T33Z0“ vom 3. März 2021, 10:06

[Norderstedter](#) Sorry, was du da bezüglich der kostenlosen Version von VMware Fusion erzählst ist unwahr. Habe mich dort gestern registriert und habe eine Privat-Lizenz für VMware Fusion 12 Player erhalten. Diese liegt in meinem Account. Nach download von VMware Fusion und Eingabe der Lizenz wird das Programm dann mit eingeschränkten Features als "VMware Fusion 12 Player" aktiviert:



Die Seite ist super verwirrend und benutzerunfreundlich, aber dennoch: die Privat-Lizenz für VMware Fusion 12 Player ist kostenlos. Dass es mit AMD CPUs nicht funktioniert ist schade, dennoch stimmt nichts von dem, was du bezüglich der Privat-Lizenz schreibst!

Beitrag von „Norderstedter“ vom 3. März 2021, 16:37

Hallo 5T33Z0,

auch dir das Angebot zusammen mit mir per Teamviewer die Seite anzusehen um zu sehen, dass meine Angaben korrekt sind. Eben ein erneuter Test:

Angeldet (geht jetzt), kostenlose Versionen angesurft, dann **Kostenpflichtiges Angebot für Windows angeboten bekommen** - statt kostenfrei und Mac OS...

Also meine Angaben sind Korrekt!

Update: Der Support hat sich gemeldet, u.a. mit dieser Aussage:

Bitte beachten Sie auch, dass der Fusion-Download verfügbar ist, wenn die Portalsprache auf Englisch eingestellt ist.

Damit habe ich die offizielle Bestätigung, dass die Seite nicht so richtig funktioniert.

Beitrag von „5T33Z0“ vom 3. März 2021, 17:33

1. Abmelden
2. Sprache auf englisch umstellen (Weltkugel)
3. <https://my.vmware.com/web/vmwa...?p=fusion-player-personal> aufrufen
4. Einloggen
5. TAB "License and Download" anklicken
6. Lizenz kopieren

7. "manual Download" anklicken
 8. DMG speichern
 9. VMwarefusion installieren
 10. Seriennummer eingeben
 11. freuen
 12. Mir 163,99 für Customer Support überweisen... PayPal und Bargeld auch akzeptiert... 😄
-

Beitrag von „Norderstedter“ vom 3. März 2021, 17:55

Auch wenn du / ihr mir nicht glauben wollt - ES GEHT NICHT!!!


Nach Punkt 3 (oben angeklickt) komme ich auf Seite
<https://my.vmware.com/group/vmware/home>

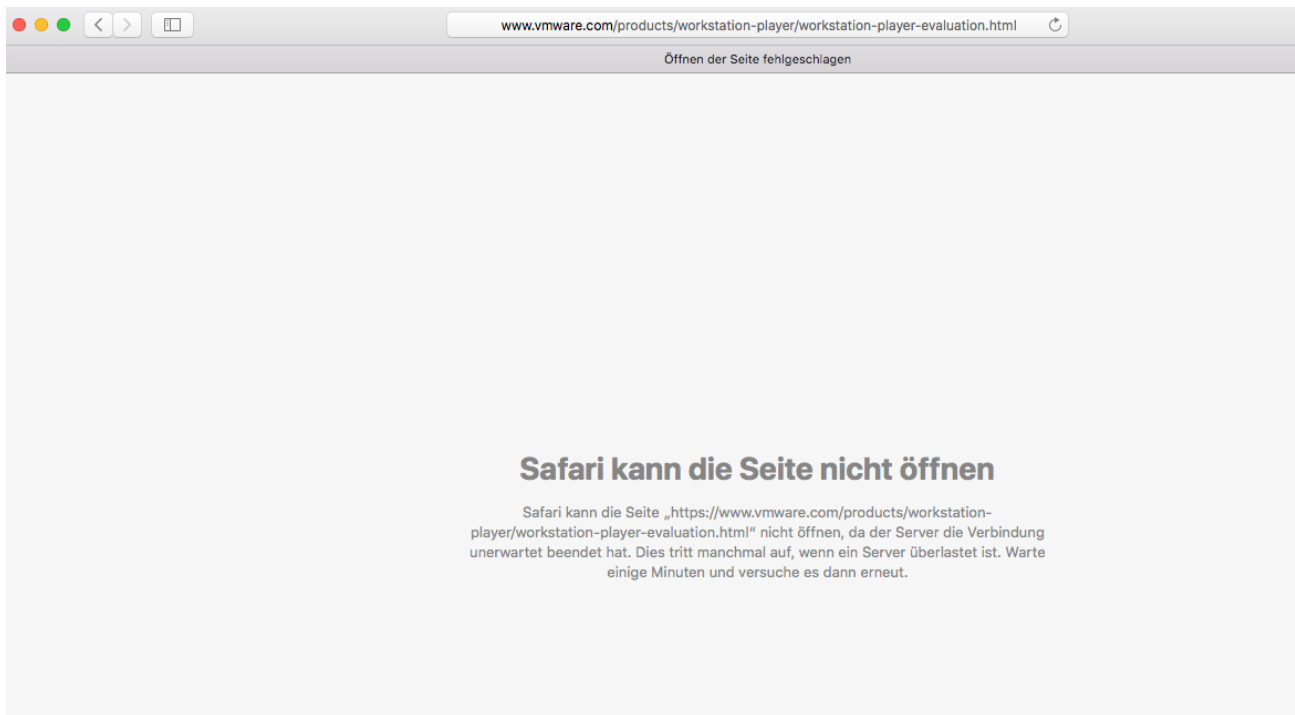
und da gibt es keinen

TAB "License and Download" anklicken

Was ich sehen kann ist "Products and Accounts" und "Trial and Free Products". Beide Links führen auf <https://www.vmware.com/try-vmware.html> und da ist unter "Desktop" dann "VMware Workstation Player", aber kein "Player 12 für Mac OS", sonder wahlweise eine Fehlermeldung oder ein Download für Windows und Linux. KEIN MAC OS.

Nur um das noch mal zu sagen, denn laut oben soll die Software ja nicht auf AMD laufen.





Mir 163,99 für Customer Support überweisen...

Nein, an mich für tagelange Falschinfos bzw. mir nicht glauben wollen das es nicht funktioniert.

www.vmware.com/products/workstation-player/workstation-player-evaluation.html

Download VMware Workstation Player | VMware


vmware®

US 1-877-486-9273 | Communities | Store | Login >

Cloud Solutions Products Support & Services Downloads Partners Company

Products > VMware Workstation Player > Try VMware Workstation Player

VMware Workstation 16 Player



VMware Workstation Player

VMware Workstation Player is an ideal utility for running a single virtual machine on a Windows or Linux PC. Organizations use Workstation Player to deliver managed corporate desktops, while students and educators use it for learning and training.

The free version is available for non-commercial, personal and home use. We also encourage students and non-profit organizations to benefit from this offering.

Commercial organizations require commercial licenses to use Workstation Player.

Need a more advanced virtualization solution? Check out [Workstation Pro](#).

Try Workstation 16.0 Player for Windows

Download Now >

Try Workstation 16.0 Player for Linux

Download Now >

vmware®

Contact Sales Get Support About VMware Careers Thought Leadership

© 2021 VMware, Inc. Terms of Use Your California Privacy Rights Privacy Accessibility Site Map Trademarks Glossary Help

Twitter Facebook LinkedIn YouTube

Für mich ist das Thema vmware damit endgültig gestorben.

Beitrag von „5T33Z0“ vom 3. März 2021, 18:33

Würds mal mit Firefox oder Opera versuchen.

Beitrag von „bluebyte“ vom 3. März 2021, 18:53

Es ist nicht alles falsch, nur weil man es nicht gebacken bekommt.

Bitte verstehe das jetzt nicht falsch. Nicht alle Menschen können alles gleich gut.

Es gibt Menschen, die kennen sich mit Computern aus, andere wiederum sind gute Handwerker.

Manche können beides gleich gut. Wenn alle Menschen sich gleich gut mit Computern auskennen würden, dann gäbe es keine Computer-Foren und auch kein Hackintosh-Forum.

Was ich absolut nicht mag, sind solche Leute die behaupten, andere Leute wären unglaublich, nur weil etwas bei ihnen selbst nicht funktioniert.

Ich zitiere dich aus der letzten Privatnachricht, die du mir geschickt hast

*"Ich habe dann noch einmal auf deinen Link geklickt - da kommt nun eine Seite mit "Online kaufen" - keine Rede mehr von "für privat kostenfrei". Sorry, aber damit hat sich nicht nur diese Firma als Lügengebäude offenbart, sondern auch du hast dich *in dieser Sache* als nicht glaubwürdig hingestellt."*

Das VMware unter Mac OS nicht mit einer CPU von AMD läuft, war mir leider nicht bekannt. Ist im Endeffekt aber nachvollziehbar. Warum sollte sich VMware Gedanken über Hardware machen, die in einem Apple-Produkt nicht verbaut ist?

Das wäre ein Punkt, wofür ich mich bei dir entschuldigt hätte, wenn ...

Beitrag von „karacho“ vom 5. März 2021, 07:44

 [Zitat von Norderstedter](#)

Für mich ist das Thema vmware damit endgültig gestorben.

Nun, auf dem Screenshot über dieser Aussage, bist du nicht in deinem VMWare Konto angemeldet. Oben ganz rechts steht noch "Login >". Du kannst diese freie Version nur aus deinem VMWare Account runterladen, wie 5T33Z0 weiter oben schon schrieb. Dort gibt's dann auch die besagten Tabs.

Beitrag von „5T33Z0“ vom 5. März 2021, 07:52

[karacho](#) Die Seite ist einfach schlecht programmiert. Es wird auch nach dem Login weiter "Login" angezeigt. 🤔

Beitrag von „karacho“ vom 5. März 2021, 08:15

Ach gar? Ok, das wusste ich nicht. 👍

Mit Chrome hatte ich eigentlich noch nie Probleme auf deren Seite.

Edit: Gerade mal getestet. Ist völlig korrekt was du sagst. Seit meinem letzten Besuch dort letztes Jahr im September hat sich dort auch so einiges verändert. Alles sehr verwirrend und verschachtelt. Oftmals öffnen sich neue Tabs, wo dann wieder das Login > oben rechts angezeigt wird, obwohl man eingeloggt ist. Meine Downloads musste ich auch erstmal suchen.

Beitrag von „HackBook Pro“ vom 19. März 2021, 15:23

[Norderstedter](#) ich verlinke hier mal die offizielle [Downloadseite](#) für VMware Fusion Player...