

# ASUS\_MAXIMUS\_XII\_HERO\_Z490+\_I9-10850K+\_BIG-SUR=\_IMAC20,2\_(PERFECT)\_EFI-Ordner

**Beitrag von „Leo Duke“ vom 25. Dezember 2020, 12:48**

Als Weihnachtsgeschenk 🤗  
poste ich meinen EFI-Ordner - es geht dabei um diesen Thread -> [Leos Musik-PC](#)  
Viel Spaß und gutes Gelingen 😎

P.S. BIOS Daten wurden aus der config.plist natürlich entfernt und jeder von Euch muss die -für des eigene System- selber editieren.

---

**Beitrag von „step978“ vom 7. Januar 2021, 08:19**

ASUS MAXIMUS XII HERO (WIFI) I9-10900K BIG SUR IMAC20,2 @ OPENCORE 0.6.4

Hi, da ich dasselbe zurzeit mache, also beim selben Mainboard, tue ich hier mal meine Konfiguration einfach dazu, funktionieren Tut soweit denke fast alles, was nicht geht ist der Marvell AQC111C 5GbE Connection Ethernet Controller, laufen tut das System nur mit der IGPU und meine Nvidia habe ich in der config.plist deaktiviert. Die CPU und dessen GPU und auch das HDMI Audio der CPU laufen problemlos, und auch die anderen Sound Ausgänge und Eingänge sind funktional, und auch das W-lan und das Bluetooth des Mainboards sind damit aktiviert und der Intel Ethernet Controller natürlich auch.

Die eigenen Bios daten müssen noch eingetragen werden.

An den [Bios Einstellungen](#) vom Mainboard muss nichts spezielles eingestellt werden sondern man muss nur bei Secure Boot diese Schlüssel Löschen, man muss aber wenn man von Windows aus neu ins macOS startet einen Kaltstart machen falls man Fast Boot anlässt, dazu kann man sich auf dem Windows Desktop auch eine CMD Datei anlegen mit dem Eintrag: shutdown -g -t 0

Update 4- 07.01.2021

Ich habe es auf die OpenCore Version 0.6.5 Release Aktualisiert, und dazu alle kext Dateien auf die neusten Versionen Aktualisiert.

Update 3- 31.12.2020

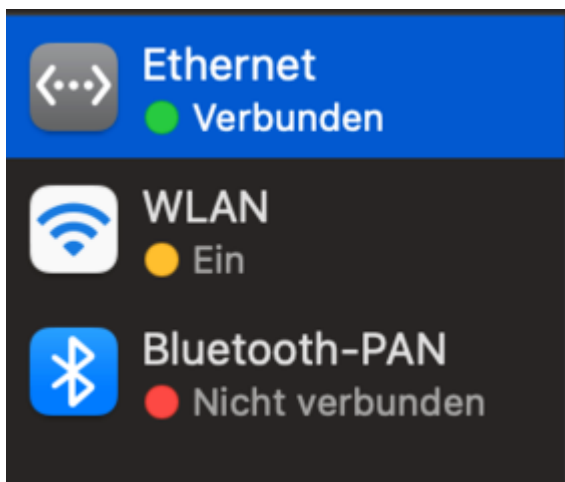
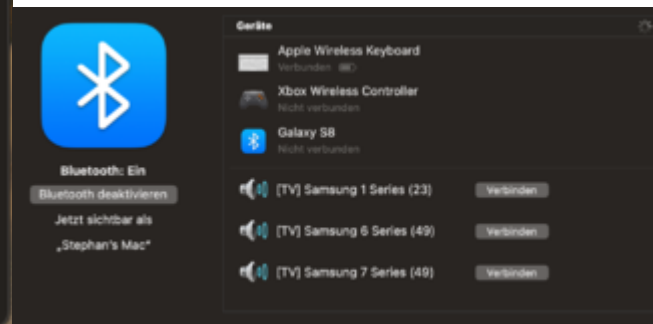
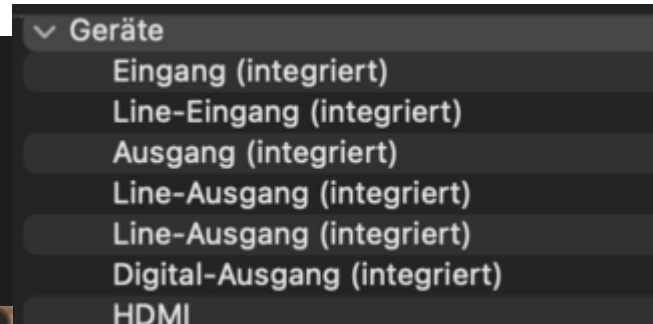
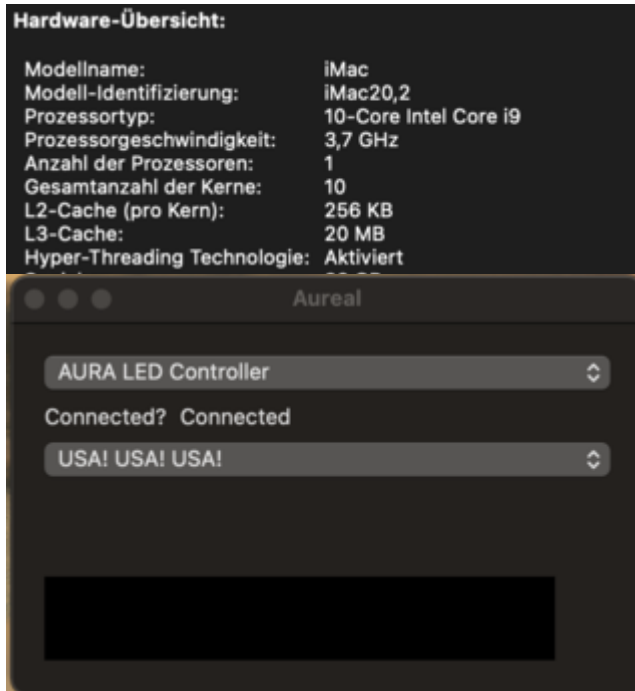
Safe Mode F1 Fix, das Mainboard startet nach einem Neustart nicht mehr im safe Mode.

Update 2- 30.12.2020

einmal die Konfiguration mit Opencore 0.6.5, und dazu noch eine neue Konfiguration mit der Version 0.6.4 da ich nochmals an den Einstellungen Kleinigkeiten verbessert habe.

Update 1- 28.12.2020

Alle USB-Probleme sind soweit behoben, und auch die USB System Geräte wie zb Asus LED werden jetzt angezeigt, und das System Startet schneller und Fährt auch schneller runter, der komplette ACPI Ordner wurde überarbeitet und für das System Optimierte. Einfach den Alten ACPI Ordner löschen und dann alles Neue in den EFI Ordner reinkopieren.



---

### Beitrag von „zach\_bronson“ vom 9. Januar 2021, 15:49

Hi [step978](#) ,

wie hast Du den Safe Mode F1 Fix vollzogen? Habe das gleiche Problem.

Beste Grüße

Zach

Edit: Bei mir hats so funktioniert: Kernel ? Quirks ? DisableRtcChecksum = true

---

### Beitrag von „step978“ vom 9. Januar 2021, 17:36

Hi, im kernel bei patch mit dem auf dem bild.

Aber macht vermutlich dasselbe was die Methode die du gefunden hast tut.

mfg

---

### Beitrag von „philsrb“ vom 10. April 2024, 21:10

Ich habe das gleiche mobo. Unterschied ist dass ich eine 6800xt graka nutze und den fenvi bcm btwifi adapter nutze. Deshalb macpro7,1

Bei mir funktioniert sleep leider nicht. Sobald ich in den sleep gehe fährt das system runter, geht sofort wieder an, und ist dan in einem error 55 . Vielleicht eine lösung parat?

**Beitrag von „kaneske“ vom 11. April 2024, 17:18**

Lain, lass sleep gut sein... dat nervt doch nur hinzubasteln...

wie gehts dir so?