

# fancy`s Fragen-Thread

**Beitrag von „fancy“ vom 7. Juni 2020, 18:48**

Wie kann ich das Catalina, auf SSD bootfaehig machen? Geht im Moment nur vom USB Stick.

---

**Beitrag von „g-force“ vom 7. Juni 2020, 18:59**

Ich habe deinen Post in ein eigenes Thema verschoben, da der Developer-Thread eher unpassend ist.

---

**Beitrag von „Raptortosh“ vom 7. Juni 2020, 19:05**

Was hat denn OS X 10.7 mit Catalina zu tun?

---

**Beitrag von „LuckyOldMan“ vom 7. Juni 2020, 19:05**

[Zitat von g-force](#)

eigenes Thema

Das ist aber ein schon bemerkenswertes Thema: "OSX 10.7 - ich habe Fragen" - das wäre aber dann hier: [OS X Mountain Lion 10.8 & Mac OS X Lion 10.7](#) 😊

Edith: tCoH: Er war einsam, aber schneller!

---

### Beitrag von „Raptortosh“ vom 7. Juni 2020, 19:07

fancy

Den EFI Ordner vom USB Stick in die EFI-Partition (ESP) deiner SSD kopieren. Dazu musst du die [EFI Mounten](#), beispielsweise mit dem Kext Updater 😊

---

### Beitrag von „Arkturus“ vom 7. Juni 2020, 19:08

[Zitat von fancy](#)

Wie kann ich das Catalina, auf SSD bootfähig machen? Geht im Moment nur vom USB Stick.

wie hast Du denn Catalina auf SSD installiert? fancy

---

### Beitrag von „g-force“ vom 7. Juni 2020, 19:16

LuckyOldMan Wenn man einen Post abtrennt, muß man oft ziemlich schnell sein, bevor es eine Antwort auf den Post gibt (weil man sonst weitere Post verschieben muß).

Den Threadtitel muß man schnell selber erfinden, da verläßt mich manchmal die Inspiration.



### Beitrag von „Arkturus“ vom 7. Juni 2020, 20:58

fancy wenn dir der Thread gefällt kannst ja

mal antworten.

---

### Beitrag von „LuckyOldMan“ vom 8. Juni 2020, 08:27


[g-force](#)

Immer noch verlassen?

[Arkturus](#)

Beim Kollegen fancy dauert das manchmal etwas - muss man sich aber keine Sorgen machen.



Zuerst müssen alle Schreiber mit einem  bedacht werden.

---

### Beitrag von „fancy“ vom 8. Juni 2020, 10:39

Möchte clover 5119 installieren auf ssd Festplatte. Folgende Fehlermeldung?

Kann mir da jemand helfen? Auch andere Versionen gehen nicht,

---

### Beitrag von „Arkturus“ vom 8. Juni 2020, 10:54

Du musst [SIP](#) deaktivieren (in RtVariables csrActiveConfig 0x067 setzen) und dann für die Rootpartition Lesen/Schreiben aktivieren (KU/Werkzeuge)

fancy warum bleibst Du nicht in dem Thread, den [g-force](#) für dich angelegt hat?

---

### Beitrag von „Arkturus“ vom 8. Juni 2020, 10:56

LuckyOldMan der hat erstmal einen neuen Thread aufgemacht und ich habe auch noch geantwortet 🤖

---

### Beitrag von „LuckyOldMan“ vom 8. Juni 2020, 11:18

[Zitat von fancy](#)

Möchte clover 5119 installieren auf ssd Festplatte.

Liebe Jong - mit Deinen Themen irrlicherst Du seit Wochen hier im Forum rum. Gestern erst hast Du das Thema im Dev-Thread mal wieder falsch platziert und [g-force](#) hat es richtigerweise ausgeschnitten und unter einem individuellen Spontan-Titel platziert: [OSX 10.7 - ich habe Fragen](#)

Leider antwortest Du aber auf die dort gestellten Fragen nicht.

[Zitat von chmeseb](#)

fancy warum bleibst Du nicht in dem Thread, den g-force für dich angelegt hat?

Und nun versucht Du wieder hier Dein "Glück"! Bei aller Liebe: bekommst Du eigentlich mit, dass das so nie was wird?!

Geh bitte zu den Installationsthreads bzgl. Clover bzw. in obigen Thread zurück und arbeite es da ab - hier ist es definitiv verkehrt.

---

### Beitrag von „LuckyOldMan“ vom 8. Juni 2020, 11:22

[Zitat von chmeseb](#)

und ich habe auch noch geantwortet

Mach Dir nichts draus - man will ja helfen! 😊

---

### **Beitrag von „LuckyOldMan“ vom 8. Juni 2020, 11:33**

fancy

Vielleicht kann [g-force](#) dem Thread einen schmissigen All-in-One-Titel geben und Du bleibst mit Deinen Fragen ausschließlich hier, bis Alles abgearbeitet ist. Dann musst Du nicht mehr weiter nach dem Motto "Wo könnte ich noch ...?" rumsuchen und doch wieder in der verkehrten Ecke landen und da "verbannt" werden, sondern hast hier Deine einzige Anlaufstelle für alle "fancy"-Themen. 😊

Aber dann nicht vergessen, die hier gestellten Fragen auch zu beantworten, denn sonst geht es nicht weiter.

---

### **Beitrag von „CMMChris“ vom 8. Juni 2020, 12:24**

fancy Am besten Clover als ZIP laden und manuell updaten statt den Installer zu nutzen. Dann muss man die [SIP](#) nicht deaktivieren und vermeidet auch eventuelle unerwünschte Veränderungen an der EFI durch den Installer.

---

### **Beitrag von „LuckyOldMan“ vom 8. Juni 2020, 12:53**

Dem fancy ist nicht geholfen, wenn Ihr ihm auf jede Frage erwidert, die er irgendwo stellt und meist unabhängig vom eigentlichen Threadtitel. Das ergibt die nächste Frage und zerstückelt sein eigentliches Thema (und das des themenfremden Threads sowieso) und die Kollegen Moderatoren dürfen dann diese Stücke sinnvoll, aber auch mühevoll wieder zusammensetzen.

Ich hatte genau deshalb fancy s Thread oben verlinkt - da wäre die Antwort richtig platziert.

---

### **Beitrag von „Raptortosh“ vom 8. Juni 2020, 13:47**

fancy

Jetzt hast du schon wieder in den Dev Thread geschrieben....

[g-force](#) hat deine Fragen in einem thread (DIESEN) abgetrennt, und daher sollst du auch HIER antworten und fragen stellen!!! Den thread hast du auch gelesen, da du die Beiträge mit einem Gefällt mir markiert hast!

Und mal so nebenbei, mit 4 interessierst du dich schon für hackintosh?!

---

### **Beitrag von „g-force“ vom 8. Juni 2020, 14:36**

fancy Mehr kann ich jetzt nicht tun, damit Du DEINEN Thread wiederfindest...

---

### **Beitrag von „LuckyOldMan“ vom 8. Juni 2020, 14:44**

[Zitat von g-force](#)

damit Du DEINEN Thread wiederfindest...

... sollte der spontan & schnell aus der Hüfte geschossene Titel genau so bleiben, wie er ist! Schräger geht's kaum noch. 😄

(Man kann doch Allem etwas abgewinnen. 😊 )

Edith: Leider ... Schade, schade - dacht' ich gerade!

---

### **Beitrag von „apfel-baum“ vom 8. Juni 2020, 16:01**

die experten sprechen da, dann von einer verirrtten seele welche den weg zum licht nicht findet....

mehr kann man wohl nicht tun

---

### **Beitrag von „fancy“ vom 8. Juni 2020, 23:07**

Dankeschön für die nette Hilfe.

Bis auf die doofen Kommentare, von LuckyOldMan.

---

### **Beitrag von „g-force“ vom 8. Juni 2020, 23:13**

Hast Du denn nun endlich deine EFI auf die Festplatte kopiert?

---

### **Beitrag von „fancy“ vom 9. Juni 2020, 00:09**

Hat bestens geklappt.

---

### **Beitrag von „LuckyOldMan“ vom 9. Juni 2020, 09:22**

#### Zitat von fancy

Bis auf die doofen Kommentare, von LuckyOldMan.

Ja - ist schon "doof", wenn die Kommentare die Wahrheit benennen.

Ich finde es z. Bsp. ziemlich "doof", wenn Du ungeachtet mehrerer Aufforderungen immer wieder Deine Fragen irgendwo platzierst, ohne auf das dort herrschende Thema zu achten und die Moderation hinter Dir aufräumen muss, gleichzeitig aber im richtigen Thread Dir gestellte Fragen unbeantwortet lässt.

Du kannst Dich über mangelnde Unterstützung seitens etlicher Foristen hier nicht beklagen - es wurden Dir reichlich "Brücken gebaut" und auch ich habe einige Zeit versucht, Dich in die richtige Richtung zu bringen, obwohl ich mich zuweilen fragte, was Dich so lenkt.

Insofern solltest Du mal besser Dein bisheriges Verhalten überdenken und Problemlösungen zukünftig etwas anders angehen. Das schont die Nerven Aller (auch Deine) und führt schneller zum gewünschten Ziel.

---

#### **Beitrag von „itisme“ vom 9. Juni 2020, 21:48**

Ich hab das Ganze verstanden, nachdem ich das Profilbild gesehen hab. 😊

---

#### **Beitrag von „g-force“ vom 9. Juni 2020, 21:52**

[itisme](#) Es ist bestimmt nicht deine Aufgabe, hier auszuteilen. Wir sind gespannt auf dein Profilbild, das Du ja bisher nicht einstellen konntest.

In diesem Sinne: Ball flach halten. 🤖



### **Beitrag von „Arkturus“ vom 9. Juni 2020, 22:15**

Also ich bin in meiner Anfangszeit auch ziellos umhergeirrt. Habe auch Rüffel bekommen weil ich die Ideologie nicht verstanden hatte. War vorher nur im Mailingliste unterwegs und da war es verpönt in einem Thread das Thema zu wechseln. Habe hier deswegen zig Threads angelegt Mit entsprechender Kritik.

fancy wird hier schon seinen Platz finden.

---

### **Beitrag von „fancy“ vom 12. Juni 2020, 14:46**

Wie bekomme ich mit Clover, die Catalina Festplatte SSD bootfähig?

Clover startet, aber am Ende mit Fehler. ( Fehlermeldung nicht kompatibel, mit dem Betriebssystem. )

Habe verschiedene Clover Versionen getestet, ohne Erfolg.

Efi ist auf der Festplatte, aber nicht bootfähig.

Danke für die Hilfe im voraus.

---

### **Beitrag von „itisme“ vom 12. Juni 2020, 14:52**

Evtl. hilft da das Clover Boot-Argument "**-no\_compat\_check**".

---

### **Beitrag von „Raptortosh“ vom 12. Juni 2020, 14:54**

fancy

Mach doch mal ein Bild von der Fehlermeldung...

---

## Beitrag von „Arkturus“ vom 12. Juni 2020, 15:41

[Zitat von fancy](#)

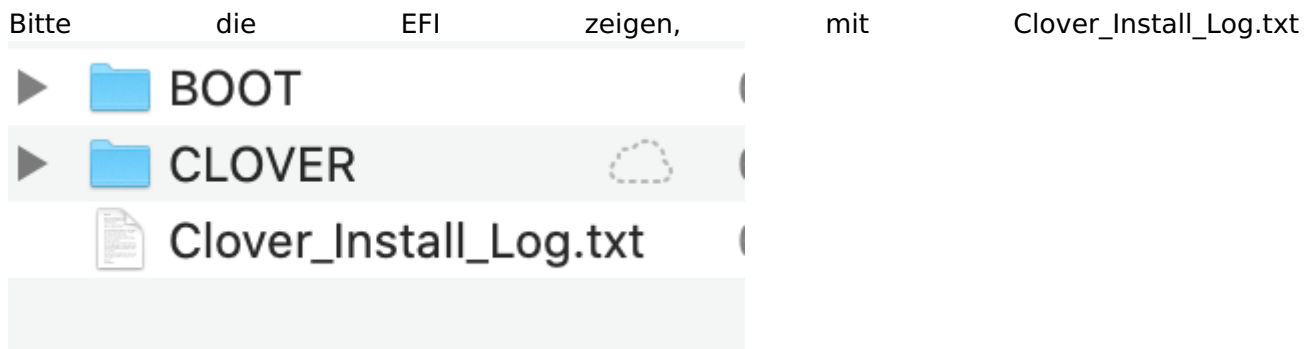
Wie bekomme ich mit Clover, die Catalina Festplatte SSD bootfähig?

Clover startet, aber am Ende mit Fehler. ( Fehlermeldung nicht kompatibel, mit dem Betriebssystem. )

Habe verschiedene Clover Versionen getestet, ohne Erfolg.

Efi ist auf der Festplatte, aber nicht bootfähig.

Danke für die Hilfe im voraus.



fancy

---

## Beitrag von „LuckyOldMan“ vom 12. Juni 2020, 19:50

[Zitat von fancy](#)

Wie kann ich das Catalina, auf SSD bootfähig machen? Geht im Moment nur vom USB Stick.

....

Möchte clover 5119 installieren auf ssd Festplatte. Folgende Fehlermeldung? [Dieses Paket ist nicht mit dieser macOS-Version kompatibel.]

.....

Hat bestens geklappt. [*betraf Kopieren der EFI auf die Festplatte*]

....

Wie bekomme ich mit Clover, die Catalina Festplatte SSD bootfähig?

Clover startet, aber am Ende mit Fehler.[Dieses Paket ist nicht mit dieser macOS-Version kompatibel.]

....

Efi ist auf der Festplatte, aber nicht bootfähig.

Alles anzeigen

Fällt Dir nichts auf?

---

### Beitrag von „Arkturus“ vom 12. Juni 2020, 20:42

[Zitat von fancy](#)

Hat bestens geklappt.

war doch alles klar!

---

### Beitrag von „g-force“ vom 12. Juni 2020, 21:02

fancy ist dein Problem, daß zwar der Stick bootfähig ist, Clover startet und Du in macOS booten kannst, aber:

Der Clover von der Festplatte macOS nicht starten kann?

---

### Beitrag von „fancy“ vom 12. Juni 2020, 21:22

[g-force](#), genau das ist mein Problem. Vom USB bootet er, alles super. Dann möchte ich [Clover auf die Festplatte](#) installieren und die erste Fehlermeldung kommt.

Danke fürs helfen.

---

### **Beitrag von „Raptortosh“ vom 12. Juni 2020, 21:22**

Willst du clover in die ESP (EFI) installieren?

---

### **Beitrag von „fancy“ vom 12. Juni 2020, 21:28**

[Zitat von theCurseOfHackintosh](#)

Willst du clover in die ESP (EFI) installieren?

Bitte lese dir den Text weiter oben durch, habe es noch mal verfasst.

Danke

---

### **Beitrag von „Raptortosh“ vom 12. Juni 2020, 21:29**

Dann mounte die EFI mit dem Kext Updater und kopiere deinen EFI Ordner rauf.

---

### **Beitrag von „g-force“ vom 12. Juni 2020, 21:31**

Natürlich will er Clover in die ESP installieren. Du kannst "Trotzdem Installieren" drücken, damit es installiert wird.

Du installierst damit einen "frischen" Clover, der nicht die Einstellungen deiner funktionierenden EFI/Clover" hat.

Warum kopierst Du nicht einfach den Ordner EFI vom Stick auf die Partition EFI der Festplatte? Clover muß nicht installiert werden - er muß nur vorhanden sein.

---

### **Beitrag von „Raptortosh“ vom 12. Juni 2020, 21:33**

Ja das dachte ich mir schon, aber ich habe fast NIE (vor einigen Jahren vllt. schon) den Clover Installer verwendet. Ich sehe auch keinen Grund den zu verwenden, weil für OpenCore gibt's ja auch keinen 😊

Edit: [grt](#) deshalb habe ich ja das von der ESP gefragt 😊

---

### **Beitrag von „grt“ vom 12. Juni 2020, 21:34**

wie sieht denn die festplatte aus? Wie formatiert?

und interessant wär auch was vor dem installationsfehler im clover eingestellt wurde - screenshots wären nett oder genaue beschreibung

---

### **Beitrag von „fancy“ vom 12. Juni 2020, 21:39**

das kopieren geht nicht. Efi ist vorhanden, aber nicht wie die auf dem Stick.

Mit Kext Updater habe ich Lese und Schreibrechte vergeben. Die Catalina Festplatte läßt nur über das Terminal, löschen zu.

---

### **Beitrag von „Raptortosh“ vom 12. Juni 2020, 21:41**

Das ist NICHT die EFI-Partition!!!! Man installiert den Clover doch NICHT auf die Systempartition, der kommt in die EFI. Die EFI kannst du auch mit dem KU mounten!

---

### **Beitrag von „g-force“ vom 12. Juni 2020, 21:43**

Was ist denn "EFIROOTDIR"?

---

### **Beitrag von „fancy“ vom 12. Juni 2020, 21:47**

[Zitat von g-force](#)

Was ist denn "EFIROOTDIR"?

Das verstehe ich nicht?

---

### **Beitrag von „Raptortosh“ vom 12. Juni 2020, 21:50**

Auf deinem Bild ist auf deiner Festplatte eine Verknüpfung mit dem Namen vorhanden...

---

### **Beitrag von „g-force“ vom 12. Juni 2020, 21:50**

Kannst Du deine eigenen Screenshots nicht lesen? Sowas habe ich noch nie gesehen.

---

### **Beitrag von „Basti Wolf“ vom 12. Juni 2020, 21:56**

Würde mal vermuten, dass das vilt eine Zutat der ollen Tomatensuppe ist 🤔

---

### **Beitrag von „fancy“ vom 12. Juni 2020, 22:02**

die EFI mit dem KU. Was kann ich mit den zwei Zeilen machen? Habe noch nicht viel mit dem KU gemacht

---

### **Beitrag von „Jono“ vom 12. Juni 2020, 22:02**

Mich wundert auch dass die Auflösung so komisch aussieht obwohl er laut Profil eine RX580 verbaut hat

---

### **Beitrag von „Raptortosh“ vom 12. Juni 2020, 22:02**

fancy Siehst du nicht den EFI Button?

---

### **Beitrag von „g-force“ vom 12. Juni 2020, 22:03**

Wir sind jetzt in Post 50 dieses Threads und haben es nicht geschafft, dem fancy zu erklären, wie man eine EFI mountet. Wir müssen an uns arbeiten.

---

### **Beitrag von „Raptortosh“ vom 12. Juni 2020, 22:04**

Stimmt. Aber hätte er deine Beginners Guide gelesen, würde er es wissen 😄

Hier nochmal als link 😊 [Beginner`s Guide - der Einstieg in das Hackintosh-Universum](#)

---

### **Beitrag von „Jono“ vom 12. Juni 2020, 22:04**

Ich hatte die Anregung schon mal gebracht, aber vielleicht sollte unser guter [Sascha 77](#) wirklich über eine Funktion zum EFI kopieren im KU nachdenken.

Für diejenigen die wirklich absolut schwer von Begriff sind und keine Guides lesen können

---

### **Beitrag von „g-force“ vom 12. Juni 2020, 22:05**

Im KU-Screenshot sieht man. daß die falsche EFI gemountet ist (die vom Stick).

---

### **Beitrag von „Jono“ vom 12. Juni 2020, 22:06**

naja so falsch nicht... ist halt nur die Hälfte von dem was er braucht 😄

---

### **Beitrag von „fancy“ vom 12. Juni 2020, 22:07**

Ok probiere es noch mal. Warum kann ich auf die System Festplatte, die EFI vom USB nicht rüber kopieren?

---



### **Beitrag von „Raptortosh“ vom 12. Juni 2020, 22:08**

fancy Kopier die EFI vom [Install Stick](#) auf deinem Desktop. Dann steck den Stick ab und mounte die EFI mit dem KU und Kopier die drauf.

UND WICHTIG: Hier würde schon MEHRFACH erwähnt DU sollst die Guide lesen. Das hast Du anscheinend noch nicht gemacht!

Edit:

fancy, zu deinem letzten Beitrag:

Auf die System Platte zu kopieren bringt NICHTS, dein Board kann das APFS Format nicht lesen!!!

---

### **Beitrag von „Jono“ vom 12. Juni 2020, 22:09**

Man sollte hier die Unterstützung einstellen solange er den Guide trotz mehrmaligem darauf hinweisen immer noch nicht gelesen hat

---

### **Beitrag von „fancy“ vom 12. Juni 2020, 22:09**

Habe gelesen, bin Anfänger und verstehe viel nicht. Habe aber Catalina installiert.

---

### **Beitrag von „Jono“ vom 12. Juni 2020, 22:10**

Anscheinend nicht genau gelesen, da im Guide im Punkt EFI erläutert wird wie man die nach der Installation vom Stick auf die SSD kopiert. Also hör auf uns hier zu erzählen du hättest den Guide gelesen

---

### **Beitrag von „Basti Wolf“ vom 12. Juni 2020, 22:13**

[Jono](#) vilt ist er noch etwas jünger und versteht noch nichts so genau das, was er liest 😊

---

### **Beitrag von „Jono“ vom 12. Juni 2020, 22:14**

ja, kommt mir vor als würde man das hier einem 12-jährigen erklären der absolut beratungsresistent ist

---

### **Beitrag von „Raptortosh“ vom 12. Juni 2020, 22:15**

[Basti Wolf](#) [Jono](#)

Schaut doch auf sein Profil, wie alt er ist 😏

Hat aber nichts mit dem Thema zu tun...

---

### **Beitrag von „fancy“ vom 12. Juni 2020, 22:22**

[Zitat von Jono](#)

Anscheinend nicht genau gelesen, da im Guide im Punkt EFI erläutert wird wie man die nach der Installation vom Stick auf die SSD kopiert. Also hör auf uns hier zu erzählen

du hättest den Guide gelesen

Bitte sei so nett und sag mir bitte wo das steht.

Habe es wirklich nicht gelesen, sonst hätte ich es gemacht.

---

### **Beitrag von „Raptortosh“ vom 12. Juni 2020, 22:24**

Das habe ich doch verlinkt... [Beginner`s Guide - der Einstieg in das Hackintosh-Universum](#)

---

### **Beitrag von „Jono“ vom 12. Juni 2020, 22:24**

Nein ich werde einen Teufel tun.

Ich hab dir gesagt dass du im Guide unter EFI schauen musst. Die wichtigen Sachen für dich sind dort sogar als Link im Text markiert.

Ehrlich gesagt eine Frechheit so wenig Eigeninitiative zu zeigen und dann zu erwarten dass man hier jeden Klick vorgekaut bekommt.

Versuch selber dein Glück. Wenn du es nicht auf die Kette kriegst, solltest du das Projekt Hackintosh ganz ehrlich begraben

---

### **Beitrag von „Basti Wolf“ vom 12. Juni 2020, 22:25**

[Raptortosh](#) mit 4 ist das aber schon beachtlich 😊

---

### **Beitrag von „bananaskin“ vom 12. Juni 2020, 22:26**

Hallo Leute, ihr habt eine "Esels-Geduld". Hut ab.

Aber liest doch mach was er als Beruf angibt.... welchen Bären will der uns noch aufbinden.... habe fertig

---

### **Beitrag von „Basti Wolf“ vom 12. Juni 2020, 22:29**

fancy versuch es zur Not mit dem Cloverconfigurator vilt erscheint dieser dir übersichtlicher und du findest dich besser zurecht 😊

---

### **Beitrag von „fancy“ vom 12. Juni 2020, 22:32**

Dankeschön, habe gerade alles noch mal gelesen und probiere es aus. Melde mich dann wieder.

---

### **Beitrag von „Raptortosh“ vom 12. Juni 2020, 22:33**

Hast du jetzt wirklich ALLES nochmal gelesen?! Hoffen wir, dass wir es bald zum laufen bekommen! 🤖

---

### **Beitrag von „g-force“ vom 12. Juni 2020, 22:34**

Als Koch würde ich jetzt sagen "der Kessel brodeln". Als Moderator sage ich ebenfalls "es brodeln".

Da wir ja alle unsere Gemüter auf wirklich wichtige Sachen konzentrieren sollten, ist hier für 24 Stunden Pause,

---

## Beitrag von „LuckyOldMan“ vom 13. Juni 2020, 22:36

### Zitat von g-force

Wir sind jetzt in Post 50 dieses Threads und haben es nicht geschafft, dem fancy zu erklären, wie man eine EFI mountet

Du hast wohl die anderen 56 Beiträge der insgesamt 106 zu diesem Thema außen vor gelassen.

### Zitat von g-force

Wir müssen an uns arbeiten.

Bei aller Berechtigung zur Selbstkritik möchte ich da doch intervenieren: diesen Schuh muss sich hier angesichts der gezeigten Bemühungen wirklich Niemand anziehen, denn - um es brutal zu formulieren - einem Stein kann ich auch so viel erklären wollen wie ich will - er wird es nicht verstehen, geschweige denn umsetzen können. Und so kommt man sich hier vor, denn seitens TE kommt wirklich nichts bis nicht viel.

Jeder der hier "üblichen Verdächtigen" hat sich mal mehr oder weniger in Hilfe reingekniet, die Lust verloren, aber doch immer wiedergefunden. Was hat es genutzt? Nichts, denn der TE zeigt nicht die Spur einer echten Bereitschaft, sich mal richtig in die Literatur reinzuknien, die hier sowohl in der Wiki als auch im Guide angeboten wird. Nicht ohne Grund habe ich weiter vorne seine Aussagen in ihrer Abfolge zitiert, um etwas Bestimmtes zu verdeutlichen (was ihm wohl leider verborgen blieb).

Auch TEs haben eine Art "Bringschuld" und wir sollten langsam mal dazu übergehen, an sie die klare Aufforderung heran zu tragen, dass es ohne ihre aktive Mitarbeit eben nicht weiter geht. Das lässt sich zudem leicht hinterfragen, in dem man den Kenntnisstand abprüft und sich "erklären" lässt, was wie geht. Hat der TE das in groben Zügen verinnerlicht, geht es in die nächste Phase etc. etc.

Lehnt er das erkennbar ab bzw. lässt es an Bereitschaft mangeln (die nicht an Worten, sondern

an Taten gemessen wird - es gibt reichlich Anti-Beispiele), dann ist es eben so. Es gibt Andere, die die angebotene Hilfe gerne annehmen und aktiv umzusetzen wissen.

Dieser Thread hier ist neben einem anderen, inzwischen aus gutem Grund geschlossenen und etlichen weiteren m. E. ein deutliche Zeichen, dass wir uns in unserem Bestreben, Anhänger für die Hackintosh-Idee zu gewinnen und nachhaltig zu begeistern, mehr und mehr ad-absurdum führen, weil hier derart unstrukturiert von vielen Mitstreitern gleichzeitig quer durcheinander agiert wird.

Dass ich besonders bei Anfängern kein Freund der hereingereichten "Fertiggerichte" bin, dürfte hinlänglich bekannt sein. Und ich möchte auch Niemandem hier den besten Willen zum Helfen absprechen, aber das ist immer noch die bislang häufigste, wenn auch in meinen Augen Vorgehensweise. Zudem wird schon reingereicht noch bevor die Hardware-Situation umfassend abgeklärt ist bzw. der Wissensstand des TE abgefragt wurde.

Und da kommt der "Wir müssen an uns arbeiten."-Satz in einem anderen Sinn doch noch zum Tragen, denn unsere Einsteigerhilfe ist mehr als verbesserungsbedürftig.

Sie muss einheitlich werden - jeder der Helfer muss, wenn einer seiner Kollegen aus welchen Gründen auch immer gerade mal nicht weitermachen kann (es gibt auch noch ein Leben da draußen) den Staffelstab aufnehmen können, weil es in eine Richtung geht usw. .

Es muss ein Grundmuster entworfen werden, nach dem vorgegangen werden sollte. Persönliche Vorlieben bzgl. Bootloader etc. sollten außen vor bleiben - nur das, was den Weg zum Erfolg für TE & Helfer einfach und sinnhaftig ermöglicht, wird eingesetzt.

Da wird auch nicht irgendo drüber/draufgeklatscht, weggeputzt oder was auch immer für flapsische Begriffe von allen Seiten aufkommen (die aber oft nur Unsicherheiten verdecken sollen), vom meistverwendeten Wort "einfach" gar nicht zu reden.

Ist ja auch Alles wahnsinnig "einfach", wie da die EFIs durch die Hackintosh-Galaxien geschoben werden. Nur die EFI-Partition (ob Stick oder Platte), auf die es ankommt, wird dabei nicht gefunden, weil Einige nicht mal wissen, was "mounten" bedeutet, damit man überhaupt in den an sich verdeckten Bereich EFI reinkommt.

Auch da bin ich ganz klar für eine Methode, wie gemounted wird. Aber erneut wird hierbei mit einem empfohlenen Weg dahin (z. Bsp. CC) gleich noch ein anderer angeboten, der einen TE mit wenig Wissen nur verwirrt. Auch hier gilt wieder: eine Methode, welche auch immer!

Konnte man übrigens hier auch deutlich erkennen, dass der TE nach über 100 Beiträgen noch nicht wusste, wie der Aufbau tatsächlich aussieht und wo bzw. was die wichtigen Standorte sind. Mal hat er "Alles" gelesen, dann ist er Anfänger, der nichts Alles versteht, dann "brüstet" er sich, Catalina installiert zu haben, dann weiß er nicht mal, wo sich der Guide befindet und fordert Links dazu.

Bevor es in die echte Installation geht, muss ein TE den Grundaufbau eines Hackintosh in groben Zügen verstanden haben. Und es wird Zeit, endlich mal die Bereiche "Boot/EFI" und "Installation" auch räumlich zu trennen, d. h. zwei separate Sticks (tunlichst USB2.0 am USB2-0-Port) müssen bereitgestellt werden, bevor es losgeht.

Dann sollte als Erstes nichts Anderes als ein einwandfrei mit der jeweiligen Hardware funktionierender Bootloader-Stick erarbeitet werden, der dann auch direkt getestet werden kann. Hier ergibt sich als Nebeneffekt gleichzeitig die Information, ob bei u. U. gewünschtem Dualboot mit Windows Selbiges in der richtigen Weise installiert wurde.

Ist der Bootstick erfolgreich erstellt, nach allen Seiten hin ausgetestet und die Art seines Einsatzes bzw. des Aufrufs dem TE auch wirklich klar, wird er zur Seite gelegt und es geht auf dem zweiten Stick an die Erstellung eines macOS-Installsticks - so wie für echte Macs. Und nur das OS wird sich auf dem Stick befinden und auch hier wieder: nur eine Methode - Tinu, Terminal, je nach technischer Ausgangslage (macOS- oder nur Win-Rechner vorhanden), welche auch immer.

Sind beide Sticks erstellt und am Rechner angesteckt, wird eine Installation versucht und überprüft, ob der Install-Stick angezeigt wird. Hier kann es immer wieder Stolpersteine geben, bei denen zu ergründen ist, von welcher Seite sie kommen und nicht - wie vielfach anzutreffen - einen anderen Weg suchen (es muss ja vorwärts gehen), um die erstere Problemlösung zu umgehen. Das fällt Einem irgendwann auf die Füße.

Hat man die erste Phase der Installation durchlaufen und der Rechner bootet neu, sollte noch vor dem ersten Neustart (leicht erkennbar) der macOS-Installstick abgezogen werden, da er nicht mehr benötigt wird, denn mit seinem im Bootloader-Menü angezeigten Eintrag "Install from ...." trägt er eher zur Verwirrung bei den Anfängern bei, wie man aus den Fragen "Was soll ich jetzt wählen" erkennen kann.

Generell gilt: eine zu große "Auswahl" an Wegen bzw. Wahlmöglichkeiten verwirrt eher als dass sie wirklich hilft: es ist das "Über-Angebot", das ein konstantes Weiterkommen behindert.

Das soll es für jetzt gewesen sein .... in diesem Sinne.

---

### **Beitrag von „macdream“ vom 13. Juni 2020, 23:47**

#### [Zitat von Jono](#)

Für diejenigen die wirklich absolut schwer von Begriff sind und keine Guides lesen können

#### [Jono](#)

Na, ich weiß nicht. Vielleicht sollten diejenigen einfach keinen Hackintosh bauen ?



---

### **Beitrag von „g-force“ vom 14. Juni 2020, 00:11**

Bitte nun nicht wieder "Öl ins Feuer giessen". Wer genervt ist oder hier nicht (mehr) helfen möchte, sollte den Thread einfach ignorieren und/oder still mitlesen.

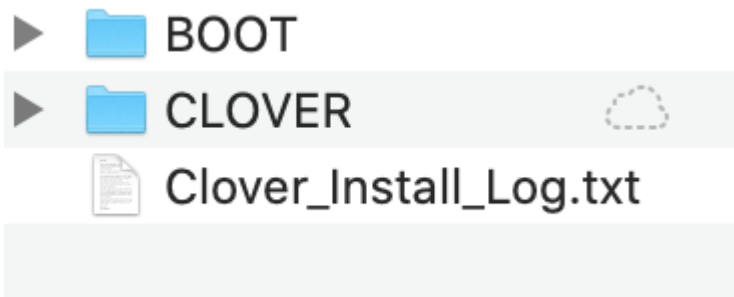
---

### **Beitrag von „Arkturus“ vom 14. Juni 2020, 09:33**



[Zitat von chmeseb](#)

Bitte die EFI zeigen, mit Clover\_Install\_Log.txt



fancy

ich muss mich mal selbst zitieren und fancy an die EFI incls. Clover\_Install\_Log.txt erinnern. Leider zeigt die Log nicht in welcher EFI installiert wurde, aber ein paar Angaben findet man schon.

---

### Beitrag von „grt“ vom 14. Juni 2020, 10:07

die bemerkung von [g-force](#)

Zitat

wir müssen an uns arbeiten

hatte ich ironisch aufgefasst... ?

---

### Beitrag von „Raptortosh“ vom 14. Juni 2020, 10:14

Ich glaube das war auch ironisch...

---

### Beitrag von „g-force“ vom 14. Juni 2020, 10:34

Zum großen Teil ja, aber LuckyOldMan hat das schon sehr richtig verstanden und erklärt.

---

### Beitrag von „LuckyOldMan“ vom 14. Juni 2020, 11:17

[Zitat von g-force](#)

Zum großen Teil ja

So kam es auch an, aber da schwang auch genug Anderes mit und das habe ich zum Anlass und zur Leitlinie genommen, mal genereller und weitreichender "unsere Helfer-Attitüde" und das Verhalten der Fragesteller zu beleuchten. Der Thread war als Anti-Beispiel prima geeignet.

Es gibt viel zu tun! 😊

---

### Beitrag von „Arkturus“ vom 14. Juni 2020, 11:22

an dem regen Interesse der Helferlein lässt sich gut erkennen, dass es bei dem regnerischen Wetter sonst nichts weiter zu tun gibt,

nur der TE hält sich wie immer bedeckt. Da müssen wir Geduld haben.



mit ihm