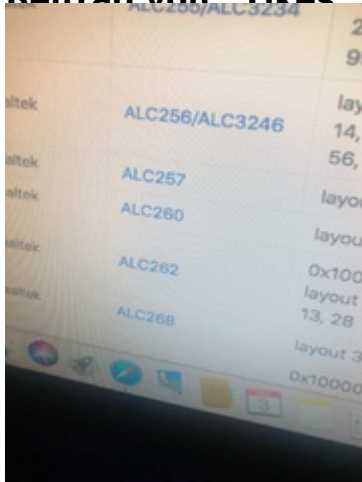


Erledigt

Kein Sound Hackintosh High Sierra

Beitrag von „Vikes“ vom 3. Dezember 2019 18:07



Hallo Forum. Habe ein

Problem. Durch ein YouTube Video wurde mir gezeigt wie ich auf dem Hackintosh PC durch die ALC Nummer den Sound herausfinde. Ich ging auf GitHub usw. als ich die ALC261 Nummer rausfand alles drum und dran.

Allerdings musste ich feststellen, dass es keinen Eintrag für ALC261 gibt.

(Siehe 2 Bilder)

Kann mir jemand weiterhelfen?

KLEINER NACHTRAG:

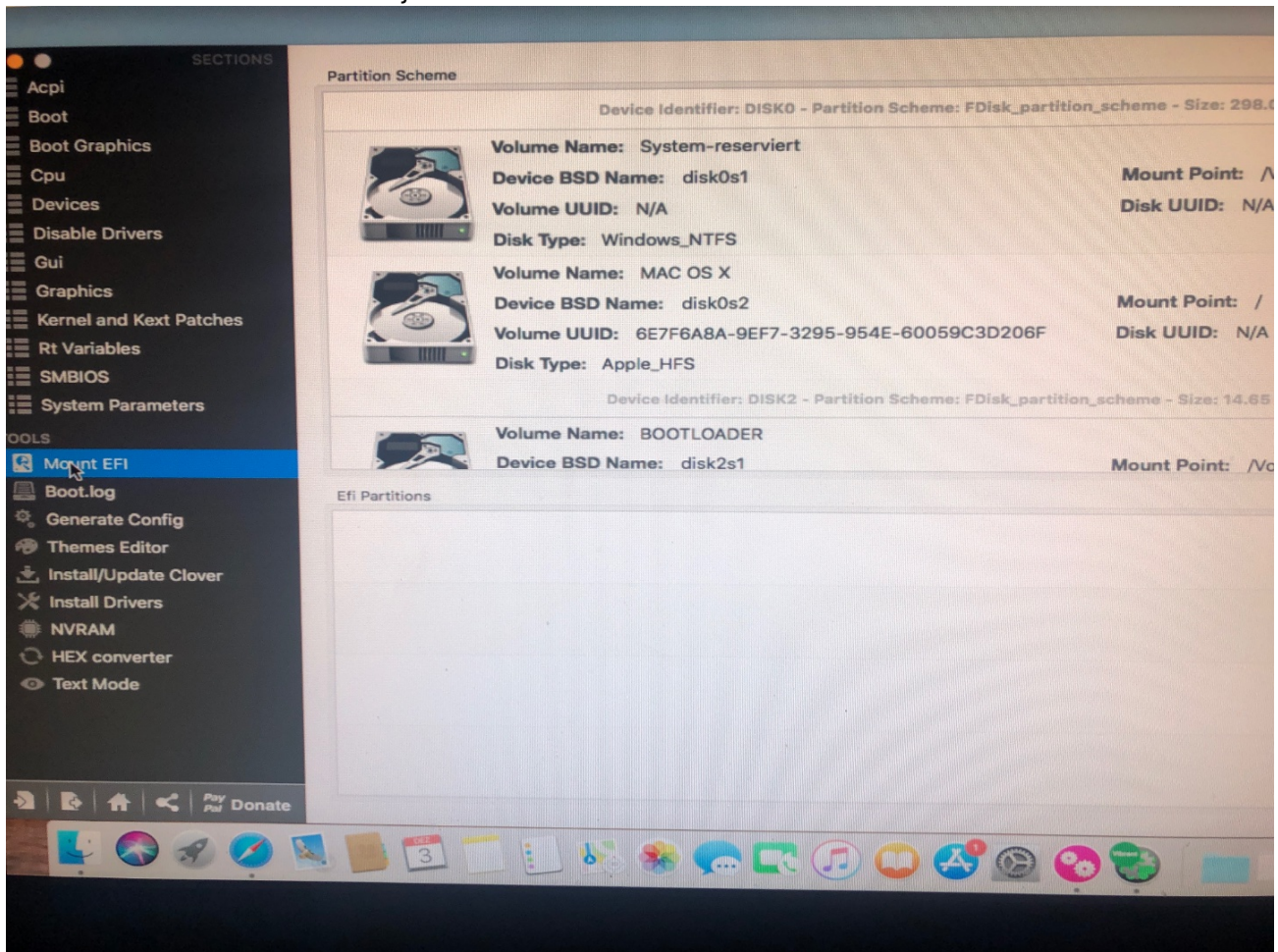
Habe herausgefunden dass im Clover Configurator keine EFI Partitionen vorhanden sind (Bild3)

HP Carver A Motherboard

Intel Core i5 3570

Geforce GT 710

könnte mir jemand 😊 weiterhelfen? Liebe Grüße



Beitrag von „Retch“ vom 3. Dezember 2019, 18:14

Was hast du denn für ein System?

Von was startest du denn Mac OS wenn der Clover Configurator nichts anzeigt?

Beitrag von „Yikes“ vom 3. Dezember 2019, 18:21

Habe normales Mac OS X High Sierra 10.13

Intel Core i5 3570

Geforce GT 710

HP Carver Rev A Mainboard

HP Compaq 8200 Elite

ALC261

Ganz normal wartete ich, nur ich müsste das Layout finden für die ALC261 das sollte auf GitHub stehen, aber da steht alles bis auf alc261

Bin schon am verzweifeln

Beitrag von „Retch“ vom 3. Dezember 2019, 18:22

Am wichtigsten wäre erstmal zu wissen wo denn dein Clover liegt.

Deshalb fragte ich ja von was du den PC startest.

Beitrag von „Heroic73“ vom 3. Dezember 2019, 18:22

wenn alles nicht klappt kannst du auch voodooohda nehmen. klappt eigentlich immer.

Beitrag von „Retch“ vom 3. Dezember 2019, 18:25

Auf jeden Fall [Heroic73](#)

Würde aber trotzdem erstmal AppleALC probieren.

Bei mir hat VoodooHDA Probleme gemacht soundtechnisch. Hat aber dafür immer funktioniert.

Beitrag von „Yikes“ vom 3. Dezember 2019, 18:26

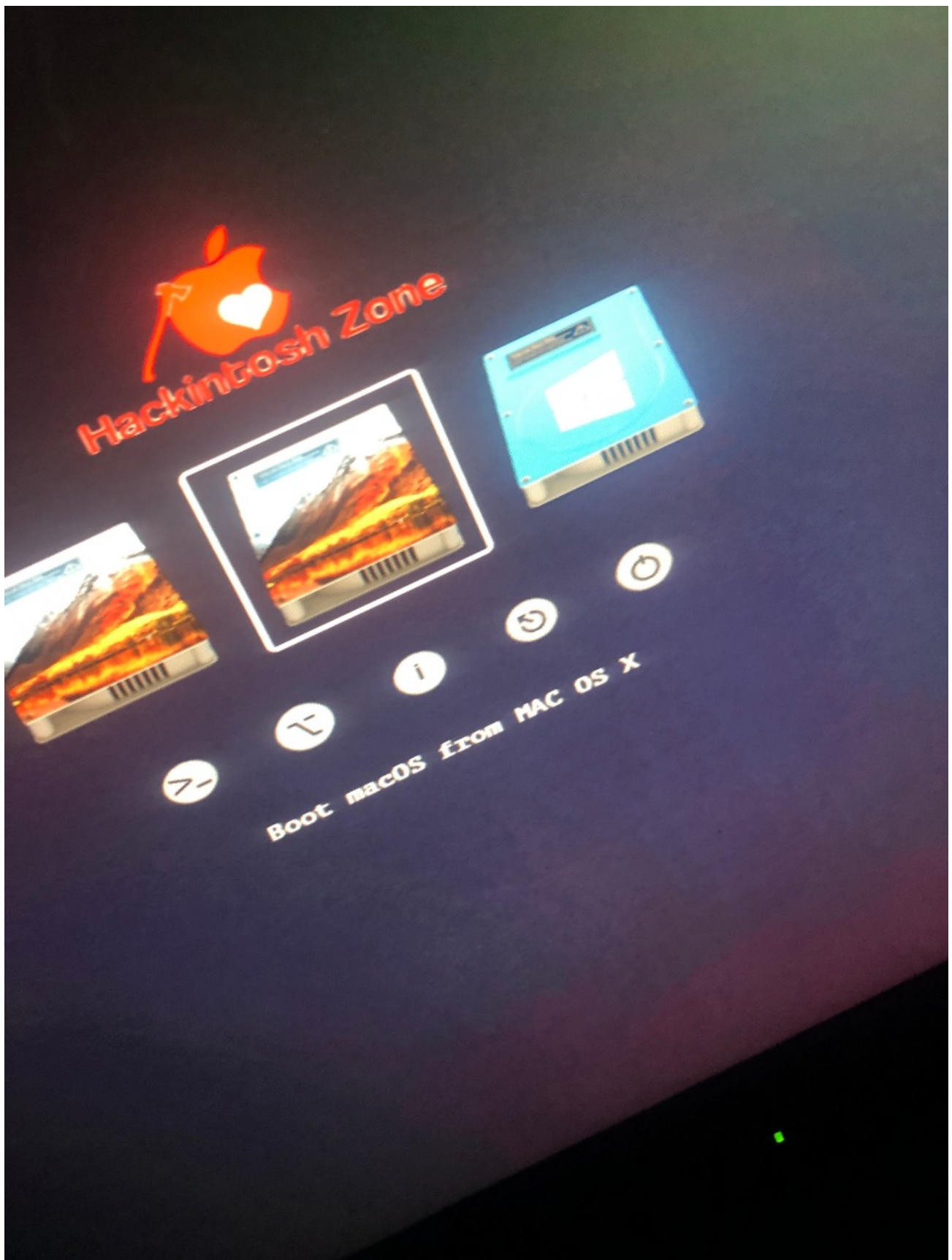
[Zitat von Retch](#)

Am wichtigsten wäre erstmal zu wissen wo denn dein Clover liegt.

Deshalb fragte ich ja von was du den PC startest.

Ich starte von der Festplatte auf dem ich Hackintosh installiert habe.

Kenne mich noch nicht so aus damit, habe das erst seit heute.



Beitrag von „Retch“ vom 3. Dezember 2019, 18:29

Ui cool, Hackintosh Z***.

Da kannst du Mac OS gleich nochmal sauber installieren.

Wie das geht erfährst du [hier](#) und weiterführend [hier](#).

Beitrag von „karacho“ vom 3. Dezember 2019, 18:31

Deinem obigen Screenshot nach, ist dein clover Bootloader auf einem anderen Laufwerk. Demnach hast du Windows und MacOS auf Laufwerk 0 installiert, der Bootloader ist jedoch auf Laufwerk 2

Beitrag von „Yikes“ vom 3. Dezember 2019, 18:31

Nochmal installieren?

Hat alles so schön geklappt bis auf den Sound

Beitrag von „karacho“ vom 3. Dezember 2019, 18:33

Deine Installationsart bzw diese Vorgehensweise wird hier nicht gerne gesehen und noch weniger gerne unterstützt.

Beitrag von „Heroic73“ vom 3. Dezember 2019, 18:34

vorallem weisst du nie was in dem system alles drin ist bzw was verändert wurde. ein "vanilla" hackintosh sollte immer das ziel sein, und dazu gehört nunmal eine saubere installation und etwas einarbeitung.

Beitrag von „al6042“ vom 3. Dezember 2019, 19:04

[Yikes](#)

Bitte lies unsere Forenregeln und arbeite danach auch unser Wiki durch.

Dieser Vorgang wird hiermit geschlossen!