

Erledigt

Clover v2.5k r5045 ist draußen

Beitrag von „DerGiftzwerg“ vom 10. August 2019, 21:30

Hallo zusammen,

gerade habe ich bei <https://sourceforge.net/project/refs/files/Installer/> gesehen, dass nun 5045 draußen ist.

Dabei ist mir wieder eine Frage eingefallen. Warum wird Clover nicht mehr im Download bereich gepflegt?

Viele Grüße

DerGiftzwerg

Beitrag von „locojens“ vom 10. August 2019, 21:48

Weil Alle On Cocain sind äh OC-Bootloader mäßig unterwegs...

Nee also ich bin noch immer unter 50xx unterwegs weil da viel zuviel verschlimmbessert wurde, die neue Ordnerstruktur ist dabei nicht das Problem.

Sondern das die große Kiste nichtmehr mit jegweden Bluetooht, ach was USB-Geräten aus dem Sleep erwachen will...



Beitrag von „Noir0SX“ vom 11. August 2019, 09:56

Wäre dann auch erledigt [Clover Bootloader aktuelle und ältere Versionen](#)

Beitrag von „superrichie“ vom 11. August 2019, 10:16

Hallo zusammen,

gibt es schon Erfahrungen bezüglich der neuen Version?

oder kann problemlos ein Update gemacht werden...

Gruß

superrichie

Beitrag von „Einhorn“ vom 11. August 2019, 11:26

[DerGiftzwerg](#)

Da viele vermutlich - wie ich auch - Saschas KextUpdater installiert haben, gibt es wohl nicht die Notwendigkeit, regelmäßig im Update-Bereich nachzusehen. Wenn es so ein gutes Tool gibt, wird man einfach etwas faul...

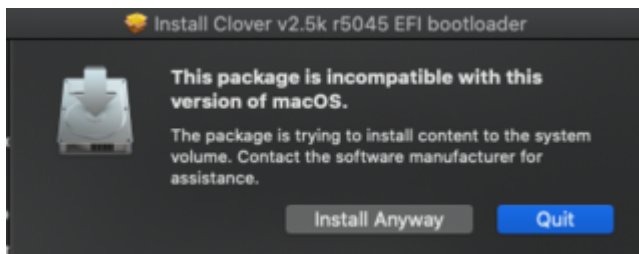
[superrichie](#)

Mit dem 5445 - [Clover-Update](#) hatte ich keine Probleme, da ich zwei identische EFI - Ordner auf getrennten Festplatten habe. Sollte tatsächlich mal ein Update nicht mehr starten wollen, wird einfach die ältere EFI auf die Bootplatte kopiert.

Wenn alles funktioniert wie es soll, wird der aktualisierte EFI - Ordner auf die Backup-Platte übertragen. So erspare ich mir "Hilfe-mein-Clover-startet-nicht-mehr" - Posts im Forum.

Beitrag von „Claus59“ vom 11. August 2019, 11:47

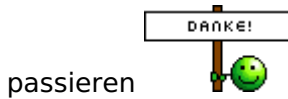
Bei mir kommt die folgende Fehlermeldung bei macOS Catalina:



Unter Mojave hab ich noch nicht probiert, werde ich später nachholen.

Beitrag von „superrichie“ vom 11. August 2019, 15:58

[Einhorn](#): danke für die Info, das mit der EFI mache ich übrigens genauso, dann sollte nix



Beitrag von „locojens“ vom 11. August 2019, 19:01

Ich machs mir noch einfacher mit der EFI, die aktuelle einfach auf nen USB-Stick und schon hat man die Notversion bootfähig zur Hand wenn was schief geht.

Beitrag von „Achilles31“ vom 11. August 2019, 19:05

Guys, eine Frage - ich bin noch auf Clover 4945 und mit dem Kext Updater hole ich mir die aktuellen Kexte. Habe ich durch die neue Clover Version irgendeinen Vorteil den ich übersehe?

Beitrag von „Doctor Plagiat“ vom 11. August 2019, 20:20

Für Mojave wäre das nicht notwendig, wenn alles zur Zufriedenheit läuft.

Aber da du schon mit Catalina unterwegs bist, würde ich Clover updaten, da es in den 50er Versionen schon einige Anpassungen an macOS 10.15 gegeben hat.

Beitrag von „Achilles31“ vom 11. August 2019, 21:28

[Doctor Plagiat](#) Danke - na dann mache ich mich mal ans Werk. Eigentlich habe ich 0 Bock dazu wegen der neuen Ordnerstruktur etc 😊

Beitrag von „Doctor Plagiat“ vom 11. August 2019, 21:35

Die neue Ordnerstruktur ist kein Hexenwerk. Ich finde sie viel logischer.

Beitrag von „Nordel“ vom 12. August 2019, 07:50

Hab gerade meine Legacy-system auf die neue Struktur umgestellt. Kein Ding. Beim installieren hab ich einfach Stück für Stück alles durchgesehen und angeklickt, was wichtig sein sollte. Da alles zu funktionieren scheint, habe ich wohl nichts vergessen.

Beitrag von „superrichie“ vom 12. August 2019, 11:26

Hallo zusammen,

ich wollte auch gerade meine bisherige Version 5033 auf die 5045 updaten. Die Installation läuft einwandfrei durch, bloß bei einem Neustart bleibt die "alte" Version erhalten. Stehe grade ein wenig auf dem Schlauch und könnte Hilfe brauchen.

Weis grade nicht was ich falsch mache...danke schon mal für die Hilfe.

Grüße

superrichie

Beitrag von „kaneske“ vom 12. August 2019, 11:32

Kontrolliere mal bitte ob auch der Haken gesetzt ist bei Install Clover in ESP (denn nur wenn

der gesetzt ist installiert er auch den Bootloader)

Hat aber zur Folge dass dann definitiv die neue Ordnerstruktur greift. Also wenn die dann nicht angepasst ist, auch Gefahr eines nicht bootenden Systems.

Beitrag von „superrichie“ vom 12. August 2019, 11:38

[kaneske](#): ja das war's hab den Haken vergessen...alles glatt durchgelaufen jetzt. Danke für den "Anstupsder".

Gruß

superrichie

Beitrag von „g-force“ vom 12. August 2019, 17:28

Frage zum "Clover Configurator":

Durch die neue Ordnerstruktur von Clover ist der CC im Menü "Treiber installieren" nun nicht mehr brauchbar. Der Pfad passt ja nicht mehr, es werden keine installierten Treiber in der EFI mehr angezeigt. Kann man das manuell anpassen oder wird es eine angepasste Version des CC geben?

Beitrag von „Altemirabelle“ vom 12. August 2019, 17:37

Ja logo, die zuletzt benutzten kexte und drivers in kexts/Other und drivers/UEFI kopieren und die bisherige config verwenden. Kontrollieren was Clover installiert hat. Besonders "AptioMemoryFix", ob nicht was anderes installiert wurde, was dazu führen kann, daß der Rechner nicht mehr starten will.

Beitrag von „g-force“ vom 12. August 2019, 17:54

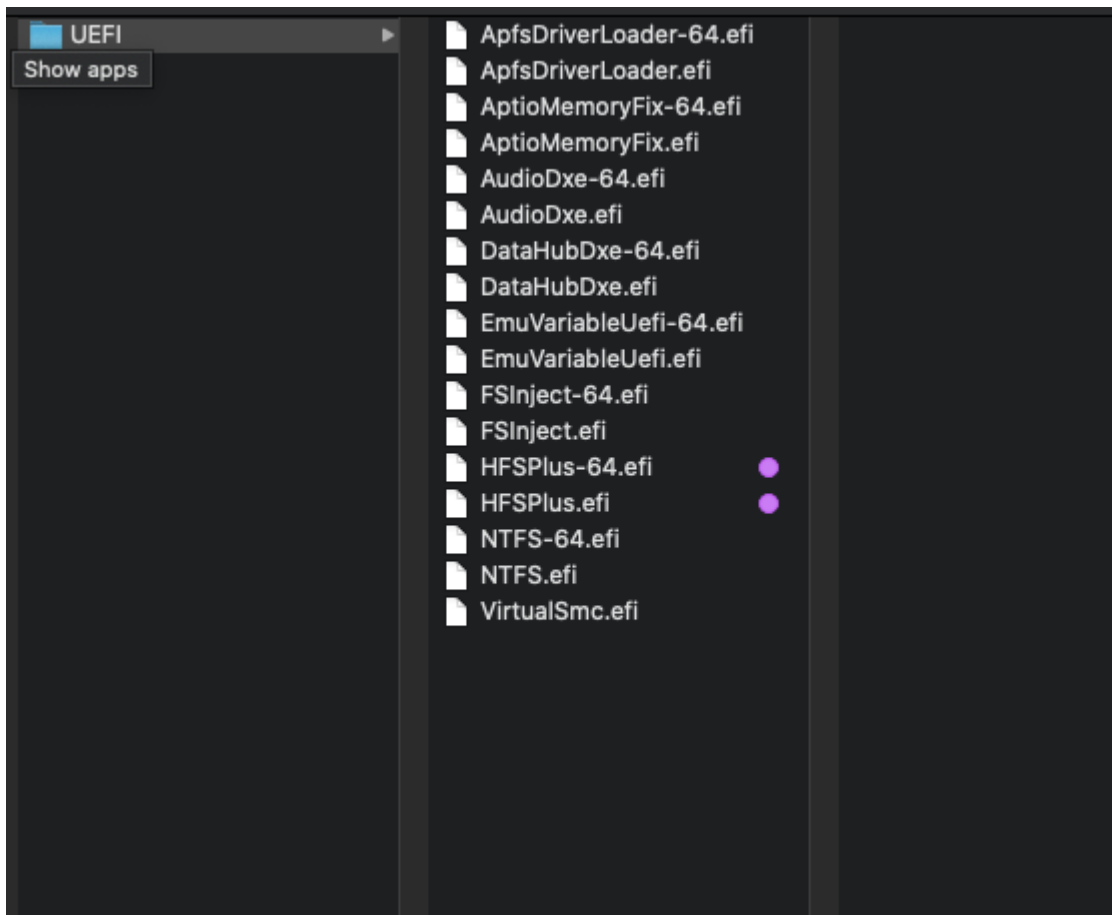
Die Kexte haben ihren Ort ja nicht verändert, das macht keine Probleme.

Die Treiber habe ich bereits manuell verschoben nach "drivers/UEFI", das funktioniert auch alles.

Aber der "Clover Configurator" sucht die Treiber noch im alten Ordner (und will auch dorthin installieren). Das müßte angepasst werden.

Beitrag von „Achilles31“ vom 13. August 2019, 19:00

Ich mache gerade das Update - jetzt habe ich alles aus drivers64UEFI nach drivers/uefi rübergezogen. Ich habe nun in drivers/uefi folgendes (siehe screenshot) das schaut mir nicht gesunde aus oder ?



Beitrag von „CMMChris“ vom 13. August 2019, 19:05

Wenn ihr die EFI Treiber mit dem Clover Configurator ladet müsst ihr sie halt manuell an den richtigen Ort schieben danach.

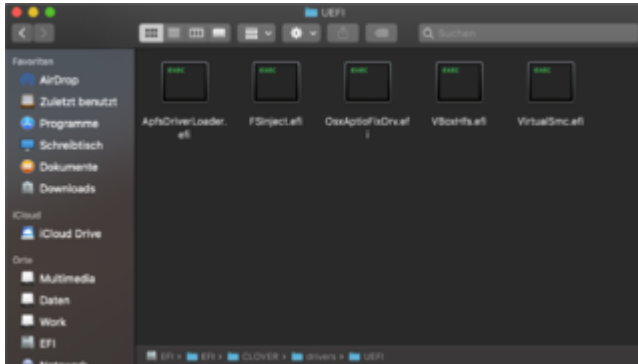
Beitrag von „locojens“ vom 17. August 2019, 20:32

So ich habe jetztmal das "Experiment" mit der Version 5045 gestartet, habe gerade mal Zeit dafür gefunden. Die neue Ordnerstruktur war mir ja nun schon bekannt.

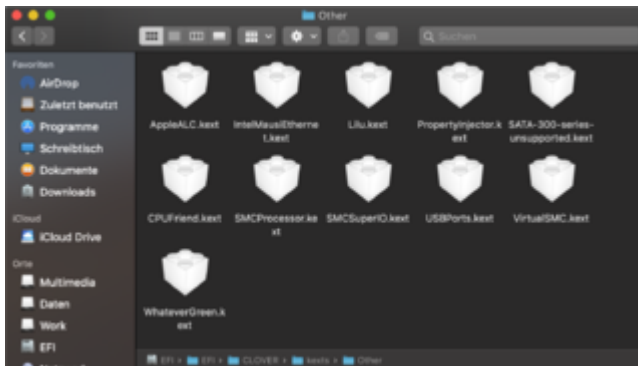
Das gute ist, mit dieser Version wacht der Rechner wieder mit dem Magic Keyboard und der

Magic Mouse auf (Bluetooth).

Als Bildchen mal angehängt der Inhalt des Drivers Ordners, die Kexte und das Ergebnis des Kextupdaters.



Drivers



Kexts



Kextupdater

PS: Das ganze ist vom Hauptrechner!

Beitrag von „andydragon“ vom 17. August 2019, 20:38

Gerade das Update installiert, läuft alles bestens. 😊

Hier und da noch paar Kleinigkeiten, sonst läuft alles.

Beitrag von „revunix“ vom 17. August 2019, 20:39

r5045 ist doch schon wieder alt.

Im Anhang mal die neuste Build.

Beitrag von „andydragon“ vom 17. August 2019, 20:40

Wow das ging ja fix... war eben noch bei 49xx jetzt schon 5050.

Beitrag von „locojens“ vom 17. August 2019, 20:42

[Zitat von Un!x](#)

r5045 ist doch schon wieder alt.

Im Anhang mal die neuste Build.

Mein Post war auch alt 😊 der war von Mittwoch, habs nur gepuscht.

Beitrag von „revunix“ vom 17. August 2019, 21:03

[locojens](#) Naaa gut 😄

Beitrag von „andydragon“ vom 17. August 2019, 21:09

Okay, na gut ich habe jetzt alles up to date...

Beitrag von „Tim Cook“ vom 27. August 2019, 11:02

Also seit der 5045er kann ich mit Catalina kein Clover Update mehr installieren. Habe gewartet bis mir die 5058er im KextUpdater angezeigt wird aber auch mit der kommt am Ende: "Die Installation ist aufgrund eines Fehlers fehlgeschlagen".

Jemand ne Ahnung was los ist?

Beitrag von „CMMChris“ vom 27. August 2019, 12:18

Mach das Update doch einfach manuell. Clover wird ja auch als ISO Abbild bereitgestellt. Der Rest ist dann Copy & Paste.

Beitrag von „Tim Cook“ vom 30. August 2019, 20:19

(Für alle anderen: Versucht diesen tollen Tipp nicht, euer PC startet dann nicht mehr.)

Beitrag von „apfelnico“ vom 30. August 2019, 21:01

Läuft problemlos hier.

Beitrag von „Obst-Terminator“ vom 31. August 2019, 04:01

[Zitat von Tim Cook](#)

(Für alle anderen: Versucht diesen tollen Tipp nicht, euer PC startet dann nicht mehr.)

Kann ich jetzt nicht behaupten, habe das selbe Problem am Hackintosh meiner Freundin, obwohl ich mir da ziemlich sicher bin das das am FusionDrive liegt, und mache die Clover Updates dort schon seit der 4xxxer Version manuell. Hat bis jetzt immer hervorragend funktioniert.

Interessant wäre jetzt zu wissen, was du [Tim Cook](#) anders machst als [apfelnico](#) , [CMMChris](#) und ich.