

Erledigt

6. Forenstammtisch in Niedersachsen (Bremen und Umgebung)

Beitrag von „derHackfan“ vom 1. August 2019, 21:00

Jetzt geht es natürlich auch weiter ...

Am Samstag den 31. August 2019 startet der sechste Forenstammtisch in Niedersachsen (Bremen und Umgebung).

Im Familienzentrum **MOBILE Mehrgenerationenhaus**, Hinter den Ellern 1A, 28309 Bremen sind wir fündig geworden, beginn ist um 17.00 Uhr until 23.00 Uhr.

Gebt uns bitte eine kurze Rückmeldung wenn ihr dabei sein möchtet.*

Für diejenigen Foren Mitglieder welche gerne am Stammtisch teilnehmen möchten aber ihre Anonymität nicht aufgeben wollen, wendet euch bitte direkt per PN an das Organisationsteam, wir werden (auch) das entsprechend berücksichtigen und keine Fotos und oder Klarnamen veröffentlichen.



Sollte jemand ein Notebook/Desktop System mitbringen um die Hilfe vor Ort in Anspruch zu nehmen, **so gebt uns bitte auch darüber eine Rückmeldung** um welches Setup es sich handelt.

Strom und WLAN ist auch geklärt, wobei wir denken dass es schlau wäre trotzdem eine Verlängerung/Mehrfach-Steckdosenleiste mit zu nehmen.

Gruß vom Organisationsteam globoxnoob, polaplex und derHackfan

*Die Einrichtung ist barrierefrei.

Anlage:

MOBILE: <http://www.familienzentrum-mobile.de>

Google Maps: <https://www.google.de/maps/pla...!8m2!3d53.04407!4d8.90142>

Beitrag von „Manuel“ vom 1. August 2019, 21:18

icke bin wieder dabei wa bringe wieder mein Asus Hackbook mit.

Beitrag von „boardman19“ vom 1. August 2019, 21:52

Perfekt da bin ich dabei mit meinem mi

Beitrag von „globoxnoob“ vom 1. August 2019, 23:11

Auch ich bin natürlich wieder mit dabei... 😁

Mitbringen tue ich wieder mein gesamtes SetUP (AMD und Medion)

Beitrag von „hjl“ vom 2. August 2019, 05:47

Moin Gemeinde

Natürlich komme auch ich wieder zu dem grandiosen Treffen aus der nördlichen Provinz zu Euch nach Bremen.

Dieses Mal bringe ich mein Laptop Lenovo T420 mit.

Hier soll High Sierra installiert werden. Als kleine Besonderheit bei meinem Laptops gilt,

sie haben eine >Auflösung von 1920 x 1080 an dieser kacke ich mit meinen Kentnissen

leider immer wieder ab. Aber die Mehrheit wird das schon richten. Außerdem habe ich fast keine Zeit

mehr mich um Hackintosh zu kümmern, Sie müssen einfach nur noch laufen, damit ich weiter Arbeiten kann.

Gruß

Hansjörg

Beitrag von „getno“ vom 2. August 2019, 10:12

Hallo Zusammen. Komme leider vor. erst am 1.9. aus dem (nötigen) Urlaub zurück, daher wirts bei mir wohl wieder nix. Aber ich bleibe dran, irgendwann klappt es bestimmt!

Beitrag von „polaplex“ vom 6. August 2019, 16:32

Ich bin dieses mal wieder dabei 😁 und freue mich sehr

Beitrag von „derHackfan“ vom 6. August 2019, 23:39

[polaplex](#) als iPhone iOS Beta Tester und Lenovo macOS Catalina Beta Tester musst du das sogar, wer soll denn bitte sonst die Anfragen auf dem Stammtisch bedienen, ausserdem haben wir ohne dich kein Switch und kein LAN zur Verfügung, mal abgesehen von der Unterversorgung an Energy Drinks welche wir dann (zusätzlich) hätten und der guten Laune die du letztes mal in der Küche verstreut hast, insofern freue ich mich auch dich wiederzusehen. 😊



Btw.: Wir haben ab 16 Uhr ein bisschen Orga-Team-Arbeit zu erledigen, Aufbau, Austausch, Diverses, Kassensturz, Hausregeln, Lieferservice, Planungen, Protokoll, Zuständigkeiten, also plane das bitte (wenn möglich) mit ein.

Gruß derHackfan

Beitrag von „FARV“ vom 19. August 2019, 16:40

Moin,

ich bin auch wieder dabei.

Gruß
Tim

Beitrag von „globoxnoob“ vom 27. August 2019, 05:30

Aloha Freunde,

es rückt alles wieder langsam näher.

Dieses Wochenende Ist es wieder soweit!

Neuer Stammtisch, neue Herausforderungen (oder auch alte, wie bei mir xD)

Bis Samstag 🤖👉👈

Beitrag von „hjl“ vom 27. August 2019, 06:51

Moin miteinander

Ich warte schon sehnsüchtig auf den Samstag.

Mein T520 hat zwar HS drauf aber leider noch nicht in der richtigen Auflösung von 1920 x 1040. Er zeigt irgendetwas verschwommenes an, ca. 1024 x 768.

Außerdem bringe ich noch ein Lenovo T450s mit, allerdings wieder mit der Auflösung 1920x1040, die Anleitungen die ich gefunden habe, bringe ich dazu mit, in deutscher Übersetzung. Wenn ich das Laptop mit Mojave starte wie in der Anleitung beschrieben kommt der "durchgestrichene Balken" also keine Installation möglich. Wenn ich das aus dem Hackintosh verwende, passiert nichts außer, daß er immer wieder rebootet.

Aber die Hilfa naht ja am Wochenende. Die beiden PC die wir übrigens beim letzten Male erzeugt haben laufen ohne Probleme.

Gruß

Hansjörg

Beitrag von „globoxnoob“ vom 27. August 2019, 21:02

Aloha Freunde,

hiermit teile ich mit, dass ich Samstag nur mit halber Hardware zum Stammtisch komme.

Mein AMD streikt gerade extrem unter Windoof (GeForce ist halb kaputt und mein Mainboard scheint auch so langsam eins weg zu haben).

Damit ist das AMD Hackintosh-Projekt on Ice. :_.


Das Grafikkarten-Problem habe ich "Provisorisch" gefixt (siehe Bild).

Aber die anderen Probleme sind Hardware technischer Natur.

Mal schauen, ob irgendwann ne neue Hardware kommt und ob es dann AMD oder Intel ist.

Gruß

Marv



Beitrag von „boardman19“ vom 27. August 2019, 22:29

Hey Hey hat vielleicht einer Interesse an einem Asus Zenbook s unbenutzt und noch verpackt?

Würde es dann neben meinem Mi book mitnehmen und für 500 gehört das euch

Beitrag von „grt“ vom 28. August 2019, 09:15

ein T450s ist auf dem weg zu mir, efi&co gibts, sobald es rennt - hab vorgearbeitet mit einem T450 touch, da sollten fürs T450s nur minimale anpassungen nötig sein.

drückt mal daumen, dass dhl den läppi rechtzeitig (vor eurem stammtisch) vorbeibringt

EDIT efi hochgeladen 😊

Beitrag von „hjl“ vom 28. August 2019, 11:50

Moin grt

Das hört sich doch gut an. Deine Liste der verwendeten Laptops zeigt immerhin 2 Stück an, die bei mir in Verwendung sind.

Das T520 auf welches ich gerne High Sierra hätte, Sierra läuft darauf, aber ich möchte gerne in der Upgrade Schlange von Apple bleiben,

deshalb der Sprung jetzt nach High Sierra.

Das T450s benötige ich privat, damit ich abends, oder früh am morgen, noch etwas für das Geschäft erledigen kann.

T450s damit ich mit der Apple Upgrade Strategie weiterfahren kann.

Allerding funktionieren hier die beiden Anleitungen die ich im Netz gefunden habe nicht. Die Festplatte mit mehreren Sätzen von Clover für die verschiedenen Chipsätze

funktioniert bei mir nicht, immer wieder neue Boots nach Fehlermeldung. Hackintosh-Forum

Die englische Übersetzung vom t450s ins deutsche habe ich gemacht, aber er bringt immer wieder ein Verbotsszeichen beim booten. Das müßte ja eigentlich mit der

Grafikkarte zusammenhängen.

Ich wäre an dem Verzeichnis CLOVER sehr interessiert.

Gruß

Hansjörg

Beitrag von „derHackfan“ vom 31. August 2019, 16:04

Moin 



Gruß derHackfan

Beitrag von „boardman19“ vom 31. August 2019, 16:13

Ich freue mich auf euch

Beitrag von „FARV“ vom 31. August 2019, 17:22

Sorry Leute, aber ich verspäte mich ein wenig.
Sprich ich mach mich jetzt auf den Weg.

Bis gleich
Tim

Beitrag von „globoxnoob“ vom 31. August 2019, 20:04

Kurzer Zwischenstand vom Stammtisch:

Essenspause 😄

Und alle wieder fleißig am Hackintoshen 👍


Beitrag von „boardman19“ vom 1. September 2019, 00:41

Ich möchte hiermit mein Feedback zu dem Abend abgeben: 10/10!

Ich wurde richtig nett empfangen und aufgenommen. Es hat viel Spaß gemacht, sich mit Gleichgesinnten zu unterhalten. Nicht nur über hackis. Von a bis z war alles dabei

Die Einrichtung kannte ich bereits und wusste dementsprechend was mich Barrierefreiheitstechnisch erwartet

Unser Platz war riesig und wir hatten alles was wir brauchen. Auf mich als Stammgast könnt ihr

Zählen. Bin da und helfe wo ich kann 

Kommt vorbei und überzeugt euch selbst

Ich bedanke mich bei jedem einzelnen für den tollen Abend und fürs nach Hause fahren 😊

Beitrag von „Manuel“ vom 1. September 2019, 09:41

Guten Morgen zusammen,

Ich fand es auch wieder Super der Stammtisch wächst langsam ...so soll das sein ...so kann jeder davon Profitieren jeder hat sein Spezial Gebiet bzw. seine Erfahrungen die für alle nützlich sind.

Ich freue mich schon auf dem nächsten Stammtisch...nette Leute , lockere Atmosphäre und gutes Essen und für jedermann erreichbar.

TOP  

Beitrag von „derHackfan“ vom 4. September 2019, 14:29

Moin [hjl](#) und schau mal wie gut das T450s dann doch mit QE sich macht. 😊



Gruß derHackfan

Beitrag von „hjl“ vom 4. September 2019, 16:58

moin @der Hackfan

das sieht doch hervorragend aus, was Du da gemacht hast.

Vielen Dank für die Unterstützung bei der Installation.

Aber das ganze ist doch eigentlich catalina ?

und nicht mojave oder ?

Wir haben zwar nicht darüber gesprochen was drauf gemacht werden soll,

das war leider mein Problem.

Aber das macht ja nichts, Hauptsache neuer als Sierra und wird von

Apple in Zukunft mit updates unterstützt, Du weißt ja, daß das

Gerät ebenfalls bei uns im Geschäft benötigt wird.

Gruß aus Bremerhaven

Hansjörg

Beitrag von „boardman19“ vom 4. September 2019, 18:39

[Zitat von derHackfan](#)

Moin [hjl](#) und schau mal wie gut das T450s dann doch mit QE sich macht. 😊



Gruß derHackfan



Ich bitte um Details

Beitrag von „hjl“ vom 5. September 2019, 17:09

Moin Stammtischfreunde

Hier mal mein T520 mit Mojave drauf, bis auf Lautsprecher und Wlan funktioniert es.

Es war nur ein kleiner Knopf der in der config.plist in Graphics geändert werden muß. Dual link muß von 0 auf 1 gestellt werden bei

Monitoren größer als 1600

Dann läuft das ganze auch mit High Sierra und Mojave auf dem T420 / T520 / T420s gefunden im Hackintosh-forum



Gruß aus Bremerhaven



Hansjörg

Beitrag von „derHackfan“ vom 6. September 2019, 17:55

[Zitat von hjl](#)

Aber das ganze ist doch eigentlich catalina ?
und nicht mojave oder ?

Ja, das ist macOS Catalina 10.15 Beta (19A526h) und schadet nicht, wenn dann sollte Mojave auf jeden Fall auch laufen. 😊

[Zitat von boardman19](#)

Ich bitte um Details

Ich bin da noch nicht viel weiter gekommen, ist erst mal nur eine Boot EFI mit der man QE hat, SMBIOS MacBook Pro12,1 und ein paar Kext im Ordner Other. 👍

- Feintuning folgt -

Beitrag von „hjl“ vom 7. September 2019, 13:01

Moin Leute

Mittlerweile läuft auch die Soundkarte, seit gestern abend.

Einer meiner früheren Chefs hatte als Leblingsspruch

Wer Lesen kann ist ganz klar im Vorteil", sagte er immer wenn einer ein Problem

hatte. Ich bin dem Spruch weider einmal nachgegangen nach über 10 Jahren,

und siehe da ich hatte etwas vergessen, auf jeden Fall funltioniert jetzt auch die Soundkarte.

Es fehlt nur noch die Wlankarte eine DW1520, aber hier habe ich Abhilfe geschaffen indem ich neue USB Wlankarten bestellt habe.

Gruß

Hansjörg

Beitrag von „hjl“ vom 10. September 2019, 07:02

Moin Gemeinde

Mittlerweile funktioniert jetzt auch noch das Wlan. Die neuen Karten funktionieren ohne Probleme mit dem mitgelieferten Treiber.

Eine Karte kostet 13,59 Euro bei Amazon.

Auervo WLAN Stick, 600Mbit/s WiFi Adapter, Dual Band 5GHz 433Mbps/2.4GHz 150Mbps USB WiFi Dongle für Windows XP/ 7/8/ 8.1/10/ Vista, Mac OS X 10.4-10.12 bis 10.14

Eine Karte hätte ich noch für das T450s übrig Uwe.

Gruß



Beitrag von „derHackfan“ vom 10. September 2019, 17:31

[Zitat von hjl](#)

Eine Karte hätte ich noch für das T450s übrig Uwe.

Kannst du die Software mal hier im Thread einbinden, dann installiere ich sie schon mal unter macOS Catalina. 😊

Beitrag von „hjl“ vom 10. September 2019, 17:44

Moin Uwe

Ich weiß nur, daß der Treiber bis Mojave läuft, von Catalina weiß ich noch nichts, da ich das noch nicht verwende.

Mohammud hat gemeint er hat einen Treiber für die Karte der auch unter Catalina funktioniert.

Aber ich werde den Treiber nacher noch hochladen, versprochen.

Gruß

Hansjörg

Beitrag von „boardman19“ vom 10. September 2019, 18:03

[Zitat von derHackfan](#)

Kannst du die Software mal hier im Thread einbinden, dann installiere ich sie schon mal unter macOS Catalina. 😊

Hier ist der passende Treiber für Mac OS Catalina

Beitrag von „hjl“ vom 10. September 2019, 18:26

Moin miteinander

Hier der Original Treiber der Wlan Karte siehe #28

Er funktioniert auf jeden Fall bis Mojave 10.14.6

Beitrag von „boardman19“ vom 11. September 2019, 17:53

Der ist für High Sierra oder nicht? [hjl](#)

Beitrag von „hjl“ vom 11. September 2019, 18:04

Moin Mohammad

Eigentlich ist der Treiber bis Sierra geeignet. 10.12

In der handgeschriebenen Bedienungsanleitung steht dann,
daß das Release bis 10.13 also High Sierra funtktionieren würde.

Für Mojave würde es anscheinend auch funktionieren.

Also habe ich es versucht und es funktioniert auch unter Mojave.

Gruß

Hansjörg

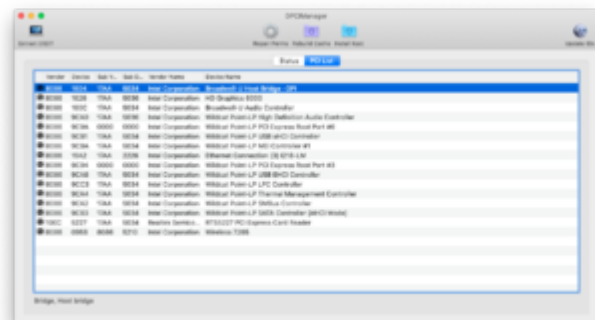
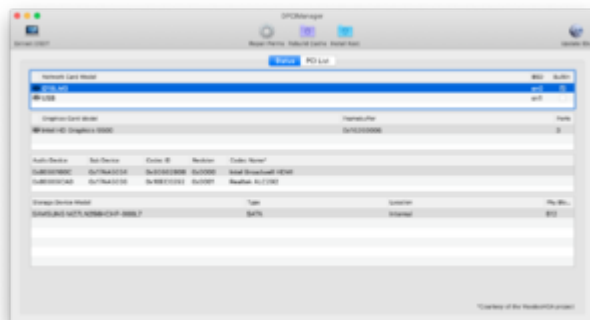
Beitrag von „derHackfan“ vom 12. September 2019, 08:15

Moin,

ich habe mir mal beide Installer für WLAN geladen und lasse sie einfach unter Downloads liegen.



Btw.: Bluetooth läuft ab Werk... 😊



Lenovo T450s was geht:

- Audio
- Bluetooth
- Helligkeit
- LAN/Ethernet, en0
- Ruhezustand, Neustart, Ausschalten
- QE, 1920 x 1080, 1080p FHD
- USB

- WebCam

- In Arbeit -

Beitrag von „boardman19“ vom 12. September 2019, 08:31

Man ich will auch Bluetooth...

Meine MX Master langweilt sich

Beitrag von „derHackfan“ vom 12. September 2019, 14:13

[Zitat von boardman19](#)

Man ich will auch Bluetooth...

Ich würde gerne die Batterie-anzeige in den Griff bekommen, die weigert sich nämlich ganz egal was ich auch versuche... 😊

Beitrag von „hjl“ vom 12. September 2019, 15:49

moin Uwe

Ich meine in der Erinnerung, daß ich einmal etwas gelsenen habe, bei der Installation vom 450s, daß es einen Bios Eintrag gibt der mit der Batterie zusammenhängt.

Ich wüßte aber nicht mehr in welchem Bereich des Bios das ganze steht.

Es ging glaube ich um Battery atached welches auf disbled stehen muß.

Gruß

Hansjörg

Beitrag von „grt“ vom 12. September 2019, 17:42

im bios gibts eine funktion, mit der man den 2. (internen) akku deaktivieren kann, bevor man das gerät aufmacht. mit meiner efi funktionierte die akkuanzeige.... 😊

Beitrag von „boardman19“ vom 12. September 2019, 19:11

[Zitat von derHackfan](#)

Ich würde gerne die Batterie-anzeige in den Griff bekommen, die weigert sich nämlich ganz egal was ich auch versuche... 😊

Da gibt es eine Universal kext ACPIbattery Manager heißt das glaube ich