

Erledigt

Hackintosh Mojave / Intel® NUC-Kit NUC6i5SYH / keinen Sound nach der Installation

Beitrag von „bucko87“ vom 1. Juli 2019, 19:03

Guten Abend Zusammen,

Ich bin neu hier und auch ein Hackintosh neuling,

daher vorab sry falls Ich was falsch mache.

Ich habe eine Frage bzw. ein Problem mit einem Hackintosh von mir.

Habe alles super zum Laufen bekommen, Grafik + Wlan läuft sehr gut,

nur der Sound will nicht 🙄

Hoffe Ihr könnt Mir da weiter helfen.

Grüße Bucko87 🙌

Beitrag von „Nightflyer“ vom 1. Juli 2019, 20:18

Hast du AppleAlc.kext und Lilu.kext in deinem Kexte Ordner?

Und lade bitte mal deinen EFI Ordner hoch

Beitrag von „bucko87“ vom 2. Juli 2019, 20:54

Zitat von Nightflyer

Hast du AppleAlc.kext und Lilu.kext in deinem Kexte Ordner?

Und lade bitte mal deinen EFI Ordner hoch

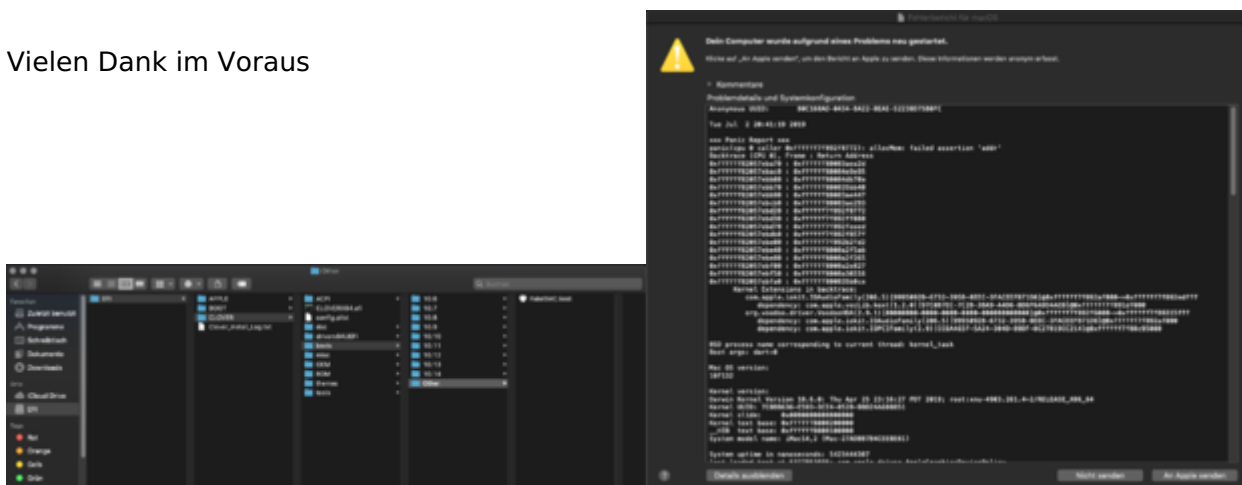
Guten Abend Nightflyer,

vielen dank für deine Antwort.

anbei ein paar screenshots

Außerdem hab Ich ne Fehlermeldung bekommen vom System (Bild anbei)

Vielen Dank im Voraus



Beitrag von „Jono“ vom 2. Juli 2019, 21:05

Wo kommt denn die in der Fehlermeldung aufgeführte VoodooHDA her wenn im Other-Ordner nur der FakeSMC Kext liegt?

Beitrag von „bucko87“ vom 2. Juli 2019, 21:24

Zitat von Jono

Wo kommt denn die in der Fehlermeldung aufgeführte VoodooHDA her wenn im Other-Ordner nur der FakeSMC Kext liegt?

Hi Jono,

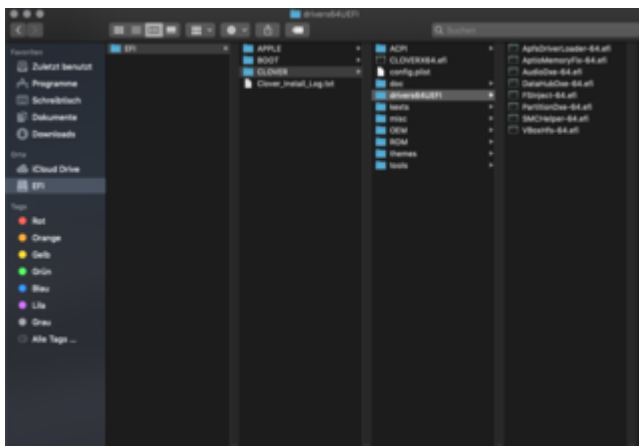
hatte versucht den Voodoo zu installieren über Multibeast (hat leider auch kein sound gebracht 😭)

Ich glaube Ich hab ein wenig durcheinander da rein gebracht 😭

Ich hoffe Ihr könnt mir Helfen.

Anbei noch ein Screenshot vom driveruefi64 Ordner auf UEFI

Vielen Dank im Voraus.



Beitrag von „Jono“ vom 2. Juli 2019, 21:49

Dann pack mal folgende zwei Kexts in den OTHER Ordner wo schon die FakeSMC.kext drin liegt:

<https://www.hackintosh-forum.d...105109-1-3-8-release-zip/>

<https://www.hackintosh-forum.d...105114-1-3-6-release-zip/>

Das ist die AppleALC und Lilu, wie Nightflyer weiter oben schon angesprochen hat

Beitrag von „bucko87“ vom 2. Juli 2019, 22:10

Zitat von Jono

Dann pack mal folgende zwei Kexts in den OTHER Ordner wo schon die FakeSMC.kext drin liegt:

<https://www.hackintosh-forum.d...105109-1-3-8-release-zip/>

<https://www.hackintosh-forum.d...105114-1-3-6-release-zip/>

Das ist die AppleALC und Lilu, wie Nightflyer weiter oben schon angesprochen hat

Alles anzeigen

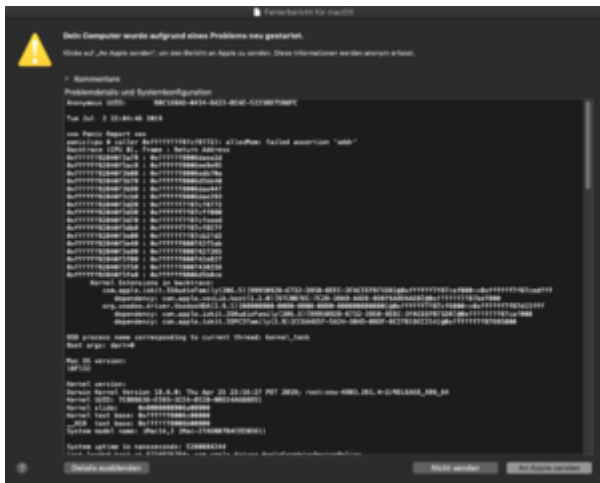
Hi Jono,

hab Ich rein kopiert und dann neu gestartet.

während des neustartens, bootete der Mini rechner 2mal neu
und bekam wieder einen Fehlerbericht 🤔🤔

Soll Ich dir den kompletten Bericht per pn schicken ?

Gruß Bucko87



Beitrag von „Jono“ vom 2. Juli 2019, 22:17

Findest du auf deiner Festplatte/SSD wo macOS installiert ist unter System/Library/Extensions eine VoodooHDA.kext? Den würde ich dort rausnehmen. Deswegen crasht der beim Booten, wie du auch der Fehlermeldung entnehmen kannst

Beitrag von „EaseYourPain“ vom 2. Juli 2019, 22:18

Schätze mal, dass du deinen Hack mit multibeast aufgesetzt hast?

Benutze mal den KextUpdater von Sascha_77 hier aus dem Forum. Dort dann auf *System-Report erstellen* gehen und das Ergebnis hier posten!

Beitrag von „bucko87“ vom 2. Juli 2019, 22:36

[Zitat von Jono](#)

Findest du auf deiner Festplatte/SSD wo macOS installiert ist unter System/Library/Extensions eine VoodooHDA.kext? Den würde ich dort rausnehmen. Deswegen crasht der beim Booten, wie du auch der Fehlermeldung entnehmen kannst

[Zitat von EaseYourPain](#)

Schätze mal, dass du deinen Hack mit multibeast aufgesetzt hast?

Benutze mal den KextUpdater von Sascha_77 hier aus dem Forum. Dort dann auf *System-Report erstellen* gehen und das Ergebnis hier posten

Hi Jono und EaseYourPain,

in dem Extensions Ordner war keine VoodooHDA.kext.



Name	Änderungsdatum	Größe	Art
AppleIntelCPUPowerManagement.kext	26.04.2019, 10:13	172 KB	Kern-...-Dienst
AppleIntelCPUPowerManagementClient.kext	26.04.2019, 10:13	58 KB	Kern-...-Dienst
AppleIntelCPUPowerManagementClient.plugin	26.04.2019, 10:13	24 KB	Kern-...-Dienst
AppleIntelCPUPowerManagementClient.plugin	26.04.2019, 10:13	221 KB	PPM Plug-In
AppleIntelCPUPowerManagementClient.plugin	26.04.2019, 10:13	78 KB	Kern-...-Dienst
AppleIntelCPUPowerManagementClient.plugin	26.04.2019, 10:13	58 KB	Kern-...-Dienst
AppleIntelCPUPowerManagementClient.plugin	26.04.2019, 10:13	95 KB	Kern-...-Dienst
AppleIntelCPUPowerManagementClient.plugin	26.04.2019, 10:13	800 KB	Kern-...-Dienst
AppleIntelCPUPowerManagementClient.plugin	11.06.2018, 20:23	2.1 MB	Kern-...-Dienst
AppleIntelCPUPowerManagementClient.plugin	11.06.2018, 20:23	2 MB	Kern-...-Dienst
AppleIntelCPUPowerManagementClient.plugin	11.06.2018, 20:23	2 MB	Kern-...-Dienst
AppleIntelCPUPowerManagementClient.plugin	11.06.2018, 20:23	468 KB	Kern-...-Dienst
AppleIntelCPUPowerManagementClient.plugin	26.04.2019, 10:13	95 KB	Plugin
AppleIntelCPUPowerManagementClient.plugin	26.04.2019, 10:13	500 KB	Kern-...-Dienst
AppleIntelCPUPowerManagementClient.plugin	26.04.2019, 10:13	90 KB	Kern-...-Dienst
AppleIntelCPUPowerManagementClient.plugin	26.04.2019, 10:13	158 KB	Kern-...-Dienst
AppleIntelCPUPowerManagementClient.plugin	26.04.2019, 10:13	74 KB	Kern-...-Dienst
AppleIntelCPUPowerManagementClient.plugin	26.04.2019, 10:13	500 KB	PPM Plug-In
AppleIntelCPUPowerManagementClient.plugin	01.03.2019, 03:50	1.6 MB	PPM Plug-In
AppleIntelCPUPowerManagementClient.plugin	26.04.2019, 10:13	118 KB	PPM Plug-In
AppleIntelCPUPowerManagementClient.plugin	26.04.2019, 10:13	58 KB	Kern-...-Dienst
AppleIntelCPUPowerManagementClient.plugin	26.04.2019, 10:13	54 KB	Kern-...-Dienst
AppleIntelCPUPowerManagementClient.plugin	26.04.2019, 10:13	51 KB	PPM Plug-In
AppleIntelCPUPowerManagementClient.plugin	30.03.2019, 10:48	64 KB	Kern-...-Dienst
AppleIntelCPUPowerManagementClient.plugin	30.03.2019, 10:48	6.1 MB	Kern-...-Dienst
AppleIntelCPUPowerManagementClient.plugin	30.03.2019, 10:48	6.6 MB	Kern-...-Dienst
AppleIntelCPUPowerManagementClient.plugin	26.04.2019, 10:13	237 KB	Kern-...-Dienst
AppleIntelCPUPowerManagementClient.plugin	23.02.2019, 14:08	86 KB	Plugin
AppleIntelCPUPowerManagementClient.plugin	26.04.2019, 10:13	603 KB	Kern-...-Dienst
AppleIntelCPUPowerManagementClient.plugin	26.04.2019, 10:13	72 KB	Kern-...-Dienst
AppleIntelCPUPowerManagementClient.plugin	26.04.2019, 10:13	448 KB	Kern-...-Dienst
AppleIntelCPUPowerManagementClient.plugin	26.04.2019, 10:13	95 KB	Kern-...-Dienst
AppleIntelCPUPowerManagementClient.plugin	26.04.2019, 10:13	37 KB	Kern-...-Dienst
AppleIntelCPUPowerManagementClient.plugin	26.04.2019, 10:13	306 KB	Kern-...-Dienst
AppleIntelCPUPowerManagementClient.plugin	26.04.2019, 10:13	879 KB	Kern-...-Dienst
AppleIntelCPUPowerManagementClient.plugin	26.04.2019, 10:13	58 KB	Kern-...-Dienst
AppleIntelCPUPowerManagementClient.plugin	26.04.2019, 10:13	2.19 KB	Kern-...-Dienst

@ EaseYourPain, du hast recht, habe ein mega Hack angerichtet 😂😞

hab nun die Zip in dem Anhang für euch.

Aber hier in dem Report wird die VoodooHDA nicht aufgeführt aber in dem Apple Fehlerbericht mit dem KernelPanic schon 😞 [Systemreport.zip](#)

[Systemreport.zip](#)

Danke euch im Voraus

Untenstehend anbei der Fehlerbericht, da steht Voodoo drin 😞

Tue Jul 2 23:15:15 2019

*** Panic Report ***

panic(cpu 0 caller 0xfffff7f8cef8772): allocMem: failed assertion 'addr'

Backtrace (CPU 0), Frame : Return Address

0xfffff82094dba70 : 0xfffff800bfaea2d

0xfffff82094dbac0 : 0xfffff800c0e9e95

0xfffff82094dbb00 : 0xfffff800c0db70a

0xfffff82094dbb70 : 0xfffff800bf5bb40

0xfffff82094dbb90 : 0xfffff800bfae447

0xfffff82094dbcb0 : 0xfffff800bfae293

0xfffff82094dbd20 : 0xfffff7f8cef8772

0xfffff82094dbd30 : 0xfffff7f8ceff080

0xffffffff82094dbd70 : 0xffffffff7f8cefeeed

0xffffffff82094dbdb0 : 0xffffffff7f8cef857f

0xffffffff82094dbe00 : 0xffffffff7f8ceb2fd2

0xffffffff82094dbe40 : 0xffffffff800c62f5ab

0xffffffff82094dbe80 : 0xffffffff800c62f265

0xffffffff82094dbf00 : 0xffffffff800c62e827

0xffffffff82094dbf50 : 0xffffffff800c630316

0xffffffff82094dbfa0 : 0xffffffff800bf5b0ce

Kernel Extensions in backtrace:

com.apple.iokit.IOAudioFamily(206.5)[9995092B-6732-395B-8EEC-3FACEEFB71D8]@0xffffffff7f8ceaf000->0xffffffff7f8ceedfff

dependency: com.apple.vecLib.kext(1.2.0)[97C0B7EC-7C2B-3BA9-A4D6-BD6F6A9D4AEB]@0xffffffff7f8cddf000

org.voodoo.driver.VoodooHDA(2.9.1)[00000000-0000-0000-0000-000000000000]@0xffffffff7f8cef6000->0xffffffff7f8cf15fff

dependency: com.apple.iokit.IOAudioFamily(206.5)[9995092B-6732-395B-8EEC-3FACEEFB71D8]@0xffffffff7f8ceaf000

dependency: com.apple.iokit.IOPCIFamily(2.9)[CC6A465F-5A24-304D-B9DF-8C27819CC214]@0xffffffff7f8c895000

BSD process name corresponding to current thread: kernel_task

Boot args: dart=0

Mac OS version:

18F132

Kernel version:

Darwin Kernel Version 18.6.0: Thu Apr 25 23:16:27 PDT 2019; root:xnu-4903.261.4~2/RELEASE_X86_64

Kernel UUID: 7C8BB636-E593-3CE4-8528-9BD24A688851

Kernel slide: 0x000000000bc00000

Kernel text base: 0xfffff800be00000

__HIB text base: 0xfffff800bd00000

System model name: iMac14,2 (Mac-27ADBB7B4CEE8E61)

System uptime in nanoseconds: 5338079161

last loaded kext at 5284610926: com.apple.driver.AppleGraphicsDevicePolicy 3.40.16 (addr 0xfffff7f8dac2000, size 86016)

loaded kexts:

org.voodoo.driver.VoodooHDA 2.9.1

com.realtek.driver.RtWlanU1827 1827.4.b29

com.insanelymac.IntelMausiEthernet 2.4.0

net.osx86.kexts.GenericUSBXHCI 1.2.11

as.vit9696.AppleALC 1.3.8

as.vit9696.Lilu 1.3.6

com.rehabman.driver.USBInjectAll 0.7.1

org.netkas.driver.FakeSMC 1800

com.apple.driver.AppleGraphicsDevicePolicy 3.40.16

com.apple.AGDCPluginDisplayMetrics 3.40.16

com.apple.driver.AppleHV 1

com.apple.iokit.IOUserEthernet 1.0.1

com.apple.iokit.IOBluetoothSerialManager 6.0.12f1

com.apple.driver.pmtelemetry 1

com.apple.Dont_Steal_Mac_OS_X 7.0.0
com.apple.driver.AppleIntelPCHPMC 2.0.1
com.apple.driver.AppleIntelSlowAdaptiveClocking 4.0.0
com.apple.driver.eficheck 1
com.apple.driver.ACPI_SMC_PlatformPlugin 1.0.0
com.apple.driver.AppleIntelSKLGraphics 12.0.9
com.apple.driver.AppleOSXWatchdog 1
com.apple.driver.AppleFIVRDriver 4.1.0
com.apple.driver.AppleIntelSKLGraphicsFramebuffer 12.0.9
com.apple.filesystems.apfs 945.260.7
com.apple.driver.AppleFileSystemDriver 3.0.1
com.apple.driver.AppleVirtIO 2.1.3
com.apple.filesystems.hfs.kext 407.200.4
com.apple.AppleFSCompression.AppleFSCompressionTypeDataless 1.0.0d1
com.apple.BootCache 40
com.apple.AppleFSCompression.AppleFSCompressionTypeZlib 1.0.0
com.apple.AppleSystemPolicy 1.0
com.apple.driver.AppleAHCIPort 329.260.5
com.apple.private.KextAudit 1.0
com.apple.driver.AppleRTC 2.0
com.apple.driver.AppleACPIButtons 6.1
com.apple.driver.AppleHPET 1.8
com.apple.driver.AppleSMBIOS 2.1
com.apple.driver.AppleAPIC 1.7
com.apple.nke.applicationfirewall 201

com.apple.security.TMSafetyNet 8
com.apple.driver.AppleGraphicsControl 3.40.16
com.apple.iokit.IOAVBFamily 740.1
com.apple.plugin.IOGPTPlugin 740.2
com.apple.iokit.IOEthernetAVBController 1.1.0
com.apple.iokit.IOSkywalkFamily 1
com.apple.driver.AppleSSE 1.0
com.apple.driver.AppleSMBusPCI 1.0.14d1
com.apple.AppleGPUWangler 3.40.16
com.apple.iokit.IOSlowAdaptiveClockingFamily 1.0.0
com.apple.driver.IOPlatformPluginLegacy 1.0.0
com.apple.driver.IOPlatformPluginFamily 6.0.0d8
com.apple.driver.AppleHDAController 282.54
com.apple.iokit.IOHDAFamily 282.54
com.apple.iokit.IOBluetoothHostControllerUSBTransport 6.0.12f1
com.apple.iokit.IOBluetoothHostControllerTransport 6.0.12f1
com.apple.iokit.IOBluetoothFamily 6.0.12f1
com.apple.iokit.IONDRVSupport 530.51
com.apple.AppleGraphicsDeviceControl 3.40.16
com.apple.iokit.IOAcceleratorFamily2 404.9
com.apple.iokit.IOGraphicsFamily 530.66
com.apple.iokit.IOSurface 255.5.4
com.apple.driver.AppleUSBAudio 315.6
com.apple.driver.usb.IOUSBHostHIDDevice 1.2
com.apple.iokit.IOAudioFamily 206.5

com.apple.vecLib.kext 1.2.0
com.apple.driver.AppleUSBHostMergeProperties 1.2
com.apple.driver.usb.cdc 5.0.0
com.apple.driver.usb.networking 5.0.0
com.apple.driver.usb.AppleUSBHostCompositeDevice 1.2
com.apple.driver.AppleXsanScheme 3
com.apple.iokit.IOSerialFamily 11
com.apple.filesystems.hfs.encodings.kext 1
com.apple.driver.usb.AppleUSBHostPacketFilter 1.0
com.apple.iokit.IOAHCIBlockStorage 301.260.1
com.apple.iokit.IOUSBFamily 900.4.2
com.apple.driver.AppleIntelLpssGspi 3.0.60
com.apple.iokit.IOAHCIFamily 288
com.apple.driver.usb.AppleUSBXHCIPCI 1.2
com.apple.driver.usb.AppleUSBXHCI 1.2
com.apple.driver.AppleEFINVRAM 2.1
com.apple.driver.AppleEFIRuntime 2.1
com.apple.iokit.IOHIDFamily 2.0.0
com.apple.security.quarantine 3
com.apple.security.sandbox 300.0
com.apple.kext.AppleMatch 1.0.0d1
com.apple.driver.DiskImages 493.0.0
com.apple.driver.AppleFDEKeyStore 28.30
com.apple.driver.AppleEffaceableStorage 1.0
com.apple.driver.AppleKeyStore 2

com.apple.driver.AppleUSBTDM 456.260.3
com.apple.driver.AppleMobileFileIntegrity 1.0.5
com.apple.iokit.IOUSBMassStorageDriver 145.200.2
com.apple.iokit.IOCSIBlockCommandsDevice 408.250.3
com.apple.iokit.IOCSIArchitectureModelFamily 408.250.3
com.apple.iokit.IOSTorageFamily 2.1
com.apple.kext.CoreTrust 1
com.apple.driver.AppleCredentialManager 1.0
com.apple.driver.KernelRelayHost 1
com.apple.iokit.IOUSBHostFamily 1.2
com.apple.driver.usb.AppleUSBCommon 1.0
com.apple.driver.AppleBusPowerController 1.0
com.apple.driver.AppleSEPManager 1.0.1
com.apple.driver.IOSlaveProcessor 1
com.apple.iokit.IOReportFamily 47
com.apple.iokit.IOTimeSyncFamily 740.2
com.apple.iokit.IONetworkingFamily 3.4
com.apple.driver.AppleACPIPlatform 6.1
com.apple.driver.AppleSMC 3.1.9
com.apple.iokit.IOPCIFamily 2.9
com.apple.iokit.IOACPIFamily 1.4
com.apple.kec.pthread 1
com.apple.kec.corecrypto 1.0
com.apple.kec.Libm 1

EOF

Model: iMac14,2, BootROM 137.0.0.0.0, 2 processors, Intel Core i5, 1,8 GHz, 16 GB, SMC 2.15f7

Graphics: kHW_IntelIrisGraphics540Item, Intel Iris Graphics 540, spdisplays_builtin

Memory Module: BANK 0/DIMM0, 8 GB, DDR4, 2133 MHz, Corsair, CMSO16GX4M2A2133C15

Memory Module: BANK 1/DIMM0, 8 GB, DDR4, 2133 MHz, Corsair, CMSO16GX4M2A2133C15

Serial ATA Device: SanDisk SDSSDA240G, 240,06 GB

USB Device: USB 3.0 Bus

USB Device: Bluetooth HCI

USB Device: 802.11n WLAN Adapter

USB Device: RAPOO 2.4G Wireless Device

Thunderbolt Bus:

Beitrag von „EaseYourPain“ vom 2. Juli 2019, 23:24

Alles was im System/Library/Extensions und in Library/Extension an nicht Apple Kexten liegt raus damit und in den Other Ordner schieben.

AppleALC	EFVCLOVER/kexts/Other
FakeSMC	EFVCLOVER/kexts/Other
IntelMausEthernet	/Library/Extensions
Lilu	EFVCLOVER/kexts/Other
RTWlanU1827	/System/Library/Extensions
USBInjectAll	/Library/Extensions

Hab nur rausgefunden, dass du einen RealtekAudioChip verbaut hast. Solltest aber wissen, entweder die ALC kext oder Voodoo kext.

Beitrag von „bucko87“ vom 3. Juli 2019, 00:51

Hi EaseYourPain,

Danke für die schnelle Antwort deinerseits.

Meinst du den other ordner auf dem EFI Laufwerk ?

Mit raus damit löschen oder Verschieben?

Vielen Dank

Gruß Bucko87

Beitrag von „EaseYourPain“ vom 3. Juli 2019, 01:02

Richtig so machen wir hier das. Alle Kexte, die für einen Hack notwendig sind kommen ausschließlich in den Other Ordner der EFI Partition. Das MacOS System bleibt clean!

Beitrag von „bucko87“ vom 3. Juli 2019, 02:05

[Zitat von EaseYourPain](#)

Richtig so machen wir hier das. Alle Kexte, die für einen Hack notwendig sind kommen ausschließlich in den Other Ordner der EFI Partition. Das MacOS System bleibt clean!

[EaseYourPain](#),

habe nun die Ordner Sauber gemacht 😎

Und es Bootet ohne Probleme, vielen dank dafür 😊

Nur Ich weiß nicht, wie Ich das mit dem Sound hinbekommen soll,

hast du vllt eine Idee?

Vielen Dank im Voraus.

Beitrag von „Jono“ vom 3. Juli 2019, 07:03

Werden dir denn in den Systemeinstellungen unter Sound - Ausgabe jetzt irgendwelche Geräte aufgelistet?

Beitrag von „EaseYourPain“ vom 3. Juli 2019, 08:33

So kannst du herausfinden was bei dir alles verbaut ist: [klick](#)

Für den Anfang kannst du die Alc kext rausnehmen und die Voodoo kext einfügen. Kexte ziehst du dir einfach über den KextUpdater!

Lies dich mal durchs WIKI und mach dann irgendwann mal eine saubere installtion! IBei einer möglichen Fehlersuche, ist es dann besser zu wissen, dass dein System clean/Vanilla installiert ist.

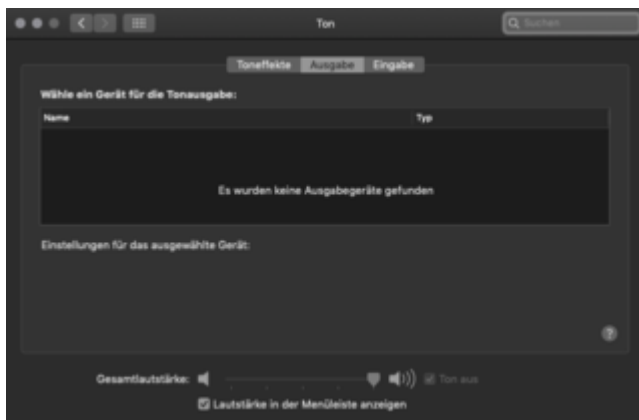
Viel Spaß noch mit deinem NUC

Beitrag von „bucko87“ vom 3. Juli 2019, 18:11

Hi Jono und EaseYourPain,

Vielen dank für eure Hilfe.

Jono: bei mir in der Geräteliste wird nichts aufgeführt, ich probiere gleich mal den Weg von EaseYourPain.



EaseYourPain: Danke Dir für deine Hilfe. Werde gleich mal die Voodoo Probieren.

MFG Bucko87

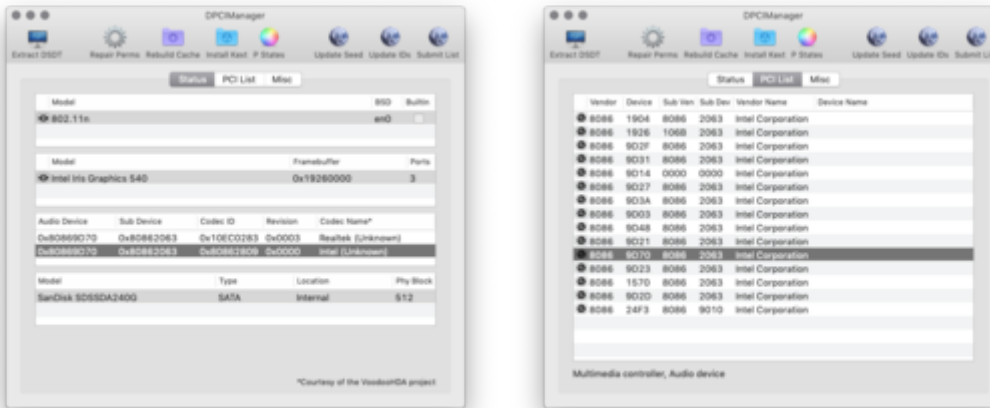
Beitrag von „bucko87“ vom 23. Juli 2019, 00:50

Guten Abend Zusammen,

leider hab Ich immernoch keinen Sound 🤔

hab vieles wegen dem Sound probiert.

Habe jetzt mal mit dem DPCI Manager geschaut.



Hat jemand eine Idee oder kann mir Helfen dies bzgl. ?

Vielen Dank im Voraus.

Beitrag von „derHackfan“ vom 29. Juli 2019, 19:21

Hallo [bucko87](#) gibt es hier Neuigkeiten bezüglich deinem Sound Problem? 😊