

Erledigt

Apple Keyboard und Trackpad Bluetooth Problem

Beitrag von „Chris333“ vom 2. Dezember 2018, 19:11

Hallo Leute 😊

Ich habe folgendes Problem:

wenn mein Hacki in der Sleep Modus geht kann ich ihn weder mit dem Magic Keyboard wecken noch mit der Trackpad.

Ist das ganze aber mit einem Lightning Kabel verbunden klappt es.

Im allgemeinen der Sleep Modus von meinem Hacki recht merkwürdig denn der Bildschirm geht aus und bleibt schwarz, soweit so gut nur fährt der PC rauf und runter die ganze Zeit was er genau da macht kann ich nicht sagen da ich nichts sehen kann auf dem Monitor im Sleep Modus.

Drücke ich dann den Power Knopf dann bin ich ganz normal im Anmelde Screen.

Ich habe mir extra eine

Broadcom BCM94352Z M2 Karte gekauft da es mit dieser möglich sein sollte ihn wieder zu wecken leider klappt das nicht 😞

Wollte damit auch ins Bios Booten aber das klappt auch nicht.

Somit hätte ich auch bei meinen alten USB Stick bleiben können. 😞
Einige positive bis jetzt ist das Air Drop geht.

Kann mir vielleicht jemand helfen?

Ist es überhaupt möglich mit der genannten Bluetooth/Wlan Karte ins Bios zu booten und den Hacki aus dem Ruhezustand zu holen?

Beitrag von „CMMChris“ vom 2. Dezember 2018, 19:16

Das ständige An und Ausschalten im Standby dürfte an Power Nap liegen. Schau mal ob das in den Einstellungen deaktiviert ist.

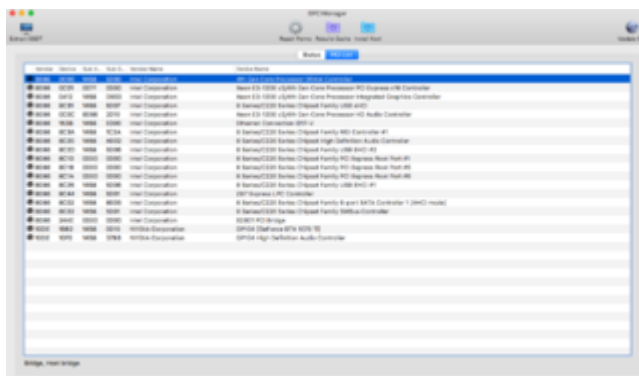
Das Aufwecken mit einer Bluetooth Maus geht bei vielen Rechnern nicht. Um herauszufinden ob das bei dir ein generelles Problem oder ein Hackintosh Problem ist, müsstest du das ganze mal in Windows gegentesten. Bei meinem Hack geht das auch unter Windows nicht und ist somit ein Hardware Problem und kein spezifischer Fehler im macOS Setup.

Beitrag von „rubenszy“ vom 2. Dezember 2018, 19:22

@Chris333 mach mal ein Bild davon



und davon,



dann lade mal deinen Clover Ordner hoch.

Beitrag von „Chris333“ vom 2. Dezember 2018, 20:08

Hier die Screenshots

Hoffe ihr könnt mir helfen 😞

Dabei fällt mir auf das ich bei "Energie sparen" deutlich weniger einträge habe ???

Beitrag von „rubenszy“ vom 2. Dezember 2018, 21:00



Benutzt du dieses  FileVault :

Beitrag von „Chris333“ vom 2. Dezember 2018, 21:03

Ganz ehrlich ich weiß nichtmal was das ist

Beitrag von „rubenszy“ vom 2. Dezember 2018, 21:13

Ich glaube mal diese

 BrcmFirmwareData.kext
 BrcmPatchRAM2.kext

Kannst du aus deinem Ordner werfen probiere es mal bei gelegenheit.

Beitrag von „Chris333“ vom 2. Dezember 2018, 21:22

[Zitat von rubenszy](#)

Edit by al6042 -> Bitte keine Vollzitate von Beiträgen, welche direkt über deiner Antwort stehen...

Nicht das ich das jetzt falsch verstehe, die beiden aus dem Kext Ordner löschen?

Der Clover Ordner den du mit angehängt hast, ist etwas geändert worden?

Vielen Dank schonmal 😊