

**Erledigt**



## **Bildschirmschoner sekundengenau aktivieren ? .. (DSGVO) ...**

**Beitrag von „gerox“ vom 13. Mai 2018, 16:45**

Moin Moin.. liebes Forum

kennt jemand einen Terminalbefehl um den Bildschirmschoner sekundengenau z.b. nach 1, 5 ,  
12 oder z.B. 26 Sekunden etc. automatisch zu aktivieren --

... übers Kontrollfeld gehts frühestens nach 1 Minute ...

Anlass der Frage ist u.a **Sorge** bzgl. der Datenschutz-Grundverordnung (**DSGVO**,  (   
F2 ) 

... selbige ist hier im Forum ja bisher eher weniger Thema ...  ..

für mich in meinem Arbeitsbereich ein " .. echtes Kreuz ..." ,

mit besten Grüßen gerox



---

**Beitrag von „WeWin“ vom 13. Mai 2018, 16:48**

Ich weiß nicht genau was du bezwecken willst, aber du kannst mit Hot-Corner den  
Bildschirmschoner aktivieren.

zB. Wenn du den Platz verlässt, gehst du mit der Maus in die linke untere Ecke und schwubb ist der Bildschirmschoner an 👉

---

### **Beitrag von „al6042“ vom 13. Mai 2018, 16:53**

Ich nutze dafür eine Tasten-Kombi, in Verbindung mit dem BetterTouchTool...

Wobei [@WeWins](#) Variante auch ziemlich gut läuft...

...wird ggf. nur nervig, wenn man öfter mit der Maus ungewollt in den Hot-Corner zeigt... 😊

---

### **Beitrag von „gerox“ vom 13. Mai 2018, 16:54**

danke für deine Antwort ,

.... aber das mit der Ecke on / off ist mir bekannt ,,

ich wünsche mir , das automatisch , wenn ich meinen Arbeitsplatz verlasse , soll der BS automatisch nach konfigurierter Zeitspanne ( kürzer als die defaultete Minute ) starten , ohne !! das ich ihn explizit über eine Mousesaktion ( Ecke ) aktiviere

... der Rechner soll für mich arbeiten ...

LG gerox

---

## Beitrag von „sunraid“ vom 13. Mai 2018, 16:57

Gibt es denn da Vorgaben nach der DSGVO?

Was meinst du wie oft der Bildschirmschoner sich meldet, wenn du da so eine kurze Zeitspanne einträgst.

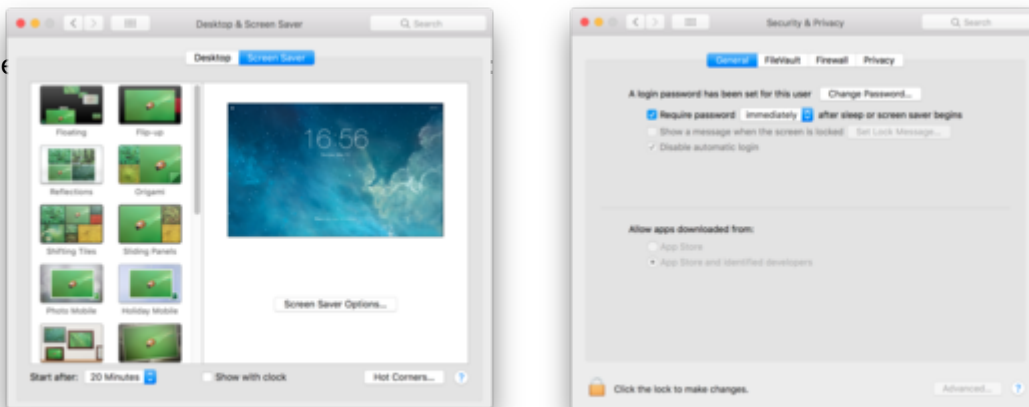
Kurzes Telefonat, etwas nachschlagen, eine kurzes Gespräch etc. und immer wieder Passwort eingeben um den Bildschirmschoner zu deaktivieren!!!

Das wird sehr schnell nerven!

---

## Beitrag von „al6042“ vom 13. Mai 2018, 16:58

Wie



---

## Beitrag von „WeWin“ vom 13. Mai 2018, 17:02

Gibts nicht sowas mit ner Apple-Watch?:D Oder war das nur entsperren 🤖

Ich habe das hier beim kurzen googlen gefunden:

defaults -currentHost write com.apple.screensaver idleTime 0

Die 0 sind aber leider Minuten.

---

### **Beitrag von „gerox“ vom 13. Mai 2018, 17:05**

danke danke ..

mir gehts aber ums " **Aktivate** " des Screensavers

die gezeigte Passwortabfrage " immediately " beim Wake ist nach (DSGVO) gefordert und so konfiguriert .. aber leider sehr lästig .. wie gesamte (DSGVO)

LG gerox

---

### **Beitrag von „WeWin“ vom 13. Mai 2018, 17:37**

Nach ein bisschen googlen habe ich keine weitere Lösungen gefunden. Immer nur die manuelle oder mit einer Minute verzögerung.

Ich persönlich sperre meinen (leider) Windows-Arbeitsrechner beim Platzverlassen einfach mit Windows+L, dann wird das einfachste die Idee von [@al6042](#) für dich sein.

---

### **Beitrag von „KayKun“ vom 13. Mai 2018, 18:04**

Moment jetzt mal die frage wo steht in der DSGVO das DU deinen Privat Rechner sperren MUSST und dass bei verlassen? also aktuell ist die DSGVO bei mir ein sehr großes Thema wegen der arbeit aber nirgend schreibt sie dir vor das du DEINEN PRIVAT Rechner sofort sperren musst?

---

### **Beitrag von „DataV“ vom 13. Mai 2018, 18:23**

Die dsgvo bezieht sich nicht auf privatsachen sondern um Personenbezogene Firmendaten. Privat brauchst du nicht mal ein Passwort.

um ehrlich zu sein finde ich passwortsperren im Sekundenbereich schwachsinnig. Mir geht es schon auf den Nerv wenn's 5minuten auf der Arbeit sind.

---

### **Beitrag von „Noir0SX“ vom 13. Mai 2018, 18:26**

[Zitat von gerox](#)

für mich in meinem Arbeitsbereich ein " .. echtes Kreuz ..." ,

Geht bestimmt um seine Arbeit....

---

### **Beitrag von „DataV“ vom 13. Mai 2018, 18:41**

Dann mach's dir einfach und benutz den shortcut command Shift und q. Alles andere müsste dir eigentlich deine IT ( falls du nicht selbstständig bist oder in einem kleinstbetrieb arbeitest) zur Verfügung stellen.

ich kann mir auch vorstellen, dass es dafür irgendeine App gibt

---

## **Beitrag von „e4g1e“ vom 13. Mai 2018, 19:36**

Vielleicht kann man da mit Controlplane was basteln. Ich finde die App ja Klasse, damit kann man eine ganze Menge Einstellungen automatisieren.