

Erledigt

Imessage Debug keine System-ID

Beitrag von „Peter_Pan“ vom 28. März 2018, 18:38

Hallo 😊

Ich bin gerade dabei für die Familie einen Dell 7440 wie in meiner Signatur fertig zu machen. Ich habe eine neue Apple ID erstellt die allerdings nur auf dem Hacki laufen wird, da kein Iphone Ipad etc vorhanden ist.

Es wäre schön wenn Facetime funktionieren würde. Deswegen habe ich das tool ImessageDebug ausprobiert bevor ich mich versuche anzumelden.

Unter dem Punkt System-ID wird mir allerdings failed angezeigt alle anderen Werte sind ausgefüllt.

Kann das so funktionieren?

Im Anhang ist mein Config und eine txt Datei von Imessage debug. Vielleicht ist da irgendwo ein fehler 😊

Beitrag von „al6042“ vom 30. März 2018, 13:48

Versuche es mal bitte mit beiliegender config.plist.

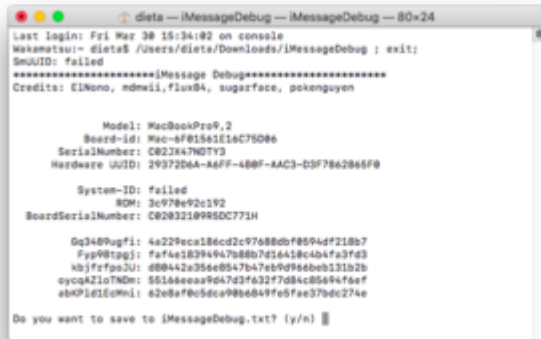
Beitrag von „klein2“ vom 30. März 2018, 15:40

Wenn ich mich hier mal dranhängen dürfte.. bis ich das ThinkPad vorhin zugeklappt und eben aus dem Standby wieder herausgeholt hatte, klappte iMessage. Jetzt bekomme ich nur noch "grün" angezeigt, also SMS, was nicht funktioniert (soll auch gar nicht).

Für Ideen wäre ich sehr dankbar 😊

Anbei meine config.plist - bin etwas ratlos. [klein2.config.plist.zip](#)

iMessage Debug 2 zeigt das an:



```
dieta --- iMessageDebug --- iMessageDebug --- 80x24
Last login: Fri Mar 30 15:34:02 on console
Wakamatsu:~ dieta$ /Users/dieta/Downloads/iMessageDebug ; exit;
SmuUID: failed
*****iMessage Debug*****
Credits: E1Nono, ndmail, flux84, sugarface, pokenguyen

Model: MacBookPro9,2
Board-id: Mac-4F81541E1AC75D86
SerialNumber: C023KX7NDTY3
Hardware UUID: 29372D6A-A6FF-480F-AAC3-D3F7862865F0

System-ID: failed
ROM: 3c978e92c192
BoardSerialNumber: C02032109R5DC771H

Qg340Pugfi: 4a229eca186cd2c97688dbf8594df218b7
Fyp9Rtgj: f4f4e18394947b88b7d16418c4b4f3f6d3
kbjfrFueJu: d80442a356ae8547b47eb99646eb513152b
cyqkAZ1oTNDm: 551d6eeaa9d47d3f632f7d84c85694f6ef
abKP1d1Edmli: 62e8af9c5dca98b6b49fe5fec37bdc274e

Do you want to save to iMessageDebug.txt? (y/n)
```

PS. Jetzt wird es noch komischer. Ich hatte iMessage bzw. die Nachrichten-App geschlossen. Dann kam von einem Freund eine Nachricht und ich kann es wieder nutzen. Hä?! 🤔



Auch "blau" wie man sieht.

Beitrag von „al6042“ vom 30. März 2018, 16:03

[@klein2](#)

Ich denke das hängt mit dem Sleep-Mode und der erneuten Verifizierung deiner AppleID im Hintergrund zusammen.

Bei geöffnetem iMessage scheint es keinen Check nach Sleep im Hintergrund zu geben.

Durch das schliessen und neu öffnen wurde dieser Check erfolgreich nachgeholt.

Beitrag von „klein2“ vom 30. März 2018, 16:05

[@al6042](#)

Hmmm glaube nicht, denn nach einem Reboot (eben gemacht), klappt es wiederum nicht. Wieder sind die Kontakte nur grün.

Beitrag von „al6042“ vom 30. März 2018, 16:08

Dann würde ich mich mal komplett vom iMessage abmelden, erneut neu starten und wieder anmelden...

Danach die Sleep-Geschichte nochmals testen.

Beitrag von „Peter_Pan“ vom 30. März 2018, 16:37

Es werden nun alle Daten in iMessage Debug angezeigt 😊

Leider klappt die Anmeldeung bei Facetime nicht.

Es kommt die Meldung.

Du kannst dich derzeit auf diesem Mac nicht bei Facetime anmelden.

Und etwas mit Apple Support mit dem unten genannten Code.

Was auch Merkwürdig ist, das unter Systemeinstellung Bildschirm immer noch ein Macbook Air angezeigt wird mit dem SMBios MacbookPro 11,1 aus der Config.

Beitrag von „al6042“ vom 30. März 2018, 16:45

Meines Erachtens liegt der Fehler beim Anmelden am iMessage an deiner AppleID.

Ggf. hilft es, alle Apple-Dienste auf dem Laptop komplett abzumelden, neu zu starten und danach alle Dienste nacheinander wieder anzumelden.

Das Symbol des Air kann ggf. noch aus dem Cache kommen.

Ich hatte das vor einigen Monaten auch mal, als ich vom MacPro3,1 zum iMac14,2 gewechselt habe, wobei hier auch das Geräte-Symbol im Finder dem MacPro entsprach.

Leider habe ich die damalige Lösung aktuell nicht parat.

Beitrag von „klein2“ vom 30. März 2018, 16:59

[@al6042](#)

Danke für den Tipp, habe mich auch komplett bei iCloud abgemeldet und rebootet, aber leider bringt es nichts. Im Gegenteil, die Kontakte sind nun rot. Die Telefonnummer eines Freundes steht 2x drin - einmal "normal" (rot) und darunter die Nummer und "ist nicht bei iMessage registriert".

Beitrag von „al6042“ vom 30. März 2018, 17:17

Prüfe bitte im laufenden iMessage, unter "Preferences"->"Account", ob die Anmeldung auch durch ging und die AppleID-Infos zu sehen sind.

Beitrag von „klein2“ vom 30. März 2018, 18:20

Sind sie 🤔 Mittlerweile wird es auch wieder grün, aber nicht blau - sprich: iMessage springt nicht an.

Interessanter Weise wird TEILWEISE der Chat synchronisiert.

... Update

So langsam sehe ich meine Fehler, die ich gemacht habe. Mit der plist so funktioniert es nun. Hatte aus versehen bei smUUID die 5 HEX-Zeichen angehängt statt bei "Board Serial Number"; außerdem darf scheinbar "Inject System ID" nicht aktiv sein, sonst wird das nichts. Ich teste jetzt erstmal mit Sleep und einigen Reboots, schauen ob das hält.

[config.plist.zip](#)

Beitrag von „Peter_Pan“ vom 30. März 2018, 20:19

Ich habe es auch nicht mehr hin bekommen heute.
Rechner ist nun auch erstmal nicht mehr hier.. Beim nächsten mal geht es weiter.
Vielleicht liegt es auch daran das die Apple ID neu ist und bisher nur auf dem Hacki ausprobiert habe wurde und noch kein Original Apple Gerät gesehen hat^^

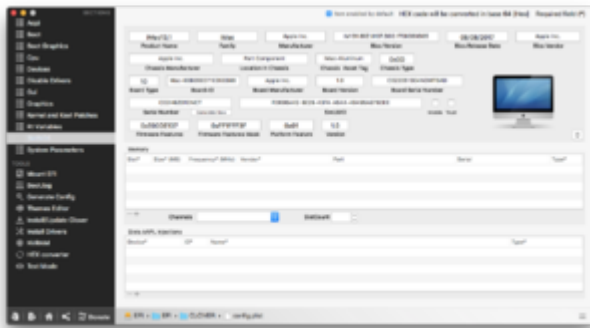
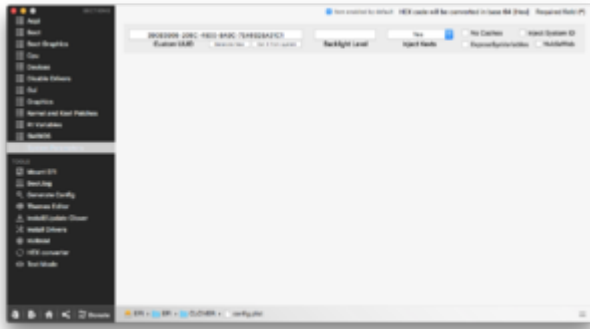
Beitrag von „klein2“ vom 3. April 2018, 23:16

Guten Abend,

tja nun läuft das iMessage endlich und wunderbar rund auf dem ThinkPad, da fängt mein Desktop an zu zicken und weigert sich Nachrichten an Handynummern zu schicken/empfangen. Paradoxer Weise kann ich einem Freund per eMail-Adresse erreichen und damit auch Nachrichten von ihm empfangen.

Habt Ihr so ein Phänomen schon einmal gehabt? Mein Verdacht ist, dass evtl. das iPhone SE nicht so ganz mit dem Hackintosh hier mitspielt (klar, der hat keine WLAN-Karte drin). Evtl. ist das schon der Grund?

Ich habe mal 3 Screenshots von den vermutlich relevanten Teilen aus Clover gemacht:



Bis ich Facebook, WhatsApp & Instagram gelöscht habe, war mit iMessage ja schnurz, aber jetzt ist es die präferierte Kommunikationsplattform mit mehreren Freunden 🤔

PS. Senden von SMS geht übrigens auch nicht.

Beitrag von „griven“ vom 15. April 2018, 01:10

Haken bei Inject SystemID setzen könnte helfen und wird vermutlich auch helfen (Bild 1)...

Beitrag von „Holz_Michel“ vom 24. Juni 2018, 12:16

Hat jemand eine Idee woran es liegen kann, dass im iMessageDebug2 bei ROM lauter Nuller stehen, ich habe im Clover Configurator nach [@MacGrummels](#) Anleitung bei ROM „UseMacAddr0“ angewählt. Ethernet ist auf en0 und funktioniert, im Systembericht hat en0 auch eine Mac Adresse.

EDIT:

soll ich manuell einfach meine Mac Adresse eintragen?

Beitrag von „Holz_Michel“ vom 25. Juni 2018, 18:42

Weiß denn wirklich niemand, wie ich Clover dazu bringen kann, den ROM Eintrag mit der „UseMacAddr0“ zum Funktionieren zu bringen?

Bzw. anders gefragt, z.B. [@MacGrummel](#): Darf man in das ROM Feld im Clover Konfigurator „einfach“ seine Mac Adresse der Ethernet Karte reinschreiben, wenn Clover sie nicht selbst auslesen kann? Wenn ja, in welchem Format muss sie dann eingetragen werden?

Beitrag von „MacGrummel“ vom 25. Juni 2018, 19:19

Wenn Clover das nicht richtig auslesen kann, hängt es meist noch woanders, aber eigentlich ist das recht einfach: aus der MAC-Adresse: 2c:3e:54:99:ea:1d als Beispiel wird der Eintrag 2c3e5499ea1d

Beitrag von „Holz_Michel“ vom 25. Juni 2018, 20:23

Herzlichen Dank schon einmal! Was könnte denn noch hängen? Also ich nutze den Maus Ethernet und es wird mir im Systembericht auch eine Mac Adresse angezeigt, was liegt denn noch dazwischen?