

Erledigt

Nvidia WebDriver Auto-Patch für Clover

Beitrag von „Altemirabelle“ vom 21. Februar 2018, 13:50

Den hab ich im Netz gefunden:

Code (Text):

```
<key>Comment</key>
<string>NVDARequiredOS</string>
<key>Name</key>
<string>NVDAStartupWeb</string>
<key>Find</key>
<data>TIZEQVJlcXVpcmVkT1MA</data>
<key>Replace</key>
<data>AAAAAAAAAAAAAAAAAAAA</data>
```

Find

Code (Text):

4e 56 44 41 52 65 71 75 69 72 65 64 4f 53 00

Replace

Code (Text):

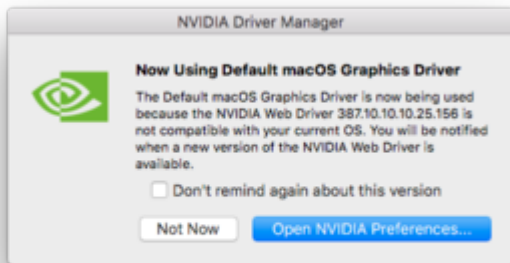
00 00 00 00 00 00 00 00 00 00 00 00 00 00 00

Ich weiss es nicht, ob das jetzt Vorteile bietet gegenüber anderer Methoden, und ob es nützlich ist. Es verspricht zumindest Ersparnis der zukünftigen Anpassungen des drivers, falls notwendig.

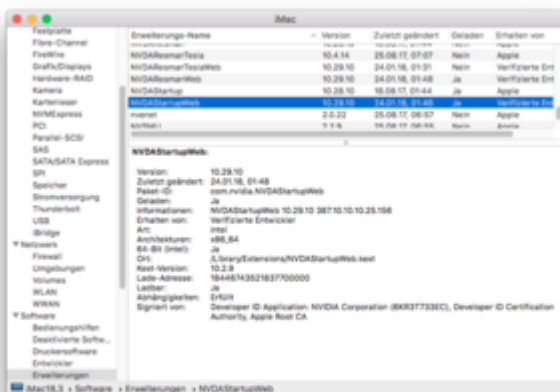
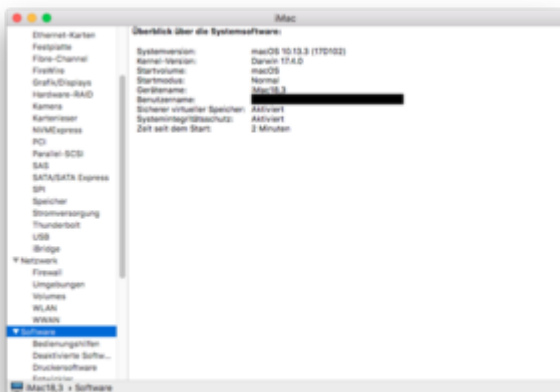
Beitrag von „Thogg Niatiz“ vom 21. Februar 2018, 17:38

Ich kann bestätigen, dass das funktioniert.

Scheinbar wird der WebDriver nicht verwendet, da die Versionsprüfung fehlgeschlagen ist. Die Meldung kann man aber getrost ignorieren...



...denn der WebDriver ist weiterhin geladen, Grafikbeschleunigung etc. funktionieren. Getestet nach dem macOS Update auf 10.13.3 17D102, vor dem zugehörigen WebDriver Update:



Nach Installation des heute veröffentlichten WebDriver Updates ist dieser auch wieder "offiziell" geladen und somit die Fehlermeldung vom Anfang verschwunden.

Damit sind andere manuelle Patchmethoden wie "Webdriver All Versions" für Clover User obsolet (vorausgesetzt der Patch greift auch bei zukünftigen WebDriver Versionen - wir werden sehen 😊)

Code

1. <dict>
2. <key>Disabled</key><false/>
3. <key>Find</key><data>TIZEQVJlcXVpcmVkT1MA</data>
4. <key>InfoPlistPatch</key><false/>
5. <key>Name</key><string>NVDAStartupWeb</string>
6. <key>Replace</key><data>AAAAAAAAAAAAAAAAAAAA</data>
7. </dict>

// Edit: hab den Threadtitel angepasst, um ihn etwas offizieller zu machen

Beitrag von „Altemirabelle“ vom 21. Februar 2018, 17:50

Klasse gemacht! 😊

Beitrag von „al6042“ vom 21. Februar 2018, 18:37

[@Altemirabelle](#)

Vielen Dank für den tollen Beitrag... 👍

Beitrag von „Harper Lewis“ vom 21. Februar 2018, 18:42

Interessant, da wird einfach *NVDARequiredOS* genullt.