

**Erledigt**

## **Acer Aspire V5-573G OSX (10.11 oder 10.12)**

**Beitrag von „chronos“ vom 24. Oktober 2017, 15:09**

Hallo liebe Community,

ich freue mich endlich mal ein deutsches Forum zu finden bezüglich der Hackintoshs..

Gestern habe ich mir endlich mal mal auf den Acer El Capitan Installiert.. Benutzt habe ich dafür Clover & El Capitan 10.10.6 Installationsdatei

Nach einigen versuchen konnte ich es dann auch erfolgreich installieren..

Jetzt habe ich nur ein paar Probleme.

- Die Interne Tastatur funktioniert nicht sowie das Touchpad.
- Die Batterieanzeige wird nicht angezeigt.
- Ich habe 12gb RAM (8gb+4gb) verbaut angezeigt werden mir nur 8gb
- Sound hab ich keinen.

Für WiFi hab ich mir einen TP Link 823N zugelegt der sollte ja ohne Probleme funktionieren. nur wie bekomme ich den Rest richtig hin ?

Meine bisherigen Recherchen sind das ich folgendes brauche

- VoodooPS2 für die Tastatur
- VoodooHDA für den Sound
- RehabMan-Battery für die Batterieanzeige

Ist das soweit richtig ? wie sieht es mit dem Touchpad aus Synaptic was brauche ich da?

Und wie kann ich das ich einstellen das er die vollen GB Ram benutzt ?

Würde auch auf dem Laptop 10.12 Laufen ?

Vielen Dank

schonmal für eure Hilfe 🙏🙏

---

### Beitrag von „Dr.Stein“ vom 24. Oktober 2017, 15:50

[Zitat von chronos](#)

- VoodooHDA für den Sound

Finger weg. 😊 AppleALC und Lilu.kext plus Audio ID in deiner config reicht.

Ach ja... Herzlich willkommen im Forum 😊

---

### Beitrag von „chronos“ vom 24. Oktober 2017, 16:34

Danke 😊

Ich werde das nachher mal ausprobieren. Melde mich dann nochmal

---

### Beitrag von „Dr.Stein“ vom 24. Oktober 2017, 16:36

Zitat Entfernt -> achte bitte darauf das du einfach mit [@Username](#) ansprichst wenn du Antworten willst.

Macht ja anders nicht wirklich sinn da der Beitrag ja direkt über dir steht. 😊

Viel Erfolg.

---

### **Beitrag von „chronos“ vom 24. Oktober 2017, 20:09**

So ich habe nun erfolgreich den ALC Treiber verwendet 😄 läuft alles super ,

ist es nun mittlerweile möglich die nvidia karte auch ans laufen zu bekommen ?

Nvidia GT750M... ich habe gelesen mit dem Nvidia Web Driver soll das funktionieren stimmt das?

Und kann ich problemlos auf Sierra updaten ?

---

### **Beitrag von „Dr.Stein“ vom 24. Oktober 2017, 23:56**

NÖ, die GTX 750 TI kannst du in deinem NB nicht verwenden weil wegen Optimus.  
Da läuft nur die Intel HD.

---

### **Beitrag von „Amante81“ vom 25. Oktober 2017, 01:05**

Hi und willkommen im Forum!!!

hab einen Acer Aspire V3-571G und kann dir vielleicht hier und dort Bissen helfen !!!

sag einfach was noch brauchst 😊

und später vielleicht eine DSDT erstellen und patchen dann läuft die Kiste auch ohne Probleme mit sierra 10.13 😊

die Nvidia kannst knicken die geht leider nicht!!! ausserdem muss sie abgeschaltet werden!  
entweder per patch oder per ssdt\_1.aml die ich auch benutze!  
mit der ssdt\_1.aml wird die grafik karte nicht mal in der Pci List angezeigt!

was zeigt es bei dir alles an?  
das ganze geht mit dem DPCI Manager

Edit:

zu deinem 8+4 gb ram Riegel kann es sein das sie nicht vom gleichen Hersteller sind?  
war der 4 gb Riegel schon drin? und hast dir ein 8er Riegel nach gekauft? 😊

und wenn du sie wechselst wird dann nur 4 gb angezeigt?

---

## Beitrag von „chronos“ vom 25. Oktober 2017, 09:13

[@Amante81](#) Hi danke erstmal  
also ich habe jetzt El Capitan am laufen und wollte nun auf die 10.12 updaten...

Ich hab nun mehrere Probleme:

- Clover EFI neu installiert auf das EFI Laufwerk und der UEFI Boot funktionierte nicht mehr  
"Black Screen"

keine Auswahl von Partitionen. Stell ich auf Legacy um sehe ich die Boot Partitionen.  
- Wenn ich meinen Alten Clover Ordner nehme bootet UEFI aber die Grafik ist beim booten von Sierra Installation nicht richtig.

Brauch ich zwingend UEFI ?

Die Kext Dateien hab ich angepasst auf die neusten Versionen. Im Legacy Modus bootet Sierra Recovery ohne probleme. Jedoch ist die Installation Partition nicht sichtbar unter Legacy.

also müsste ich UEFI am laufen bekommen.

Edit:

Also hab nun Sierra drauf, jedoch im UEFI Mode hab ich Grafik Probleme im Legacy Mode kann ich das OS ohne Grafik problme booten. Dafür funkt Clover aber nicht von der Festplatte im Legacy mode sondern nur vom stick 😞

---

### **Beitrag von „Amante81“ vom 25. Oktober 2017, 11:13**

Servus

keine panik wird wird alles gut 😊  
vergess legacy konzentrier dich auf UEFI !!!

kannst auf die Clover efi auf der Festplatte zugreifen und sie als zip hier hochladen?  
Dann schaun wir wo der Schuh drückt!

Denke das in clover auf lagacy eingestellt ist!

## Beitrag von „chronos“ vom 25. Oktober 2017, 12:33

keine Ahnung aber Sierra 10.12.6 läuft nun 😄

er muss anscheinend irgendwas verschluckt haben in der EFI partiton aber du kannst ja trotzdem mal schauen im EFI Ordner ob was nicht stimmt.

Gibt es auch ne möglichkeit den Boot vorgang zu beschleunigen ? ich hatte eine Archive von einem github probiert da war das macos innerhalb von 5 sek oben

bei mir hängt er ne weile an ACPI und rödelt dann weiter..

ich hab in der EFI zip das theme rausgenommen sonst wäre es zu groß

---

## Beitrag von „Amante81“ vom 25. Oktober 2017, 15:53

so jetzt also da waren ordentlich fehler drinnen 😊  
deine kexte kommen unter kexte/other nicht in drivers64UEFI Ordner

jetzt müsste er schneller booten wobei 5 Sekunden sehr unwahrscheinlich sind eher 12-14 Sekunden so lang braucht meiner!!!

jetzt probier diesen Clover zip und schau mal ob er hoch fährt und deine Tastatur müsste jetzt richtig sein wenn sie nicht geht sag beschied dann mach ich dir die Voodoo wieder rein!

hier ein paar Bilder von vorher nachher!!!

und paar Sachen die ich nicht ganz verstehe ! hast du all diese dsdt-ssdt.aml gemacht???

deine fakesmc wurde erweitert mit plugins wo nun die restlichen fake.kext eingetragen sind!!!

noch ne frage: du hast kein Windows mehr? oder?

denn wenn dein ESP/EFI Ordner der hier ist dann fehlt jetzt noch der Windows Ordner mit den boot Dateien um Windows zu starten! 😊

EDIT:

ja klar 🤖 sorry hier:

---

### Beitrag von „chronos“ vom 25. Oktober 2017, 16:29

Wo finde ich deine Clover Zip 😊 ?

Die aml Dateien stammen aus einem git repository

<https://github.com/Kaijun/Acer-V5-573G-Hackintosh>

ja die kexte hatte ich bereits schon bei mir entfernt 😊 ...

Zur Windows Frage nein hab kein windows mehr

---

### Beitrag von „Amante81“ vom 25. Oktober 2017, 17:29

ist dein bios auf 2.30 ?

wenn du diese ssdt-2.aml hast dann brauchst kein Eintrag in Clover in der config.plist unter Graphics setzten! (siehe bild)

---

### Beitrag von „chronos“ vom 25. Oktober 2017, 17:54

ja hab bios auf 2.30 teste jetzt mal deine clover

Edit:

Funkt super sogar das Touchpad geht 😄 ... nun kann ich aber die Brightness nicht mehr einstellen ist alles etwas dunkel

Hoffe wir kriegen den Monitor noch hin damit die Helligkeit einstellbar ist

Sonst klappt alles perfekt

---

### Beitrag von „Amante81“ vom 25. Oktober 2017, 19:18

so probier diesen hier 😊

---

### Beitrag von „chronos“ vom 25. Oktober 2017, 19:49



Hab ich probiert aber da klappt das einstellen der Helligkeit auch nicht

---

**Beitrag von „Amante81“ vom 25. Oktober 2017, 19:51**

ok kein problem, ging es davor?

---

**Beitrag von „chronos“ vom 25. Oktober 2017, 19:53**

Jupp davor hat es geklappt 😊 man kann nicht alles haben

Gesendet von meinem SM-G950F mit Tapatalk

---

**Beitrag von „Amante81“ vom 25. Oktober 2017, 19:58**

doch kann mann 😊

warte kurz....

EDIT:

so probier den hier..... Jetzt gehts 👍 hoff ich 🍀

---

**Beitrag von „chronos“ vom 25. Oktober 2017, 21:03**

Ok hier klappt hier Helligkeit.. aber die FN taste funktioniert nicht für Helligkeit

Und bootet jetzt wieder langsam  
Hängt wieder bei ACPI und dann geht es weiter..

Gesendet von meinem SM-G950F mit Tapatalk

---

**Beitrag von „Amante81“ vom 25. Oktober 2017, 21:37**

gut dann weiss ich wo das problem zu suchen ist!!!

kann aber erst später schauen 😊

---

**Beitrag von „chronos“ vom 25. Oktober 2017, 21:41**

Echt 😄 Ja super ich freue mich Vielen Dank für deine mühe

ich probiere auch mal nochmal deine Version 2 mit dem Intel HD Kext und VoodooPS2 und mal schauen ob es klappt ansonsten wart ich auf deine Antwort

---

**Beitrag von „Amante81“ vom 25. Oktober 2017, 21:50**

probier das nur zum test !!! das liegt wahrscheinlich an deiner dsdt das Problem.....

---

### Beitrag von „chronos“ vom 25. Oktober 2017, 22:08

schnelles booten klappt , Helligkeit klappt auch nur die FN Taste zum regeln der Helligkeit nicht aber über die Monitor Einstellungen geht es †)

achja mir ist garnicht aufgefallen das das Keyboard nun auch stimmt mit den shortcuts👍 ist jetzt zu 98% perfekt alles

---

### Beitrag von „Amante81“ vom 25. Oktober 2017, 22:18

Gern geschehen 😊

das andere schauen wir noch!!!! 👍

EDIT:

Probier mal diese config.plist  
in den ordner Clover zu ersetzen und teste die keys 😊  
benennen die jetzige config.plist einfach in config1.plist um und gut ist.

---

### Beitrag von „chronos“ vom 25. Oktober 2017, 23:07



hab ich gerade probiert leider noch nicht , was änderst du den in der plist??

---

### Beitrag von „Amante81“ vom 26. Oktober 2017, 00:23

du brauchst eine dsdt patch für deine key's hab dir zum testen meinen patch eingetragen aber geht nicht schade, dachte es klappt genau so gut wie meine kext für Tastatur die ich dir eingetragen habe!


schau im bild das ist meiner jetzt musst den für dich suchen und da eintragen!

oder lad dir diese app runter und gut ist  damit kann man auch leben falls kein patch findest! 

ich hoffe ich konnte dir ein paar Monate Arbeit ersparen 

---

### Beitrag von „chronos“ vom 26. Oktober 2017, 01:14

Danke dir nochmal vielmals  aber ich lebe einfach so damit und stelle die Helligkeit über den Monitor ein  
besser so und dafür läuft alles andere

Hast mir echt Monate Arbeit genommen 