

**Erledigt**

## DESKTOP ICONS REQUEST THREAD / Icons Anfragen Thema

**Beitrag von „DerGiftzwerg“ vom 19. Juli 2017, 12:07**

- EDIT by derHackfan -

**Wenn ein Icon oder eine bestimmte Icon Version in der Datenbank nicht vorhanden sein sollte ist hier der richtige Platz um eine Anfrage zu erstellen.**

Bitte habt Verständnis dafür, dass wir Anfragen die per PN oder Pinwand eingehen nicht bearbeiten können und schaut bitte auch nach ob eure Anfrage nicht schon von einem anderen



User gestellt wurde.

Beispiel von DerGiftzwerg

---

**Beitrag von „Ka209“ vom 19. Juli 2017, 12:19**

Da kann dir bestimmt [@derHackfan](#) helfen

---

**Beitrag von „derHackfan“ vom 19. Juli 2017, 12:21**

Ja gerne, aber später erst ... 😄

---

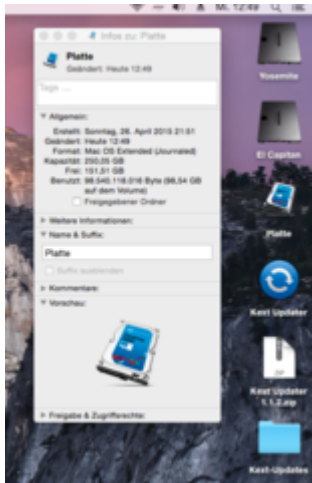
**Beitrag von „yoyo268“ vom 19. Juli 2017, 12:44**

Vielleicht so? Nachricht zu kurz

---

## Beitrag von „derHackfan“ vom 19. Juli 2017, 12:52

[@DerGiftzwerg](#) vielleicht so ...



---

## Beitrag von „DerGiftzwerg“ vom 19. Juli 2017, 13:11



Die sind beide Super cool.



Jetzt muss ich mich nur noch entscheiden

Edit/ Kannst du das auch für eine Toshiba HDD erstellen?

---

**Beitrag von „derHackfan“ vom 19. Juli 2017, 13:55**

Jo, welche denn? 😄



---

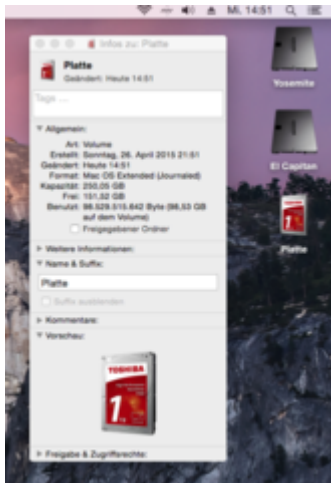
**Beitrag von „DerGiftzwerg“ vom 19. Juli 2017, 14:45**

Diese wäre super

---

**Beitrag von „derHackfan“ vom 19. Juli 2017, 14:52**

Die geht auch ... 😄



---

## Beitrag von „DerGiftzwerg“ vom 19. Juli 2017, 14:55

[Zitat von derHackfan](#)

Die geht auch ... 😄



Hammer cool.

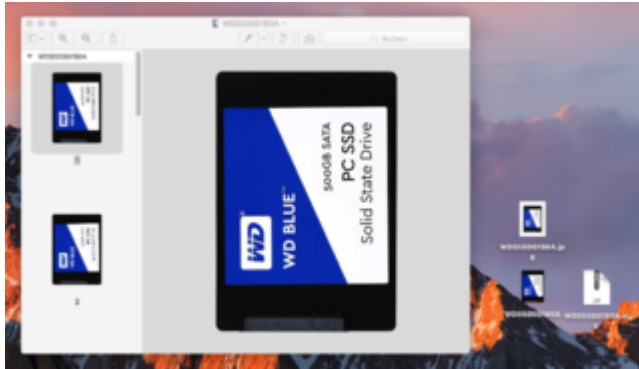
---

## Beitrag von „SirusX“ vom 1. August 2017, 15:14

Könntest du auch eins für die WD SSD machen ? WDS500G1B0A ?

## Beitrag von „derHackfan“ vom 1. August 2017, 21:05

Bitte schön ...



---

## Beitrag von „Mocca55“ vom 4. August 2017, 09:58

Moin,

wollte mal anfragen ob es möglich wäre diese hier auch mal als Icon zu machen.  
Habe ich in meinem i7 Hacki und kommt demnächst auch in mein Hackbook.  
Danke schonmal.

Toshiba A100 SSD mit 120GB



Gruß Michael

---

**Beitrag von „bubiwutha“ vom 4. August 2017, 10:22**

Kann mir bitte jemand ein Icon für eine Samsung EVO/ PRO 840 SSD machen ?

---

**Beitrag von „Schorse“ vom 4. August 2017, 11:24**

Moin, so recht?

[hackintosh-forum.de/attachment/49803/](https://www.hackintosh-forum.de/attachment/49803/)

---

**Beitrag von „bubiwutha“ vom 4. August 2017, 11:32**

Der link geht leider nicht bei mir.

---

### Beitrag von „derHackfan“ vom 4. August 2017, 13:01

[@Mocca55](#) So vielleicht (Links & Rechts)?



---

### Beitrag von „derHackfan“ vom 4. August 2017, 13:12

[@bubiwutha](#) Hier ein Angebot ...



---

**Beitrag von „bubiwutha“ vom 4. August 2017, 13:39**

[@derHackfan](#) Super genau das was ich gesucht habe. Vielen dank

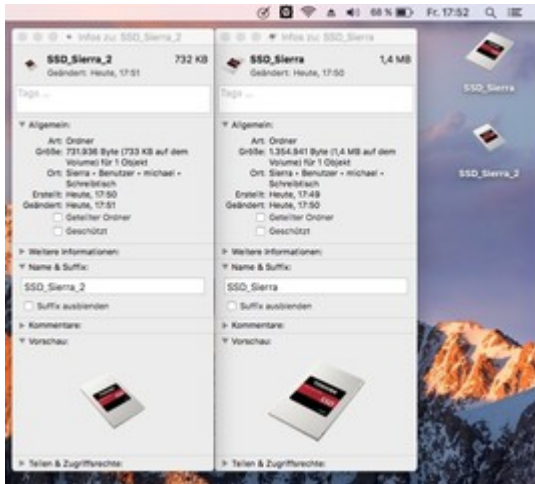
---

**Beitrag von „Mocca55“ vom 4. August 2017, 17:54**

[@derHackfan](#)



Danke für die Icons, sehen sehr gut aus.  
Werde das rechts nehmen. 👍



Gruß Michael

---

### Beitrag von „maestroking“ vom 8. August 2017, 15:36

[@Mocca55](#) könntest du mir von meiner Camera auch einen icons herstellen, würde mich sehr erfreuen und im voraus einen großen Danke geben.

---

### Beitrag von „Metalhead“ vom 18. November 2017, 21:48

Cooler Sache, den Intenso und Toshiba habe ich sogar. Nur wie und wo pack ich die hin/rein???

---

### Beitrag von „derHackfan“ vom 18. November 2017, 22:11

Du machst einen "rechts Klick" auf deinen USB Stick unter "Informationen" und ziehst das Icon oben links auf das vorhandene Symbol. 🤔

---

### **Beitrag von „Nio82“ vom 18. November 2017, 22:21**

[@maestroking](#)

Deine Anfrage ist schon länger her & keine Ahnung ob dus noch brauchst. Doch ich hab dir da was gebastelt.

[@Metalhead](#)

Ich benutze zum austauschen der Icons diese App: <http://freemacsoft.net/liteicon/>

---

### **Beitrag von „maestroking“ vom 19. November 2017, 19:35**

Danke @'Nio82 perfekt

---

### **Beitrag von „Mocca55“ vom 19. November 2017, 19:39**

[@maestroking](#) [@Nio82](#)

Hier wär auch noch was 👍

[Action Cams, Fotos, Videokameras, USB-Geräte - Icons](#)

Gruß Mocca55

---

**Beitrag von „SirusX“ vom 28. Januar 2018, 08:17**

Hi,

hat vielleicht jemand lust mir 3 Festplatten Icon's zu basteln wäre Super Nett.

Intenso 120GB SSD

Intenso 256GB SSD

FireCuda 2.5" 1TB

Wäre echt Nice wenn sich dem jemand annehmen könnte.

---

**Beitrag von „derHackfan“ vom 28. Januar 2018, 08:56**

So vielleicht?



Das hier ist nur die Vorschau im .jpg Format, im Anhang findest du jeweils das .icns Format.

---

**Beitrag von „SirusX“ vom 28. Januar 2018, 09:00**

Cool aber die FireCuda ist die falsche

---

**Beitrag von „kuckkuck“ vom 19. Juli 2018, 00:21**

Moin!

Kann mir vielleicht jemand das hier:



als Icon erstellen, sodass es am besten wie das hier aussieht?

[Blanko SSD/HDD/Diverse](#)

Danke im vorraus 👍

---

### Beitrag von „der Andy“ vom 19. Juli 2018, 00:38

Probiers mal hiermit.....

---

### Beitrag von „kuckkuck“ vom 19. Juli 2018, 01:03

Danke!

Hatte überlegt ob es vielleicht jemand schafft das Bild schräg zu stellen und der SSD Ports zu geben, also das ganze etwas 3 dimensionaler zu machen, wie hier:

<https://www.hackintosh-forum.de/attachment/47281-Blanko-png/>

---

### Beitrag von „der Andy“ vom 19. Juli 2018, 01:10

schau dir mal das Programm Image2Icon an

wenn du das so haben möchtest, kostet das 10 EUR....  
ich habe damit nicht viel zu tun sonst hätt ich s dir gemacht

---

## Beitrag von „sv0911“ vom 19. Juli 2018, 01:33

[Zitat von kuckkuck](#)

Danke! Hatte überlegt ob es vielleicht jemand schafft das Bild schräg zu stellen und der SSD Ports zu geben, also das ganze etwas 3 dimensionaler zu machen..

[@kuckkuck](#),

vielleicht kannst du mit diesen hier (png & ics ... siehe zin-file im Anhang) was anfangen..:



gr  
sv

---

## Beitrag von „kuckkuck“ vom 19. Juli 2018, 12:05

Super! Vielen Dank 🍷

