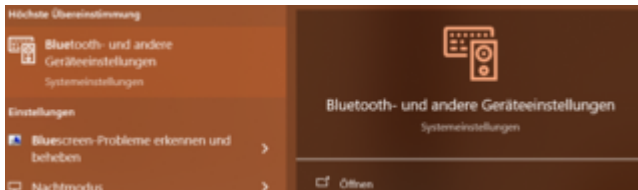


Magic Tastatur unter Windows | Kopplungsprobleme

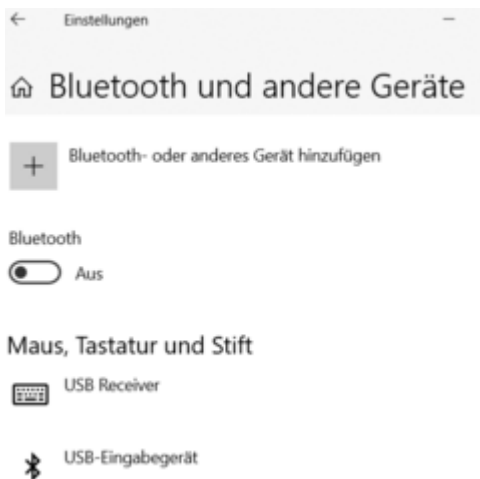
Beitrag von „apfel-baum“ vom 29. April 2024, 23:31

dann gebe mal in die win suchzeile "blue" ein

dann müßte unter win 10 das hier auftauchen-

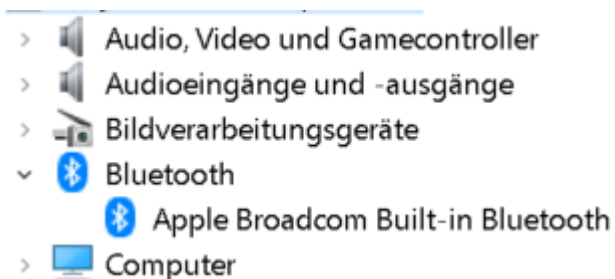


dann darauf gedrückt ->



da steht dann z.b. magic keyboard oder wie das heißt-oder anderes mal gekoppeltes gerät.

im gerätemanager



lg 😊