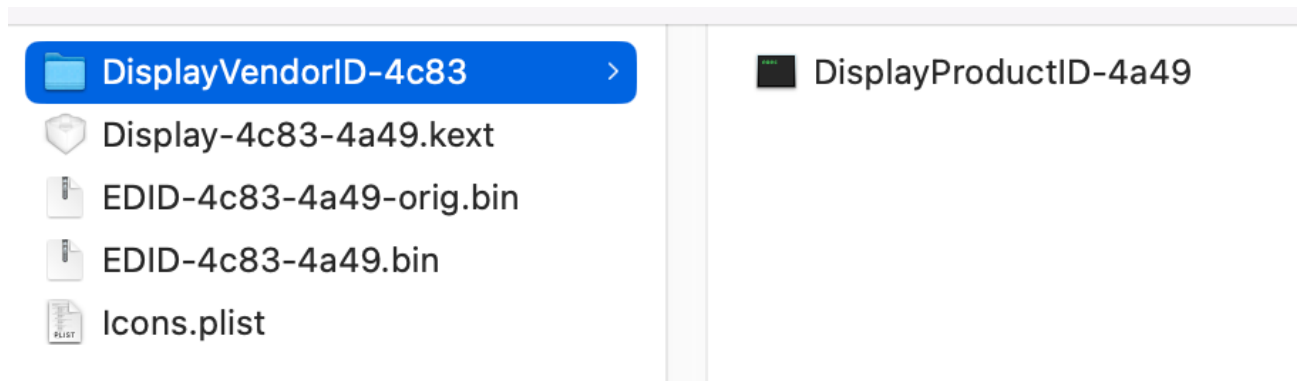


# [gelöst] "Unbekannter Bildschirm" umbenennen möglich?

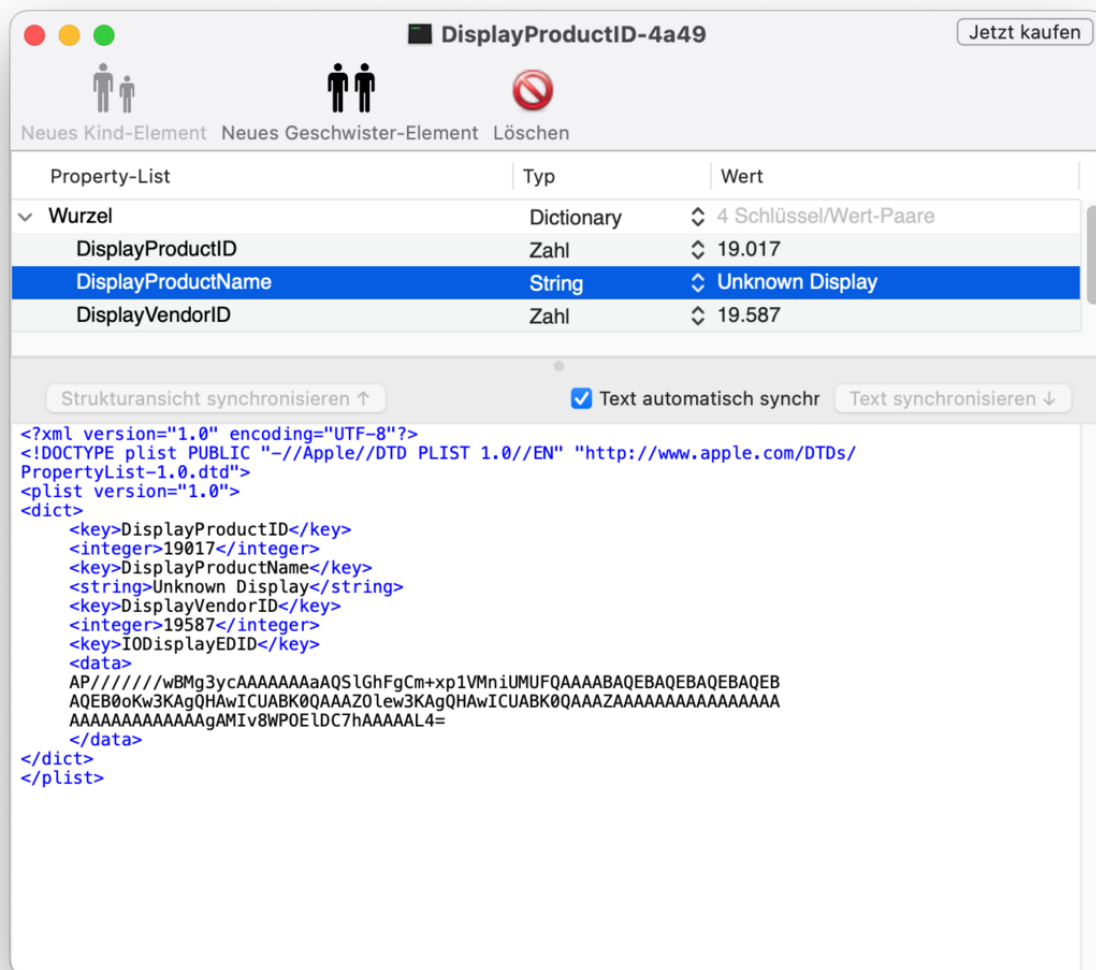
Beitrag von „iPhoneTruth“ vom 10. Mai 2023, 09:38

Kann nun berichten, wie es geht:

Mit Hackintool unter "Display" den entsprechenden Bildschirm auswählen, (unter Umständen noch unten auf das "+" klicken und verschiedene gewünschte Skalierungen auswählen) und dann unten halb-rechts auf das Icon für "Exportieren" klicken. Es werden dann auf dem Desktop einige Dateien und Ordner erstellt.



Für uns interessant ist der Ordner mit dem Namen "DisplayVendorID-XXXX" (wobei XXXX für eine Zahlen/Buchstabenkombination steht). In diesem Ordner ist eine Datei, die zwar keine Endung hat (was auch so sein muß), sich aber mit TextEdit oder mit einem beliebigen Plist-Editor öffnen läßt.

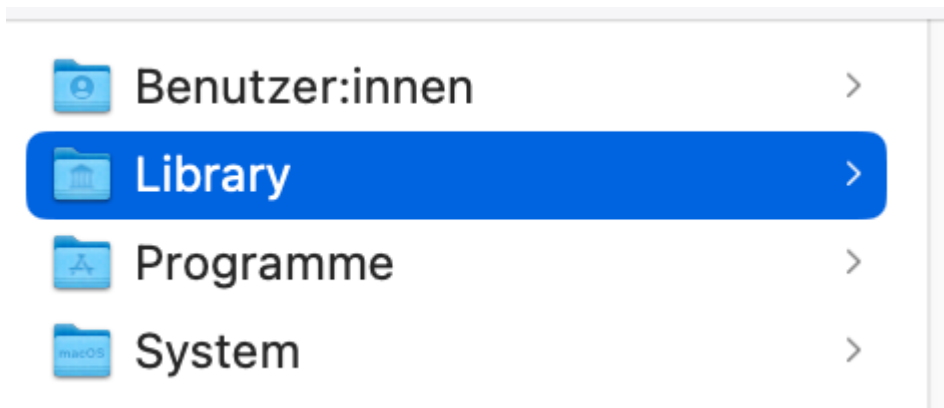


Unter "DisplayProductName" steht nun "Unknown Display". Das können wir nun ändern und benennen, wie es in Zukunft heißen soll.

Theoretisch soll diese Datei in folgenden Ordner abgelegt werden:

> System > Library > Displays > Contents > Resources > Overrides

Dieser Ordner ist aber gesperrt. Doch das Ganze funktioniert genauso, wenn wir nicht im Ordner "System" das Ganze ablegen, sondern im Ordner "Library"



die entsprechenden Ordner "Displays", "Contents", "Resources" und "Overrides" anlegen und hier hinein unseren Ordner "DisplayVendorID-XXXX" legen.

Dann Neustart und ... es funktioniert.

Ich denke, daß das Ganze auch hilfreich sein kann für andere Probleme mit dem Bildschirm, z.B. skalierte Auflösungen u.a.