

Erledigt

Gigabyte Aorus Master Z390 I9900k

Beitrag von „cobanramo“ vom 15. November 2019, 08:43

Ja, ist sogar noch einfacher.

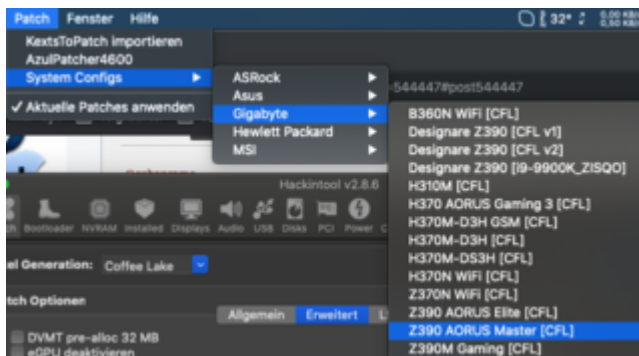
Kannst diesen schritt mit inject Intel usw. überspringen.

Einfach Nvidia rein, booten, Hackintool starten..

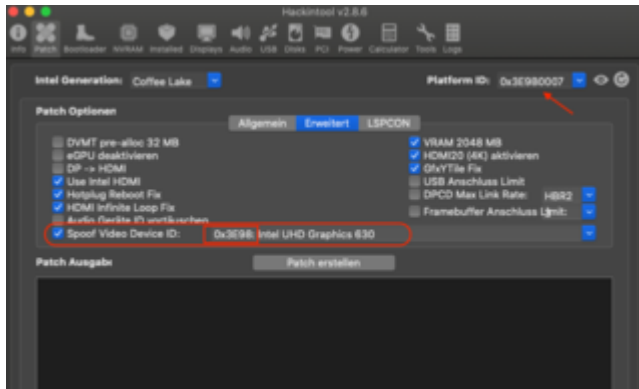
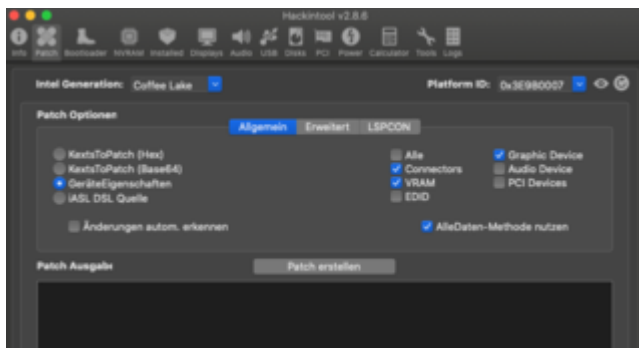
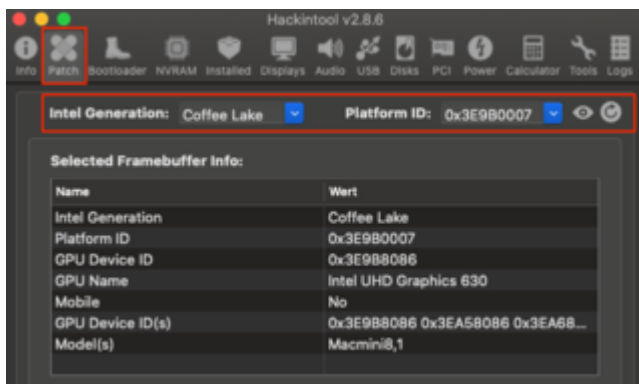
Im Hackintool..



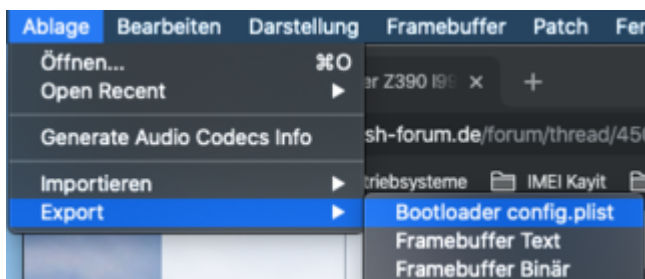
Danach den Aorus Master Vorlage einspielen.



Unter Patch Kontrollieren das es auch die richtigen ID sind für Desktop



Jetzt kannst auf Patch Erstellen drücken und diese Einstellung unter Ablage --> Exportieren..



Danach den Config.plist öffnen und den eingetragenen **0x3E9B0007** zu **0x3E9B0008** ändern. siehe Bild. (einfach den 7 zu 8 ändern)

Jetzt Herunterfahren, Nvidia rausnehmen und Starten.



Gruss Coban

EDIT: Mit SMBIOS Imac 19,1 funktioniert das hervorragend, mehrfach getestet.