


# Gigabyte Z390 DESIGNARE: fertiger Clover-EFI-Ordner zum Download

Beitrag von „theking“ vom 1. November 2019, 18:24

[JimSalabim](#) Irgend etwas muss ich falsch gemacht haben. Ich versuchte auf 2 mal den Stick an High Sierra und 1x mit Mojave mit deiner Anleitung zu erstellen. Alles hat nichts gebracht. Danach habe ich den Stick mit TINU erstellt. Auch damit habe ich kein Erfolg. Ich mache jetzt einen Stopp und versuche es morgen wieder.

Hier sind ein paar Bilder:

Mit TINU unter High Sierra:




Name	Änderungsdatum
EFI	Heute, 15:05
BOOT	Heute, 17:33
CLOVER	Heute, 17:33



Name	Änderungsdatum
macOS Catalina installieren.app	Heute, 13:57
README.txt	Heute, 17:56
TINU.app	05.12.2019, 17:31

Nach deiner Anleitung unter High Sierra und Mojave:




Name	Änderungsdatum
EFI	Heute, 15:05
BOOT	Heute, 17:44
CLOVER	Heute, 15:05



Name	Änderungsdatum
macOS Catalina installieren.app	Heute, 17:05

Bilder nach dem Boot:



Danach geht es nicht mehr weiter:

