

Clover Bootloader aktuelle und ältere Versionen

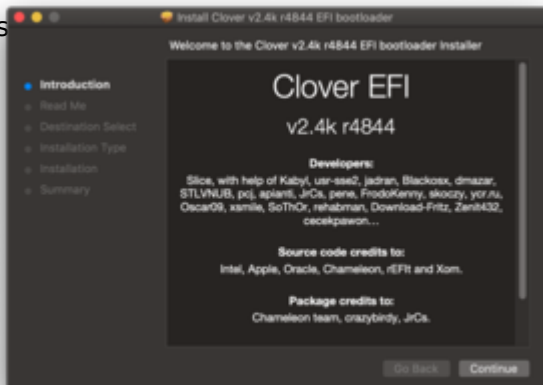
Beitrag von „al6042“ vom 10. Januar 2019, 08:29

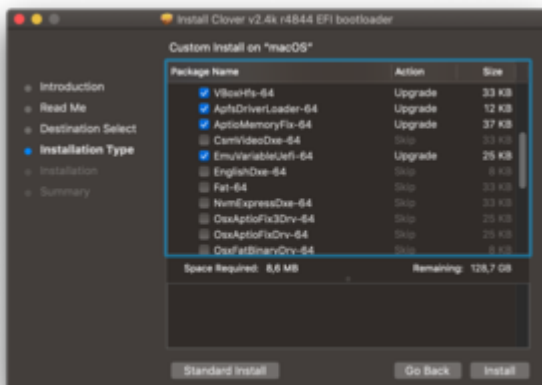
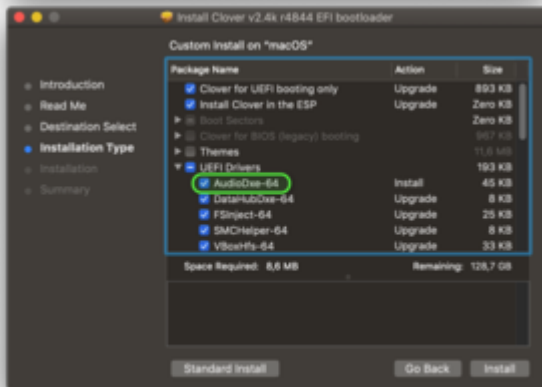
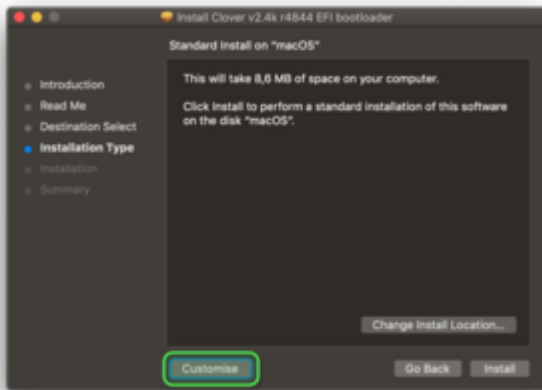
Und weiter gehts...

Anbei die Version 4844, in dem die vorher noch fehlenden Dateien nun auch integriert sind.



Das ist die angepassten/customized Installation:





Als Ergebnis liegen nun die Dateien AudioDxe-64.efi und BootChimeCfg.efi an den richtigen Stellen:

| | |
|-------------------------|-----------------------|
| ▼ drivers64UEFI | Today at 08:04 |
| ApfsDriverLoader-64.efi | Yesterday at 19:53 |
| AptioMemoryFix-64.efi | Yesterday at 19:53 |
| AudioDxe-64.efi | Yesterday at 19:53 |
| DataHubDxe-64.efi | Yesterday at 19:53 |
| EmuVariableUefi-64.efi | Yesterday at 19:53 |
| FSInject-64.efi | Yesterday at 19:53 |
| VBoxHfs-64.efi | Yesterday at 19:53 |
| VirtualSmc.efi | 21. Dec 2018 at 12:28 |

| | |
|------------------|-----------------------|
| ▼ tools | Today at 08:02 |
| bdmessg.efi | Yesterday at 19:59 |
| BootChimeCfg.efi | Yesterday at 19:59 |
| libaistat.dylib | 21. Dec 2018 at 12:28 |
| rtcread | 21. Dec 2018 at 12:28 |
| Shell32.efi | Yesterday at 19:59 |
| Shell64.efi | Yesterday at 19:59 |
| Shell64U.efi | Yesterday at 19:59 |
| smc | 21. Dec 2018 at 12:28 |
| smcread | 21. Dec 2018 at 12:28 |

Damit dabei was rauskommt, müsst ihr trotzdem noch eine Sound.wav-Datei in Eurem "Themes"-Ordner vorliegen haben.

Den Standard Apple-Chime-Sound findet Ihr in der Sound.zip.

Die Konfiguration in der EFI-Shell hat sich nicht verändert und kann nach vorherigem Beitrag eingerichtet werden.