

Erledigt

DRM iTunes mit High Sierra

Beitrag von „megabyte0469“ vom 22. Mai 2018, 17:16

[@al6042](#)

Danke nochmal für alles aber es scheint das sich der Rechner hier weigert. Ich komme nicht weiter.

Habe nun mit folgenden Einstellungen wenigstens die Abspielmöglichkeit von geladenen Videos (auch per Quicktime Player lassen sich die Film direkt aus dem Verzeichnis starten)
Komischerweise habe ich 4 Filme die nicht auf der Platte liegen. Diese gehen auch???

Hier ein Film der läuft aber nicht geladen ist. (Hintergrund zeigt das er nicht auf der Platte liegt.)



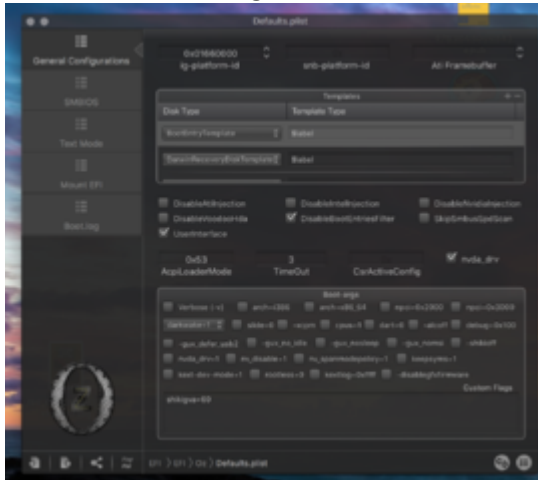
Filmfenster wird grau angezeigt da es ja nicht kopiert werden kann.

So verhalten sich 3 weitere Filme auch ein HD Film aktuellen Datum. Was hier der unterschied ist ?? Leider nicht bekannt.

Hat jemand den gleichen Effekt ??

Alle anderen Filme die nicht geladen sind starten im schwarzen Fenster.

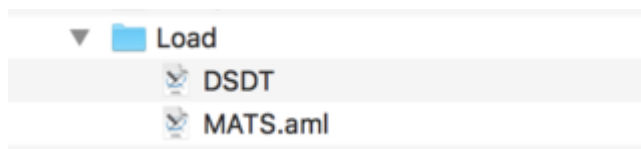
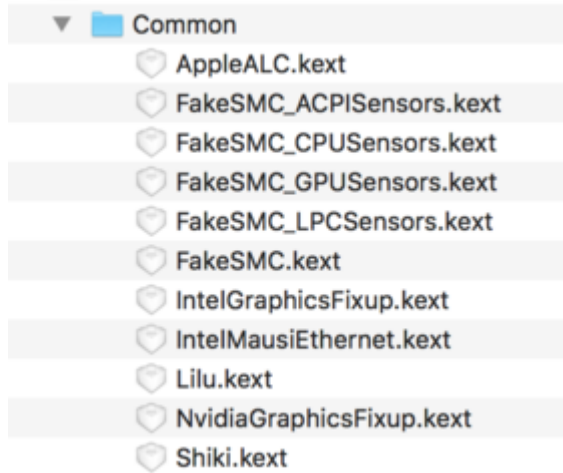
Hier die Einstellungen:



UPDATE 22.05. 21:05Uhr: Folgende Einstellungen ergeben das gleiche Ergebnis ?? Warum, keine Ahnung. Ich glaube langsam das dieser shikigva Treiber nicht sehr stabil funktioniert.



Und hier was im EFI Verzeichnis liegt.



Neuinstallation habe ich bereits durch und möchte ich ncith nochmal machen. Vielleicht liegt es auch wie bereits gesagt am Monitor. Aber wenn das so wäre sollte gar nichts gehen. Alles sehr komisch.

Wenn jemand noch einen anderen Weg kennt mit GTX1080 und HD4000 dann melden.