

Erledigt

GA-Z97X-UD5H-BK + i7-4790K kein Start mit AMD Grafikkarte

Beitrag von „crazycreator“ vom 5. Februar 2018, 19:11

[@al6042](#)

Das habe ich natürlich gleich mal probiert, aber keine Änderung.

[@kuckkuck](#) [@apfelfuzzi](#)

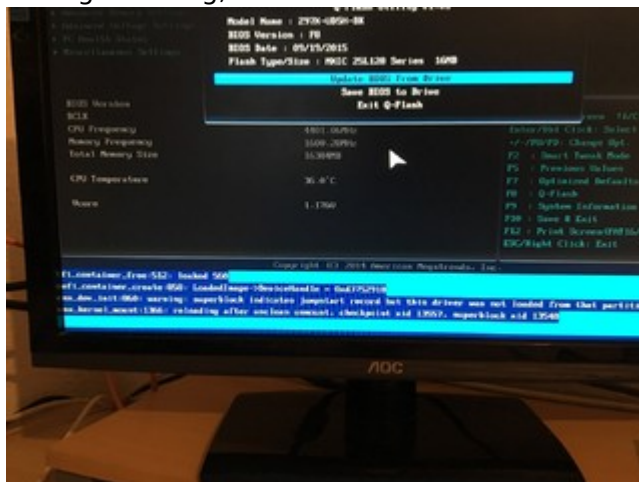
Das funktionierte bei mir auch nicht, also das ohne Ozmosis in das BIOS zu kommen.

Habe jetzt wie schon angekündigt, das Original BIOS vom Backup kopiert und eingespielt.

Alles wieder schick ... Ich komme ins BIOS, kann booten und die HD5770 macht ein Bild 😊

Also war wohl doch irgendwas in dem Ozmosis/BIOS verquer.

Denn diese Meldung hier ist ja wohl nicht als normal einzustufen und ist auch nicht die APFS Debug-Meldung, denke ich.



Naja, was auch immer es war. Jetzt läuft zumindest das BIOS normal, auch mit der Karte.

Gehen wir also zum nächsten Schritt 😊

Folgende Einstellungen im BIOS habe ich jetzt getätigt. Wenn hinter der aktuellen Einstellung ein Fragezeichen ist, dann bin ich persönlich mir nicht sicher ob das so richtig ist.

Extreme Memory Profile (X.M.P.) = Profile1

Execute Disable Bit = Enabled???

Intel Virtualisation Technology = Enabled???

Windows 8 Features = Windows WHQL kurz gewählt und dann folgendes eingestellt

CSM Support = Never

Secure Boot = Disabled

Windows 8 Features wieder auf = Other OS

Init Display Output = PCIe 1 (Das ist laut Manual der PCI Express x16 Slot)

XHCI Mode = Auto

Intel Processor Graphics = Enabled

Intel Processor Graphics Memory = 64 (Sollte ich das 96 einstellen?)

XHCI Hand Off = Enabled

EHCI Hand Off = Enabled

SATA Configuration

-> SATA Mode Selection = AHCI

-> SATA Express SRIS capabilities = Auto???

Marvell SATA Controller Configuration

-> GSATA Controller = AHCI Mode

Wake on LAN = Disabled

ErP = Disabled

RC6 (Render Standby) = Enabled???

Starten geht aktuell natürlich nur mit Clover.

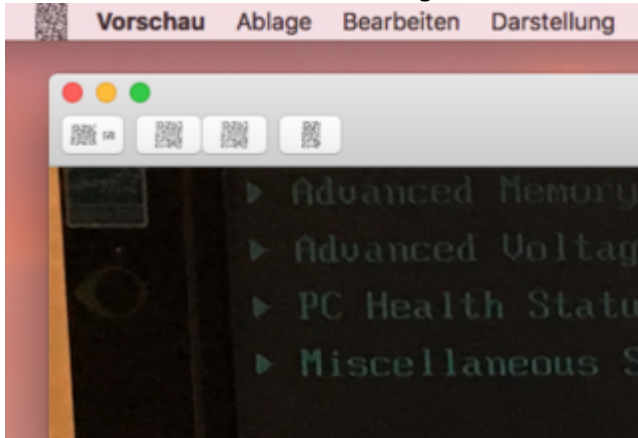
Ozmosis ist erstmal raus und müsste also mal neu erstellt werden. Aber erstmal soll/muss die Kiste vom Clover Stick ordentlich starten, dann geht es an eingemachte, respektive Ozmosis.

Mit dem Clover Stick kann ich nur Sierra 10.12.6. starten. Wenn ich versuche HighSierra zu starten lande ich in einem BlackScreen 😞 -v sieht total normal aus, aber wenn der Monitor dann auf den Desktop umspringen/umschalten will, wird das Bild schwarz und das wars. Monitor scheint aber an zu sein.


Wenn ich in Clover Inject ATI anhake geht nur noch der Monitor am DisplayPort, der am DVI bleibt dann aus.

Mit oder ohne Inject ATI habe ich aber komische Grafische "Erscheinungen"

Schaut euch mal das ApfelLogo und die Bedienelemente von der Vorschau an, in Safari werden auch keine Bookmarklcons dargestellt.



Videos in Safari sehen so aus:



Videos von der Platte lassen sich mit QuickTime aber vollkommen normal abspielen, nur die Playtasten etc. sehen auch so verpixelt aus.

P.S Aber es gibt auch noch was positives zu berichten 😊

