

Erledigt Sierra auf Lenovo T430

Beitrag von „Benninger“ vom 29. August 2017, 14:39

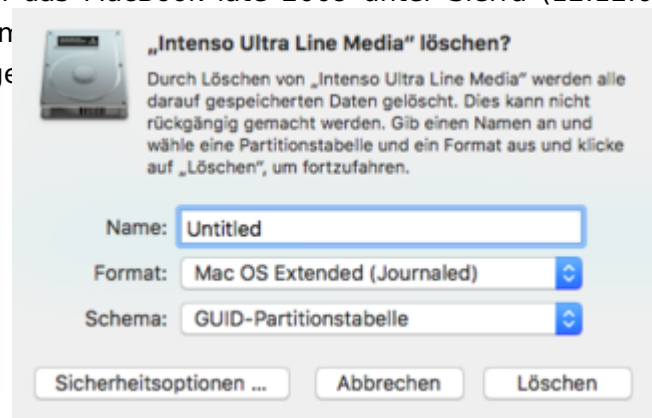
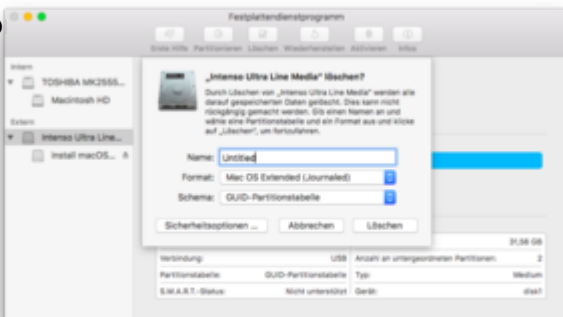
Danke für die Ermutigung - aber beim Thema Hackintosh bin ich eh nicht von setup.exe starten ausgegangen 😊

Ich poste jetzt einzelne Themenblöcke und editiere diesen Post für jeden weiteren Themenblock. Vielleicht unterbrecht Ihr mich ja schon vorher 😊

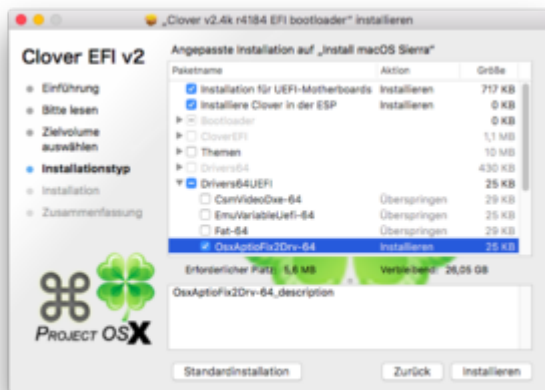
Und jetzt geht es los (Stellen, an denen ich mir nicht sicher bin, ob ich es richtig verstanden habe sind rot markiert) 😞

1. Vorbereitung des Sticks (evtl. unnötig durch Schritt 2 - aber kann m.E. auch nicht schaden)

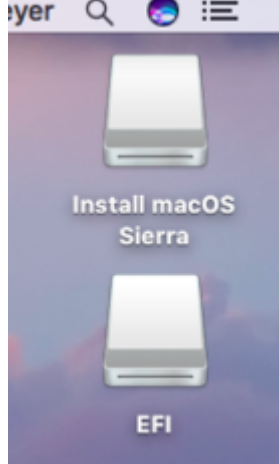
Stick (Intenso Ultra Line - glaube USB 3.0) in das MacBook late 2009 unter Sierra (12.12.6) eingesteckt und das Festplattendienstprogramm geöffnet



- Drivers64UEFI -> OsxAptioFix2Drv-64



Linken Daumen drücken, rechten Daumen drücken, "Installieren" mit der Nase drücken.

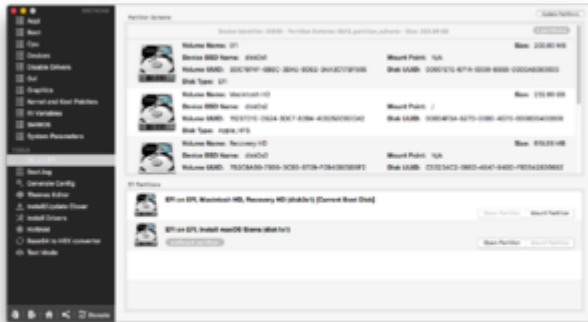


während dessen wird eine EFI-

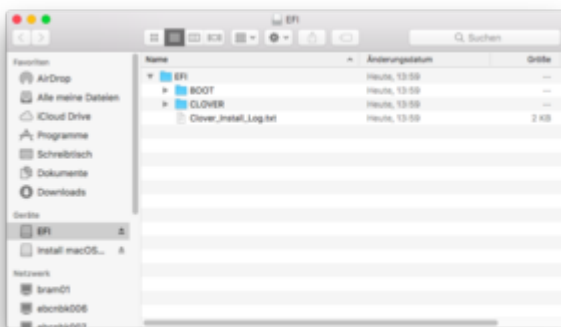
4. Ausführen von Clover Configurator zum Mounten der EFI-Partition und austausch des CLOVER-Ordners:

Zuerst das letzte vom netten User ThinkPad bereitgestellte zip-Paket heruntergeladen und irgendwo entpackt -> es entsteht ein CLOVER-Ordner

Laut Clover Configurator war die EFI-Partition schon gemounted (ansonsten hätte ich auf "Update Partition" geklickt und danach bei disk1s2 auf "Mount Partition" geklickt.



Nach einem Klick auf "Open Partition" öffnet sich diese auch:



Erste Frage:

Soll ich nun

- den Ordner CLOVER löschen und danach den bereitgestellten CLOVER-Ordner aus dem ZIP in den EFI-Ordner kopieren?
- Den CLOVER-Ordner aus dem ZIP drüber kopieren und überschreiben?
- Den CLOVER-Ordner aus dem ZIP drüber kopieren und integrieren?

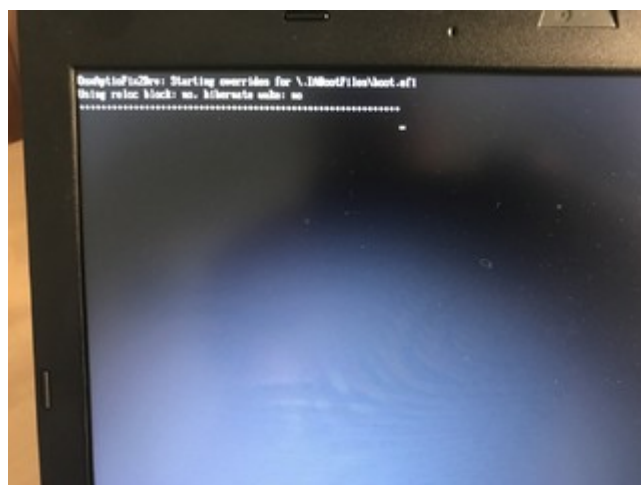
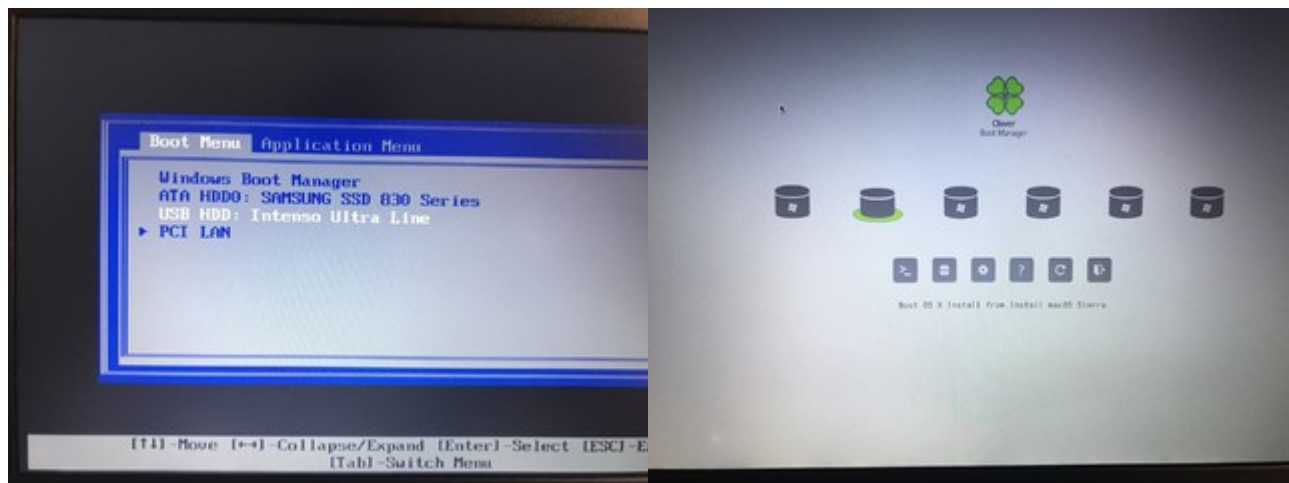
Ich habe mich für meine Fotostrecke für Punkt 1 entschieden.

Hier übrigens der Inhalt der Clover_Install_Log.txt (ist unten die Meldung mit "metal" und "embedded" nur eine Info, wie ich es verstehe oder ein Fehler?)

```
Clover EFI Installer log - Tue Aug 29 13:59:26 CEST 2017
Installer version: v2.4k r4384 EFI bootloader
=====
/dev/disk0 (internal, physical):
#|          TYPE NAME          |  SIZE  | IDENTIFIER |
0| GUID_partition_scheme      | 4250.1 GB | disk0     |
1| EFI EFI                    | 289.7 MB | disk0s1   |
2| Apple_HFS Macintosh HD      | 249.2 GB | disk0s2   |
3| Apple_Boot Recovery HD      | 650.0 MB | disk0s3   |

/dev/disk1 (external, physical):
#|          TYPE NAME          |  SIZE  | IDENTIFIER |
0| GUID_partition_scheme      | 431.6 GB | disk1     |
1| EFI EFI                    | 289.7 MB | disk1s1   |
2| Apple_HFS Install macOS Sierra | 31.2 GB | disk1s2   |

=====
Backing up EFI files
=====
Installing BootSectors/BootLoader
Stage 0 - Don't write any of boot0efi, boot0img, boot0iso to /Volumes/Install macOS Sierra
Stage 1 - Don't write any of boot1efi, boot1img, boot1iso to /Volumes/Install macOS Sierra
Theme 'metal' (defined in config.plist) not found !
Using default theme 'embedded'
=====
Clover EFI Installation Finish
=====
```



Leider bleibt das Laptop nach wie vor hier hängen 😞

