

Erledigt

Sierra Installation auf GA-X79S-UP5-Wifi mit i7-3930K

Beitrag von „centris“ vom 16. Juli 2017, 18:44

Edit:

[@Nio82](#) oder Andere die eine Idee zu meinem Bootproblem haben...

Wenn Du wieder online bist und Zeit hast, magst Du mal auf meine Fehlermeldung schauen die ich hier gepostet habe?

Ich habe mit den Einstellungen der Config.Plist herumgespielt. aber es bessert sich nicht.

Muss ich evtl am Bios was anders einstellen? Das habe ich bisher unangetastet gelassen. Unter Yosi funktioniert ja alles...

Vielen Dank!

Mein erster Stick heute Nacht hatte keine EFI Partition.

Beim zweiten Versuch hatte ich erst Clover auf einem GUID partitionierten Stick installiert.

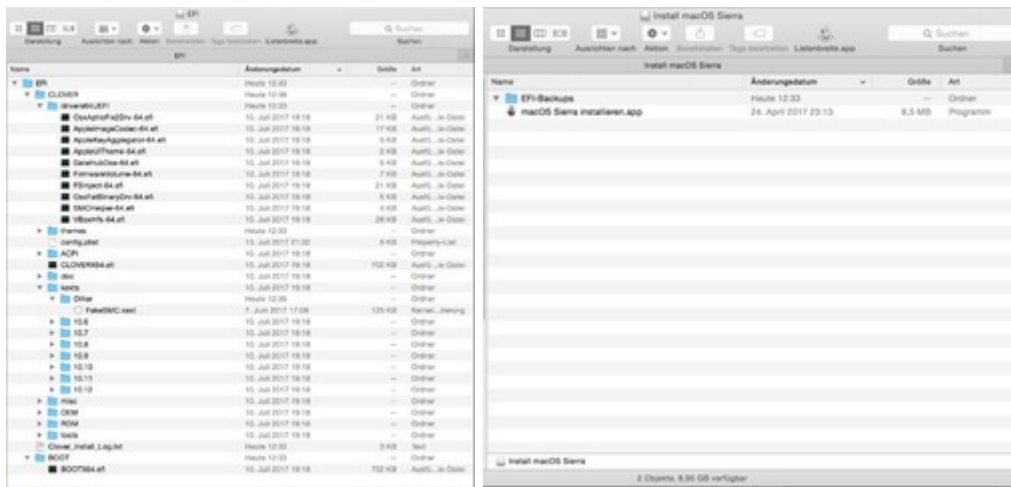
Dann war eine zusätzliche Efi Partition Vorhanden.

Danach hatte ich OSX Sierra mittels "macOS Install Drive Maker v1.1 DE.tool" auf dem Stick installiert.

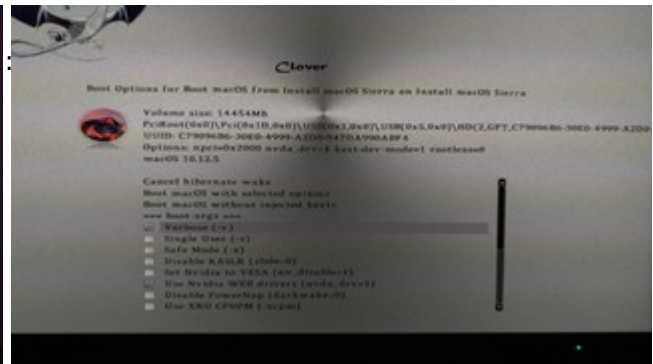

Dabei wurde der Stick neu formatiert und Clover überschrieben. Aber die EFI Partition anscheinend nicht gelöscht.

Danach habe ich Clover nochmals installiert und der Stick hat jetzt 2 Partitionen, die so aussehen:

Die neue ConfigPlist habe ich beiseite gepackt und durch meine alte vom Yosisystem ersetzt.



ich möchte nun versuchen den Rechner vom Stick zu booten.



Dann nach dem bestätigen von "Boot macOS from Install macOS Sierra" kam kurz der Startbalken aber danach ein "Verbotsschild"



Was tun? 😞