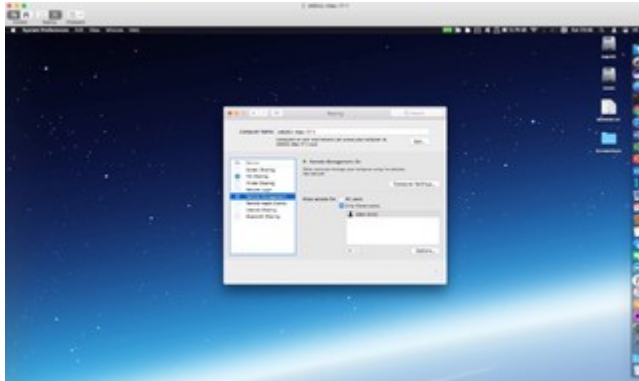


Erledigt

Hackintosh fährt manchmal nicht Hoch

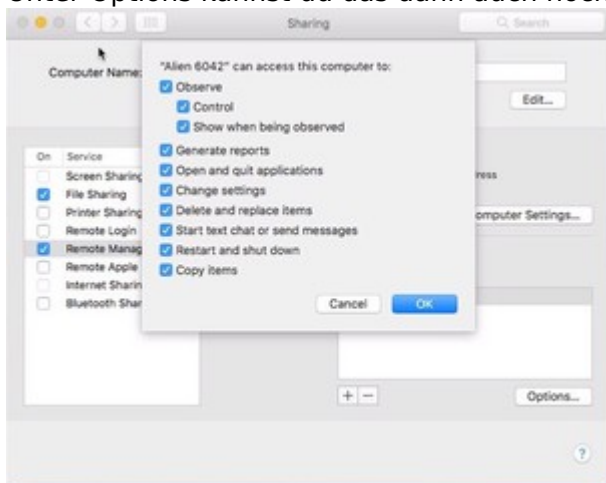
Beitrag von „al6042“ vom 29. April 2017, 23:47

Für den Remote Zugriff musst du in Systemeinstellungen > Sharing (Sorry, mein OSX läuft in Englisch) folgendes vorbereiten:

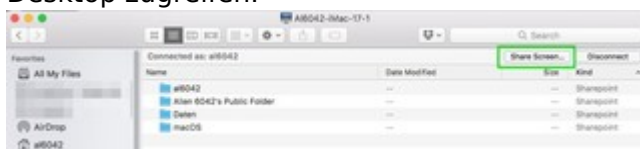


Wichtig: Nicht für "All Users"... Wäre eine Sicherheitslücke...

Unter Options kannst du das dann auch noch granular einstellen:



Wenn du dann einen anderen Mac oder Hack hast, kannst du per Finder auf den freigegebenen Desktop zugreifen.



Solltest du von einem Windows oder Linux-Rechner kommen, kannst du dafür eine der vielen VNC-Versionen nutzen... Verbindung über Ip-Adresse:Port (z.B. 192.168.0.50:5900)