

Erledigt

Beitrag von „RaZiiandStuff“ vom 5. April 2017, 14:35

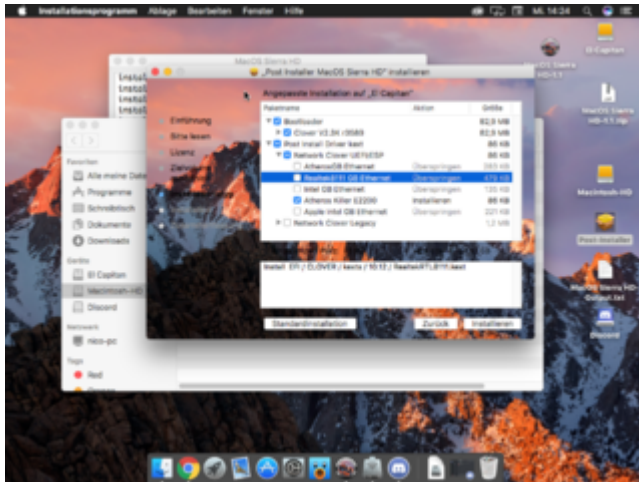
So,

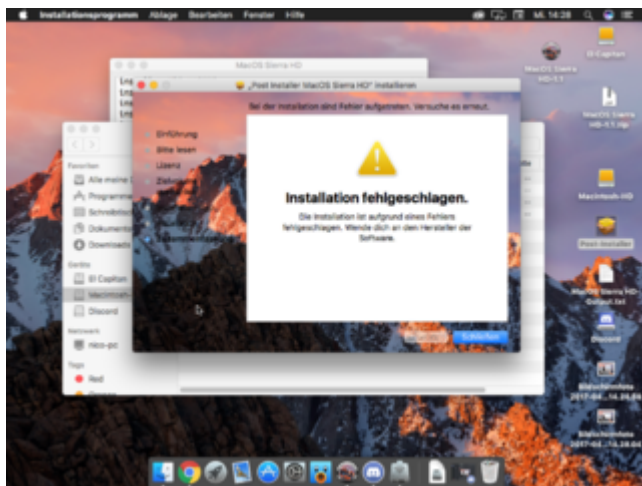
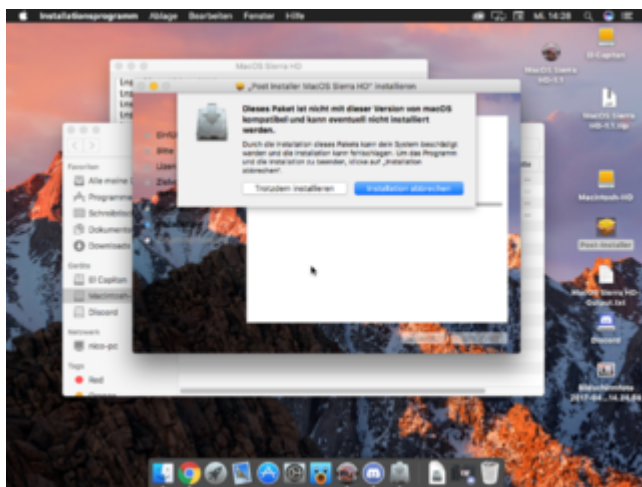
heute kam endlich die neue SSD an (250 GB Samsung EVO) und ich habe mich rangemacht, OSX zu installieren.

Bin wie bei den letzten Installationen gleich vorgegangen.

Benutzt habe ich dieses Tool: [Anleitung:macOS Sierra im laufendem System auf eine HDD/SSD installieren ohne Reboot.](#)

Ich hab es im Windows, in der VM Ware gemacht, hat die letzten Male ja auch funktioniert. Dieses mal aber nicht. Ich kann OS X auf der SSD installieren, alles kein Thema, aber sobald ich zum Post-Installer komme, geht es nicht weiter. Ich wähle aus, was ich brauche und klicke auf weiter.





Ich fürchte also, ich muss die Kexte manuell ins System stecken. Da hört es bei mir aber auf. Bisher hab ich das noch nicht richtig gemacht. Da bräuchte ich einmal Hilfe.

Audio: ALC1150

Internet: Atheros Killer E2200

GPU: - Vorerst die HD 4600 -

Danke und Lg